

求職者マイページ

利用者マニュアル

- オンライン登録者 -



第 1.3 版
2021 年 9 月

目次

本書の見方

vi

1. 求職者マイページとは	1-1
1.1. 求職者マイページでできること	1-1
1.2. マイページ開設の流れ	1-4
1.3. 動作環境	1-5
1.4. 利用可能時間	1-7
2. 求職者マイページを開設する	2-1
2.1. アカウントを登録する	2-1
2.2. 求職情報を登録する	2-8
2.2.1. 基本情報を登録する	2-11
2.2.2. 求職情報提供等を登録する	2-15
2.2.3. 希望職種・時間等を登録する	2-17
2.2.4. 希望勤務地・賃金を登録する	2-18
2.2.5. 学歴／資格等を登録する	2-19
2.2.6. 経歴を登録する	2-20
2.2.7. 障害情報を登録する	2-21
2.2.8. 自己 PR を登録する	2-22
3. 求職者マイページにログインする	3-1
3.1. ログインする	3-1
3.2. ホーム画面の見方	3-6
3.2.1. 画面構成	3-6
3.2.2. 表示内容	3-8
3.3. 求職者マイページをログアウトする	3-11

4.	仕事を探す	4-1
4.1.	求人の探し方と流れ	4-1
4.2.	求人情報を検索する	4-2
4.2.1.	グローバルメニューから求人検索を行う	4-2
4.2.2.	求人検索条件を保存する	4-15
4.2.3.	保存した検索条件から求人検索を行う	4-22
4.3.	検索した求人情報の詳細を確認する	4-27
4.3.1.	求人票を表示する	4-30
4.3.2.	職場情報総合サイトを開く	4-32
4.3.3.	事業所画像情報を確認する	4-33
4.3.4.	お気に入りに保存する	4-34
4.3.5.	今見ている求人と同じ事業所の求人を検索する	4-38
4.4.	求人に応募する	4-40
4.4.1.	求人に自主応募する	4-40
4.4.2.	応募を取り消す	4-46
5.	求職活動状況を確認する	5-1
5.1.	求職活動状況を確認する	5-1
5.2.	お気に入りの求人を確認する	5-3
5.2.1.	お気に入り求人一覧を確認する	5-3
5.3.	応募中求人を確認する	5-6
5.3.1.	応募中求人一覧を確認する	5-6
5.3.2.	応募内容を確認する	5-9
5.4.	選考が終わった求人を確認する	5-11
5.4.1.	選考が終わった求人一覧を確認する	5-11
6.	メッセージ機能を使用する	6-1
6.1.	メッセージとは	6-1
6.2.	メッセージを確認する	6-2
6.3.	メッセージを送る	6-6
6.3.1.	求人事業所に新規メッセージを送る	6-6
6.3.2.	メッセージに返信する	6-10
6.3.3.	送信したメッセージを確認する	6-13







6.4.	メッセージを削除する	6-16
6.5.	メッセージをブロックする	6-25
6.5.1.	ブロックを解除する（メッセージから）	6-28
6.5.2.	ブロックを解除する（ブロッカー一覧から）	6-30
7.	登録した求職者情報を確認する	7-1
7.1.	登録した求職者情報を確認する	7-1
7.1.1.	求職者情報・設定を表示する	7-1
7.1.2.	基本情報を確認する	7-3
7.1.3.	求職情報提供等を確認する	7-4
7.1.4.	希望職種・時間等を確認する	7-6
7.1.5.	希望勤務地・賃金を確認する	7-7
7.1.6.	学歴／資格等を確認する	7-8
7.1.7.	経歴を確認する	7-9
7.1.8.	障害情報を確認する	7-10
7.1.9.	自己 PR を確認する	7-11
7.1.10.	求職情報を変更する	7-12
7.1.11.	求職状態と有効期間を変更する	7-17
7.1.12.	ジョブ・カードをエクスポートする	7-24
8.	アカウント情報を修正する	8-1
8.1.	アカウント情報を設定する	8-1
8.1.1.	アカウント情報を編集する	8-3
9.	ご利用にあたっての留意事項	9-1
9.1.	マイページについてのお知らせ	9-1
9.2.	マイページを退会する場合	9-2
9.3.	利用不可となる場合など	9-6
10.	困ったときは…	10-1
10.1.	FAQ	10-1
10.2.	問い合わせ先	10-2

本書及びハローワークインターネットサービス上に「来所登録者」との記載がございますが、来所せずともハローワークのサービスを受けていただくことは可能です。サービスをご希望の方は最寄りのハローワークへ電話等でご相談ください。

本書の見方

■本書の表記

本書では、以下の表記を使用しています。

記号・マーク	意味
「 」	メニュー名、項目名、画面名、タブ名を記載しています。 例：「求人検索」、「求人区分」、「基本情報登録」画面、「設定」タブ
	ボタン名を記載しています。 例：  ボタン
 参照先 『 』	参照先のマニュアル名や見出しなどを記載しています。 例：  参照先 『1.1 求職者マイページでできること』を参照
	必ず読んでほしい情報や注意事項を記載しています。
	知っておくと便利なポイントや補足事項を記載しています。

■本書記載の商標

本書に記載されている以下の会社名、製品名は、各社の登録商標、または商標です。

なお、本文、および図表中では、「™」、「®」は省略しています。

- Internet Explorer、Microsoft Edge は、Microsoft Corp.の商標または登録商標です。
- Google Chrome は、Google LLC の商標または登録商標です。
- Safari は、Apple Inc.の商標または登録商標です。
- Adobe Reader は、Adobe Systems Inc.の商標または登録商標です。

1 章 求職者マイページとは

1.1

求職者マイページでできること

求職者マイページは、ハローワーク又はハローワークインターネットサービスを利用して求職活動を行うことを希望する方を対象に、仕事探しに必要なサービスを提供するものです。

「求職者」とは、ハローワークに来所し求職申込みを行った者（来所登録者）、又はハローワークインターネットサービスを介して求職申込みを行った者（オンライン登録者）をいいます。

「来所登録者」と「オンライン登録者」では、求職者マイページの利用できるサービスに違いがあります。本マニュアルでは「オンライン登録者」を対象に説明します。

「オンライン登録者」は、求職者マイページを開設すると、求人の検索条件や気になった求人を保存できるほか、求職者マイページから求人に直接応募（オンライン自主応募）したり、応募中の求人情報を確認したりすることができます。

求職者マイページを利用するアカウントと求職情報の登録手続きをすると、「求職者マイページ」を開設できます。



求職者マイページを利用するためには

求職者マイページを利用するには、アカウント登録用のメールアドレスが必要になります。



「来所登録者」と「オンライン登録者」では利用できるサービスに違いがあります

ハローワークを利用されている求職者（来所登録者）の方は、以下の機能も利用できます。

- ・ハローワークからお送りするおすすめ求人等の受信
- ・ハローワークからオンラインでご紹介する求人への応募（オンラインハローワーク紹介）

ハローワークをご利用いただくと「来所登録者」となり、求職者マイページの全ての機能が利用できます。

ハローワークでは、求人情報の提供や職業紹介だけでなく、応募書類の作成や面接のアドバイスなども行っていますので、ぜひハローワークをご利用ください。

また、障害のある方は、オンライン登録者の場合は障害情報を入力することができますが、来所登録者の場合は、さらにハローワークの障害者専門窓口をご利用いただけます。

専門的な知識をもつ職員・相談員が、個別にその方にあった求人の提出を事業主に依頼するなど、きめ細かい支援体制を整えています。

障害者手帳をお持ちでない方も利用できますので、ぜひご利用をご検討ください。

求職者マイページでは、次のことができます。

- (1) 仕事を探す（4 章）
- (2) 求職活動状況を確認する（5 章）
- (3) メッセージ機能を使用する（6 章）
- (4) 登録した求職者情報を確認する（7 章）

※求職が無効になると（有効期間の満了や就職が決まった場合など）、マイページの一部機能がご利用いただけなくなります。求職活動を継続する場合は、「求職者情報・設定」画面にて求職状態を無効から有効に切り替えることができます。詳細は『7.1.11. 求職状態と有効期間を変更する』を参照してください。

The screenshot shows the 'HelloWork Internet Service' user interface. At the top, there is a navigation bar with links: ホーム (Home), 求人検索 (Job Search), 求職活動状況 (Job Search Status), メッセージ (Message), and 求職者情報・設定 (Job Seeker Information & Settings). Red boxes with numbers (1) through (4) are placed above these links, with lines pointing to them. Below the navigation bar, the page title is '求職者マイページホーム' (Job Seeker My Page Home). The main content area is divided into two columns. The left column contains a section titled '保存した求人検索条件' (Saved Job Search Conditions) with a table listing three saved conditions, each with a '検索' (Search) button. The right column contains a sidebar with various sections: '明日 勇気様' (Tomorrow, Yūki), '利用安定所名: 飯田橋公共職業安定所' (Utilization Stabilization Office Name: Iidabashi Public Employment Security Office), '新着メッセージ: 2件' (New Messages: 2 items), '求職公開状況: 非公開' (Job Search Publication Status: Private), '応募中の求人' (Jobs Being Applied For), '介護福祉士' (Nursing Welfare Worker), '応募中の求人を 全て表示' (Display all jobs being applied for), 'ハローワークをご利用にあたってのご案内' (Guidance for using HelloWork), a QR code, '求職番号 70000-99999999', '求職者マイページ外へリンクします。' (Link to outside the job seeker my page.), '職業訓練検索' (Vocational Training Search), and 'イベント情報検索' (Event Information Search). At the bottom, there is a footer with links: リンク集 | サイトマップ | サイトポリシー | プライバシーポリシー | 利用規約 | よくあるご質問 | お問い合わせ先 | 所在地情報 | and the text 'All rights reserved, Copyright (C) Employment Security Bureau, Ministry of Health, Labour and Welfare'.

検索条件1	保存した条件名 希望する求人の条件1	検索
検索条件2	保存した条件名 希望する求人の条件2	検索
検索条件3	保存した条件名 希望する求人の条件3	検索

(1) 仕事を探す

就業場所や職種、雇用形態など任意の検索条件で求人情報を検索できます。

よく使う検索条件は 3 つまで保存でき、保存した検索条件から求人情報を検索することもできます。また、求職者マイページを通じて求人に直接応募すること（オンライン自主応募）ができます。詳細は、以下を参照してください。

参照先 『4 仕事を探す』

※ 保存した求人検索条件、お気に入り保存した求人、応募した求人、ブロッカー一覧については、ハローワーク窓口での職業相談時等に職員が確認できる仕様となっています。

(2) 求職活動状況を確認する

応募中の求人情報などを確認できます。詳細は、以下を参照してください。

参照先 『5 求職活動状況を確認する』

(3) メッセージ機能を使用する

メッセージ機能を使用して、求人者とメッセージのやりとりができます。詳細は、以下を参照してください。

参照先 『6 メッセージ機能を使用する』

(4) 登録した求職者情報を確認する

ハローワークに登録した求職情報を確認・変更できます。また、求職活動の状態（有効・無効）を切り替えることもできます。

その他にも、登録した求職情報をもとにジョブ・カードをエクスポートしたりできます。詳細は、以下を参照してください。

参照先 『7 登録した求職者情報を確認する』



注意 求職者マイページを開設できない方について

以下のいずれかに該当する場合、求職者マイページの開設はできません。

- 15 歳以下の方
- 中学・高校在学中（夜間・定時制の生徒を除く）の方



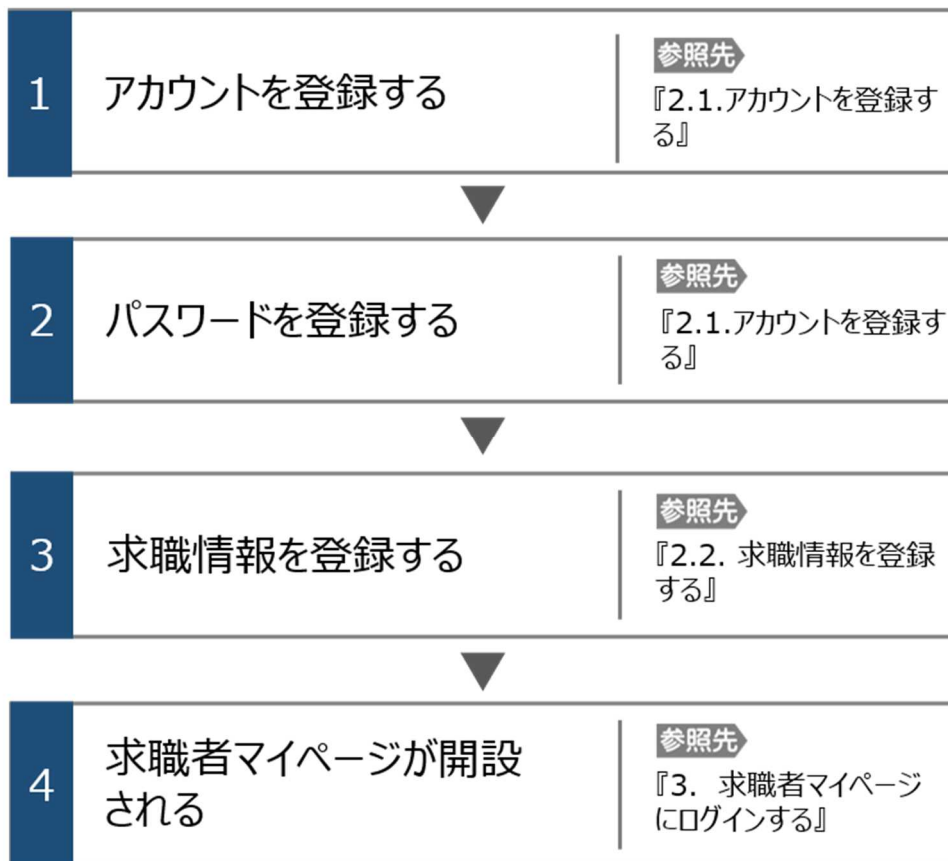
注意 ジョブ・カードのエクスポートについて

ジョブ・カードのエクスポート機能は現在改修中のため、一時的にご利用いただけません。利用再開の際にはお知らせいたします。

1.2

マイページ開設の流れ

求職者マイページを開設する流れは、次のとおりです。



ハローワークに求職登録をしたことがある求職者の方

過去（おおむね 5 年以内）にハローワークを利用したことがある場合は、ハローワークインターネットサービスから求職者マイページを開設することはできません。

求職者マイページの開設をご希望の方は、ハローワークの相談窓口において、マイページの開設を希望する旨をお申し出いただき、メールアドレスを登録することで、求職者マイページの開設ができます。

詳細は、『求職者マイページ利用者マニュアル（来所登録者）』を参照してください。

1.3

動作環境

求職者マイページを利用するために必要なご利用環境は、次のとおりです。

- 動作確認済みブラウザ

	ブラウザ
パソコン	Internet Explorer 11、Google Chrome 65、Microsoft Edge 16
スマートデバイス	Safari11、Google Chrome 65



ご利用環境について

上記の環境での動作を基本的に確認していますが、お使いの環境によっては一部表示上の不具合が発生する場合があります。



PDF の表示について

求人票は PDF にて表示されます。
PDF ファイルを閲覧するには、Adobe Reader が必要です。



パソコン使用時の複数項目の選択について

パソコン使用時に就業場所選択等に使用する入力支援画面（住所選択画面等）にて複数の項目（地域等）を一括して選択する場合、以下の操作による複数項目の選択が可能です。

・Ctrl + クリックの場合

住所 選択画面

希望する市区町村を選択してください。(5つまで選択できます)。
※パソコンの場合、Ctrlキーを押しながらクリックすることで5つまで選択することができます。

都道府県: 東京都

市区町村名: 千代田区, 中央区, 港区, 新宿区, 文京区, 台東区, 豊田区, 江東区, 品川区, 目黒区, 大田区, 世田谷区

閉じる 決定

・Shift + クリックの場合

住所 選択画面

希望する市区町村を選択してください。(5つまで選択できます)。
※パソコンの場合、Ctrlキーを押しながらクリックすることで5つまで選択することができます。

都道府県: 東京都

市区町村名: 千代田区, 中央区, 港区, 新宿区, 文京区, 台東区, 豊田区, 江東区, 品川区, 目黒区, 大田区, 世田谷区

閉じる 決定

1.4

利用可能時間

求職者マイページの利用可能時間は、次のとおりです。

ご利用可能時間
24 時間（メンテナンス時間を除く）



サービス停止について

メンテナンスのため以下の時間はサービスが停止されます。

- ・毎週土曜 24:00～日曜 6:00
- ・毎月月末の日 21:30～翌日 6:00

※最新の情報は、ハローワークインターネットサービスのトップページ「サイト運営者からのお知らせ」を参照ください。

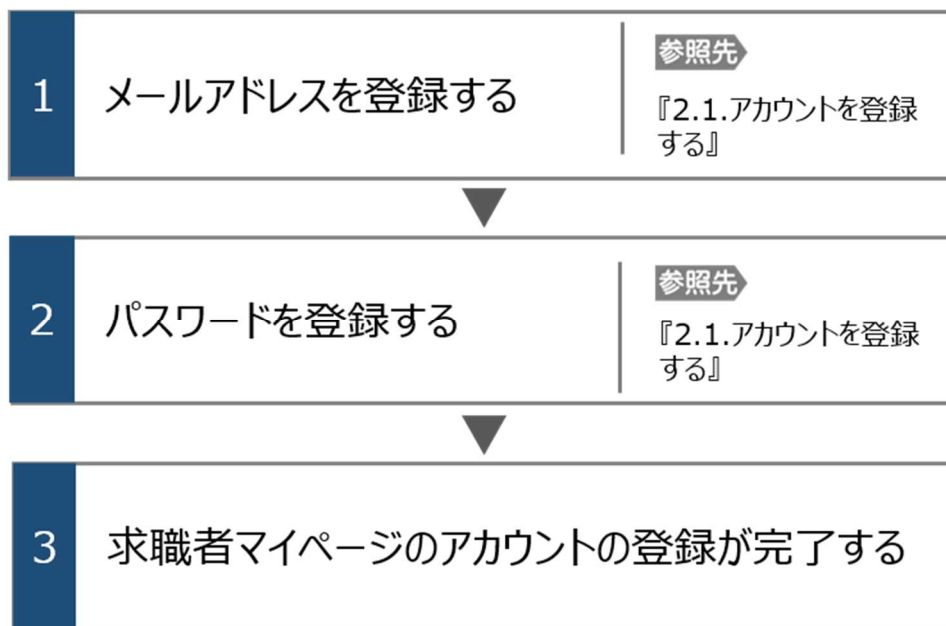


マイページからの申込内容の更新について

マイページから申し込んだ情報は、システムの処理上、手続きが完了するまで一定の時間がかかる場合があります。

2.1 アカウントを登録する

求職者マイページのアカウント登録手順は以下のとおりです。



注意 ハローワークに求職登録をしたことがある求職者の方

過去（おおむね 5 年以内）にハローワークを利用したことがある場合は、ハローワークインターネットサービスから求職者マイページを開設することはできません。

求職者マイページの開設をご希望の方は、ハローワークの相談窓口において、マイページの開設を希望する旨をお申し出いただき、メールアドレスを登録することで、求職者マイページの開設ができます。

詳細は、『求職者マイページ利用者マニュアル（来所登録者）』を参照してください。

■ 操作手順

- ① ハローワークインターネットサービスにアクセスします。**求職申込み**ボタンをクリックします。
- ② 「求職者マイページアカウント登録」画面が表示されます。
メールアドレスを入力します。
- ③ 「プライバシーポリシー」および「利用規約」を確認し、「「プライバシーポリシー」「利用規約」に同意します」にチェックを付けます。（それぞれ最後までご覧いただくとチェックが付けられます）。
- ④ 「中学在学中・高校在学中（夜間・定時制の生徒を除く）ではありません」にチェックを付けます。
- ⑤ 入力内容を確認し、**次へ進む**ボタンをクリックします。
- ⑥ 「パスワード登録」画面が表示されます。
前の画面で入力したメールアドレス宛てにハローワークインターネットサービスから「アカウント仮登録完了通知」メールが送信されますので、メールに記載された「認証キー」を確認のうえ、「新規のパスワード」「新規のパスワード（確認用）」「認証キー」を入力します。
- ⑦ 入力内容を確認し、**完了**ボタンをクリックします。
- ⑧ 「求職者マイページアカウント登録完了」画面が表示されます。
引き続き、**求職情報を登録**ボタンをクリックし、求職情報を登録してください。
以降の操作手順は、以下を参照してください。

参照先 『2.2.求職情報を登録する』

2. 求職者マイページを開設する 2.1 アカウントを登録する

■操作手順(詳細)

- ① ハローワークインターネットサービスにアクセスします。**求職申込み**ボタンをクリックします。

HelloWork Internet Service
ハローワーク インターネットサービス

求人者マイページ
事業主の方
ハローワーク求人・求職情報提供サービス

仕事をお探しの方

仕事をお探しの方へのサービスのご案内

ログイン (求職者マイページ)

求職者マイページをお持ちの方は、ログインして求人情報検索などのメニューをご利用ください。

求人情報検索

<マイページをお持ちでない方>
全国のハローワークで受け付けた求人を検索できます。

就職氷河期世代向け支援メニュー

雇用環境が厳しい時代に就職活動を行い、今も不安定な仕事に就いている概ね35歳～54歳の方向けのメニューです。

正社員就職に必要な知識や能力を身に付ける研修
短期間で資格を習得できる訓練コース
ハローワークの専門相談窓口
その他の支援メニュー

ハローワークトレーニングコース情報検索

ハローワークがあっせんする職業訓練(ハローワークトレーニング)の検索ができます。

求職申込み

インターネット上で求職申込みの登録ができます。

求職者マイページ開設 (パスワード登録)

ハローワークで「求職者マイページ」開設のためのアカウントを登録した方は、こちらからパスワードを登録してください。

事業主の方へのサービスのご案内

ログイン (求人者マイページ)

求人者マイページをお持ちの方は、ログインして求人申込みなどのメニューをご利用ください。

事業所登録・求人申込み (仮登録)

<マイページをお持ちでない方>
こちらから求人者マイページを開設し(アカウント等を登録)、事業所登録・求人申込み(仮登録)を行ってください。(仮登録後、ハローワークにお越しください。)

求人者マイページ開設 (パスワード登録)

ハローワークで「求人者マイページ」開設のためのアカウントを登録した方は、こちらからパスワードを登録してください。

ハローワーク求人・求職情報提供サービスのご案内

こちらは職業紹介事業等を行う事業所・自治体等が利用できるサービスです。

ハローワークなどの所在地情報

求職者マイページ利用者マニュアル (オンライン登録者用) [PDF:99999KB]
求職者マイページ利用者マニュアル (来所登録者用) [PDF:99999KB]
求人者マイページ利用者マニュアル [PDF:99999KB]

※求人情報の検索方法、マイページの操作方法に関するお問い合わせ先は、こちらをご覧ください。

再就職や転職を目指す方へ
月10万円の給付金+無料の職業訓練
ハローワーク 求職者支援制度

マザーズハローワーク
マザーズコーナー

就職氷河期世代
支援メニュー
求職者マイページ
求職申込み
求職者マイページ開設
求職者マイページ開設 (パスワード登録)

注意

中学在学中・高校在学中の方

中学在学中・高校在学中（夜間・定時制の生徒を除く）の方は、求職者マイページをご利用できません。

2. 求職者マイページを開設する 2.1 アカウントを登録する

- ② 「求職者マイページアカウント登録」画面が表示されます。
メールアドレスを入力します。
- ③ 「プライバシーポリシー」および「利用規約」を確認し、「「プライバシーポリシー」「利用規約」に同意します」にチェックを付けます。（それぞれ最後までご覧いただくとチェックが付けられます）。
- ④ 「中学在学中・高校在学中（夜間・定時制の生徒を除く）ではありません」にチェックを付けます。
- ⑤ 入力内容を確認し、**次へ進む**ボタンをクリックします。

HelloWork Internet Service
ハローワーク インターネットサービス

[トップ](#) > 求職者マイページアカウント登録

求職者マイページアカウント登録

ページ
最下部へ

ハローワークインターネットサービスから求職申込みの手続きを行う場合には、求職者マイページの開設が必要です。
求職者マイページを開設するためには、アカウント登録を行う必要があります。

ハローワークに求職登録をしたことがある方（※）で、求職者マイページの開設を希望する方は、このページからは登録ができませんので、最寄りのハローワークへお越しください。
（※）おおむね過去5年以内（ただし、直近のハローワークの利用が平成28年度以前の場合を除く）。ご不明な場合は、ハローワークにお問い合わせください。
雇用保険の受給手続きを行うためには、ハローワークへお越し頂く必要があります。

ご入力いただいたメールアドレス宛に「アカウント仮登録完了通知」メールをお送りします。
メール受信制限をされている方は、system@mail.hellowork.mhlw.go.jpからのメール受信を許可してください。

<中学在学中・高校在学中の方>
中学在学中・高校在学中（夜間・定時制生徒を除く）の方は、求職者マイページをご利用いただけません。

■求職者マイページ開設手順

ステップ1

メールアドレスの登録

メールアドレスを入力すると、入力したメールアドレス宛にハローワークインターネットサービスから「アカウント仮登録完了通知」メールが届きます。

ステップ2

パスワードの登録

パスワードおよびアカウント仮登録完了通知メール記載の「認証キー」を入力します。（メール配信から50分以内）

ステップ3

求職者マイページアカウント登録完了

ステップ4

求職情報の登録

続けて求職情報を登録します。（アカウント登録完了後14日以内）

ステップ5

求職者マイページの開設

求職情報の登録が完了すると、求職者マイページが開設され、求職者マイページの各種メニューをご利用いただけるようになります。

メールアドレスをアカウントとして登録

登録フォームにメールアドレスを入力し、プライバシーポリシーと利用規約をご確認のうえ、「次へ進む」ボタンをクリックしてください。

メールアドレス 半角英数字記号100文字以内

メールアドレス（確認用）

プライバシーポリシー

基本的な考え方

ハローワークインターネットサービス（以下「当ホームページ」）では、当ホームページにおいて提供するサービスの円滑な運営及び厚生労働省職業安定所（以下「職業安定所」）の所掌する業務の遂行に必要な範囲で当ホームページを利用される皆様の情報を収集しております。

プライバシーポリシーは、当ホームページにおいて提供する求人者マイページ、求職者マイページ及び求人・求職情報提供サービスを利用する場合にも適用されます。求人者マイページ、求職者マイページ及び求人・求職情報提供サービスを利用する場合には、それぞれが適用される利用規約及びプライバシーポリシーに同意の上、ご利用ください。

利用規約については、必要最小限にとどめるとともに、利用者個人に関する情報の送受

利用規約

第1条（目的）

求人者マイページは、公共職業安定所（以下「ハローワーク」という。）及びハローワークインターネットサービスを利用して、求職者の募集・採用選考活動を行うことを希望する求人者を対象に、ハローワークへの事業所登録、求人申込み手続き、求人・応募者の管理等に利用することにより、求人者へのサービスを向上させることを目的とします。

求職者マイページは、ハローワーク及びハローワークインターネットサービスを利用して求職活動を行うことを希望する方を対象に、仕事探しに必要なサービスとして、求人情報の検索、求人への応募、ハローワークで提供する各種サービスのご案内（担当者との個別支援、応募書類作成の助言、連立診断の実施等）等を行うことにより、求職者へのサービスを向上させることを目的とします。

☐ プライバシーポリシー「利用規約」に同意します。

「プライバシーポリシー」と「利用規約」を最後までご覧いただいたと、「同意します」へのチェックが可能です。

☐ 学在学中・高校在学中（夜間・定時制の生徒を除く）ではありません。

キャンセル

次へ進む

[リンク集](#) | [サイトマップ](#) | [サイトポリシー](#) | [プライバシーポリシー](#) | [利用規約](#) | [よくあるご質問](#) | [お問い合わせ先](#) | [所在地情報](#)

All rights reserved, Copyright (C) Employment Security Bureau, Ministry of Health, Labour and Welfare

ページ
最上部へ

2. 求職者マイページを開設する 2.1 アカウントを登録する

⑥ 「パスワード登録」画面が表示されます。

前の画面で入力したメールアドレス宛てにハローワークインターネットサービスから「アカウント仮登録完了通知」メールが送信されますので、メールに記載された「認証キー」を確認のうえ、「新規のパスワード」「新規のパスワード（確認用）」「認証キー」を入力します。

⑦ 入力内容を確認し、完了ボタンをクリックします。

HelloWork Internet Service
ハローワーク インターネットサービス

[トップ](#) > 求職者マイページアカウント登録

パスワード登録

マイページにログインする際に必要なパスワードを設定します。

パスワードと「認証キー」(ハローワークインターネットサービスからの「アカウント仮登録完了通知」メールに記載された「認証キー」)を入力し、「完了」ボタンをクリックしてください(メール配信から30分以内)。

しばらく経っても「アカウント仮登録完了通知」メールが届かない場合は、メール受信制限の設定内容をご登録いただいたメールアドレスが正しいかをご確認ください。
メール受信制限をされている方は、system@mail.hellowork.mhlw.go.jpからのメール受信を許可し、はじめからアカウント登録をやり直してください。

新規のパスワード (パスワードは半角数字、英字、記号のすべてを含む8桁以上32桁以内で入力してください。)

新規のパスワード(確認用)

認証キー

キャンセル

完了

[リンク集](#) | [サイトマップ](#) | [サイトポリシー](#) | [プライバシーポリシー](#) | [利用規約](#) | [よくあるご質問](#) | [お問い合わせ先](#) | [所在地情報](#) |

All rights reserved, Copyright (C) Employment Security Bureau, Ministry of Health, Labour and Welfare

2. 求職者マイページを開設する 2.1 アカウントを登録する

- ⑧ 「求職者マイページアカウント登録完了」画面が表示されます。
引き続き、**求職情報を登録**ボタンをクリックし、求職情報を登録してください。
以降の操作手順は、以下を参照してください。

参照先 『2.2. 求職情報を登録する』





メールアドレスについて

アカウントとして使用するメールアドレスは、国際的な規約に準拠した形式である必要があります。次のようなメールアドレスは登録できませんので、他のメールアドレスを登録してください。

- ① 先頭にピリオド (.) がある場合 (例: .abcd@example.co.jp)
- ② @の直前にピリオド (.) がある場合 (例: abcd. @example.co.jp)
- ③ ピリオド (.) が連続している場合 (例: ab..cd@example.co.jp)
- ④ 利用できない記号が含まれている場合 (例: ab[cd@example.co.jp)



認証キーについて

「求職者マイページアカウント登録」画面でメールアドレスを入力すると、入力したメールアドレスにハローワークインターネットサービスから「アカウント仮登録完了通知」メールが送信され、「認証キー」が通知されます。メールに記載されている「認証キー」を確認後、パスワード登録をしてください。



メールアドレスにメールが届かない場合

しばらく経ってもメールが届かない場合は、メール受信制限の設定内容と入力したメールアドレスが正しいかをご確認ください。メール受信制限をされている方は、system@mail.hellowork.mhlw.go.jp からのメール受信を許可し、はじめからアカウント登録をやり直してください。



パスワード登録について

「アカウント仮登録完了通知」メールが配信されてから、50 分以内に操作をしないと、認証キーが無効になります。認証キーが無効になった場合は、はじめからアカウント登録をやり直してください。



パスワードについて

パスワードは、半角数字、英字、記号を組み合わせ、8 桁以上 32 桁以内で設定してください。



「パスワード登録」画面を閉じないでください

登録を完了する前に「パスワード登録」画面を閉じないでください。閉じてしまった場合は、はじめからアカウント登録をやり直してください。

2.2

求職情報を登録する

求職者マイページを利用するためには、求職情報を登録する必要があります。
求職情報の登録を開始する方法は、次の 2 通りです。

- (1) アカウントを登録し、そのまま続けて求職登録を行う場合
- (2) アカウントを登録し、後日、マイページにログインして求職登録を行う場合

(1) アカウントを登録し、そのまま続けて求職登録を行う場合

『2.1.アカウントを登録する』の操作の最後で**求職情報を登録**ボタンをクリックすると、「基本情報登録」画面が表示されます。

(2) アカウントを登録し、後日、マイページにログインして求職登録を行う場合

アカウントを登録した際に上記 (1) のようにそのまま求職登録をしなかった場合、その後、改めて求職者マイページにログインすると、「基本情報登録」画面が表示されます。

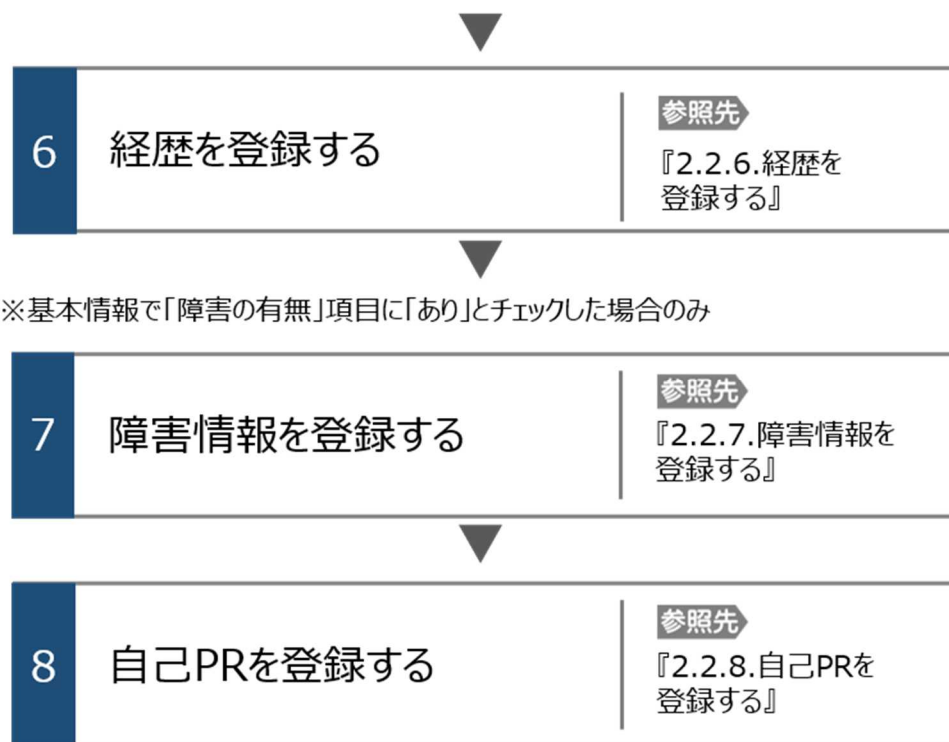


手続きの期限

アカウント登録完了日の翌日から 14 日以内に求職登録を行ってください。
手続きが完了しない場合は、登録したアカウント（メールアドレスとパスワード）は無効になり、ログインできなくなります。

求職登録は、以下の流れで各情報を入力します。





注意

セッションタイムアウトについて

ハローワークインターネットサービスでは約 50 分間別の画面への移動が無い場合は、セキュリティのため接続が自動的に切断され、「ログイン情報が失われたか、ログインされていません。」と表示されます。それまでに入力された情報が失われますので、入力に時間がかかる場合など、50 分以上同じ画面にとどまる可能性がある場合は、50 分経過する前に「前へ戻る」ボタンなどで一度別の画面に移動し、再度元の画面に戻ったうえで、入力を続行していただくようお願いします。

2.2.1. 基本情報を登録する

基本情報の登録方法を説明します。

■操作手順

- ① 「求職者マイページアカウント登録完了」画面で、**求職情報を登録**ボタンをクリックします。
- ② 「基本情報登録」画面が表示されます。
必要な情報を入力します。
- ③ 入力内容を確認し、**次へ進む**ボタンをクリックします。

■操作手順(詳細)

- ① 「求職者マイページアカウント登録完了」画面で、**求職情報を登録**ボタンをクリックします。



- ② 「基本情報登録」画面が表示されます。
必要な情報を入力します。

HelloWork Internet Service
ハローワーク インターネットサービス

ログアウト
厚生労働省

[トップ](#) > 求職登録

求職登録

1. 基本情報
2. 求職情報提供等
3. 希望職種・時間等
4. 希望勤務地・賃金
5. 学歴／資格
6. 経歴
7. 自己PR

ページ
最下部へ

基本情報登録

一時保存
ジョブ・カードをインポート
?

※「前へ戻る」や上部のナビゲーションバーで前面に戻り「一時保存」した場合、「一時保存」した画面までの情報が保存されます。情報を保存させたい画面まで進んでいただき「一時保存」してください。

※セキュリティのため、同じ画面で約50分経過すると入力情報が失われます。入力に時間がかかりそうな場合は、早めに「前へ戻る」ボタンなどで一度別の画面に移動し、再度元の画面に戻ってから操作を続けてください。

必須 と表示されている項目は、必ず入力してください。

任意 と表示されている項目は、可能な範囲で入力してください。

詳しい入力方法は「[求職情報の入力方法](#)」をご覧ください。

ジョブ・カードのインポート機能は求職者端末（所内端末）では利用できません。

氏名	<div> 氏名(漢字) 全角30文字以内 <input type="text"/> </div> <div> 氏名(カタカナ) 全角30文字以内 <input type="text"/> </div>
生年月日	<div> 半角数字 西暦で入力してください。 </div> <div> <input type="text"/> 年 <input type="text"/> 月 <input type="text"/> 日 - 年齢 </div>
性別	<input type="radio"/> 男性 <input type="radio"/> 女性 <input type="radio"/> 入力しない
障害の有無	<input type="checkbox"/> あり 障害があるかどうか不明な場合、 こちら をご覧ください
住所	<div> 郵便番号 半角数字 〒 <input type="text"/> - <input type="text"/> <input type="button" value="住所検索"/> </div> <div> 住所 <input type="text"/> </div>



ジョブ・カードをインポートする場合

ジョブ・カードを作成している場合、**ジョブ・カードをインポート** ボタンをクリックすると、各登録画面に以下の情報をインポートし、該当する登録画面での入力が省略できます。

該当する登録画面	インポートされる情報	様式
基本情報登録	氏名、生年月日、住所、電話番号	様式 1-1、様式 1-2、様式 2、様式 3-1、様式 3-2 ※氏名（漢字）はすべての様式に存在する項目のため、インポート時に複数の様式が指定された場合は、上記の優先順で氏名（漢字）を取り込みます。
学歴／資格登録	免許・資格・特技・アピールポイント	様式 3 - 1
経歴登録	経験した主な仕事	様式 2

ジョブ・カードについては、以下を参照してください。

参照先 「ジョブ・カード制度総合サイト」 <https://jobcard.mhlw.go.jp/index.html>



入力方法がわからない場合

求職情報を登録する際の詳しい入力方法は、「求職情報の入力方法」をクリックすることで確認できます。

HelloWork Internet Service
ハローワーク インターネットサービス

トップ > 求職登録

求職登録

1. 基本情報 2. 求職情報提供等 3. 希望職種・時間等 4. 希望勤務地・賃金 5. 学歴／資格 6. 経歴 7. 自己PR

基本情報登録

一時保存 ジョブ・カードをインポート ?

※「前へ戻る」や上部のナビゲーションバーで前画面に戻り「一時保存」した場合、「一時保存」した画面までの情報が保存されます。情報を保存させたい画面まで進んでいただき「一時保存」してください。
※セキュリティのため、同じ画面で約50分経過すると入力情報が失われます。入力に時間がかかりそうな場合は、早めに「前へ戻る」ボタンなどで一度別の画面に移動し、再度元の画面に戻ってから操作を続けてください。

必須 と表示されている項目は、必ず入力してください。
任意 と表示されている項目は、可能な範囲で入力してください。

詳しい入力方法は「**求職情報の入力方法**」をご覧ください。
ジョブ・カードの（所内端末）では利用できません。

～ 共通の入力ルール ～

- **必須** と表示されている項目は、必ず入力してください。
- **任意** と表示されている項目は、可能な範囲で入力してください。
- いったん選択したもののについて、何も選択していない状態に戻したい場合は、**○未選択** を選択してください。
- 入力忘れや入力間違い（半角・全角など）がある場合、画面上にメッセージが表示され、先へ進めません。
【赤色のメッセージの場合】 内容を入力・修正した上で、**次へ進む** ボタンをクリックしてください。
【オレンジ色のメッセージの場合】 内容を確認し、修正が不要であれば、もう一度 **次へ進む** ボタンをクリックしてください。

③ 入力内容を確認し、**次へ進む**ボタンをクリックします。

最寄り駅	<div>任意</div> <div>最寄り駅・その他 全角8文字以内</div> <div></div> <div>最寄り駅から自宅までの交通手段</div> <div><input type="checkbox"/></div> <div>最寄り駅から自宅までの交通手段・その他 全角11文字以内</div> <div></div> <div>所要時間 半角数字</div> <div><input type="text"/> 分</div>
電話番号	<div>電話、携帯電話のいずれかは入力してください。</div> <div>電話 半角数字</div> <div><input type="text"/> - <input type="text"/> - <input type="text"/></div> <div><div>必須</div><div><input type="checkbox"/> 呼出(任意) 全角6文字以内</div><div>方</div></div> <div>携帯電話 半角数字</div> <div><input type="text"/> - <input type="text"/> - <input type="text"/></div>
FAX	<div><input type="checkbox"/> 電話番号と同じ</div> <div>任意</div> <div>FAX番号 半角数字</div> <div><input type="text"/> - <input type="text"/> - <input type="text"/></div>

次へ進む

[リンク集](#) | [サイトマップ](#) | [サイトポリシー](#) | [プライバシーポリシー](#) | [利用規約](#) | [よくあるご質問](#) | [お問い合わせ先](#) | [所在地情報](#) |

ページ
最上部へ

All rights reserved, Copyright (C) Employment Security Bureau, Ministry of Health, Labour and Welfare

2.2.2. 求職情報提供等を登録する

求職情報提供等の登録方法を説明します。

操作手順は、『2.2.1.基本情報を登録する』の続きから登録する手順で説明します。



求職情報の公開について

現在、ハローワークに来所せずに登録を行った求職情報は求人者に公開していません。求人者への求職情報公開は2022年3月頃を予定しています。

■操作手順

- ①「求職情報提供等登録」画面で、必要な情報を入力します。
- ② 入力内容を確認し、次へ進むボタンをクリックします。

■操作手順(詳細)

- ① 「求職情報提供等登録」画面で、必要な情報を入力します。
- ② 入力内容を確認し、**次へ進む**ボタンをクリックします。

HelloWork Internet Service
ハローワーク インターネットサービス

ログアウト

トップ > 求職登録

求職登録

1.基本情報
2.求職情報提供等
3.希望職種・時間等
4.希望勤務地・賃金
5.学歴／資格
6.経歴
7.障害情報
8.自己PR

一時保存

求職情報提供等登録

※「前へ戻る」や上部のナビゲーションバーで前画面に戻り「一時保存」した場合、「一時保存」した画面までの情報が保存されます。情報を保存させたい画面まで進んでいただき「一時保存」してください。
※セキュリティのため、同じ画面で約50分経過すると入力情報が失われます。入力に時間がかかりそうな場合は、早めに「前へ戻る」ボタンなどで一度別の画面に移動し、再度元の画面に戻ってから操作を続けてください。

必須
と表示されている項目は、必ず入力してください。
詳しい入力方法は「[求職情報の入力方法](#)」をご覧ください。

求職情報公開
(求人者への提供)

必須

現在、ハローワークに未所せずに登録いただいた求職情報は求人者に公開していません。
求人者への求職情報公開は2022年3月頃を予定しています。
☐ 求職情報を公開する
☐ 求職情報を公開しない
求人者(ハローワークに求人申し込みしている事業主)に対し、これから登録する求職情報(個人が特定されない範囲のもの)を公開します。
「公開する」を選択した場合、「自己PR」ページで公開する情報を選択できます。

求職情報提供②
(地方自治体・地方版ハローワーク/民間人材ビジネスへの提供)

必須

☐ 地方自治体・地方版ハローワーク、民間人材ビジネスともに不可
[求職情報提供サービス求職者向けナリフレット\(PDF\)のダウンロード](#)
[ハローワーク求職情報提供サービス利用規約\(PDF\)のダウンロード](#)
☐ ハローワーク求職情報提供サービスの利用に当たり、利用規約に同意します。
地方版ハローワークは、地方自治体が自ら実施する無料職業紹介をいいます。
提供された求職情報(個人が特定されないもの)は、職業紹介や就職支援の案内のために使用し、それ以外の目的のために利用しません。
あとかた、提供可能な範囲の設定を変更したり、個別に案内をブロックすることもできます。

マイページ以外のハローワークからの連絡可否

必須

マイページ以外のハローワークからの連絡可否
☐ 連絡可 ☐ 連絡不可
連絡手段
1つ以上選択してください。
☐ 郵便 ☐ 電話 ☐ 携帯電話 ☐ FAX
ハローワークから求人情報をお知らせしたり、セミナーや就職面接会をご案内する場合があります。
ハローワークからの連絡を希望する場合は「連絡可」を選択し、希望する連絡方法をできるだけ多く選んでください。
「連絡不可」と選択した場合でも、マイページにご連絡する場合があります。

前へ戻る
次へ進む

[リンク集](#) | [サイトマップ](#) | [サイトポリシー](#) | [プライバシーポリシー](#) | [利用規約](#) | [よくあるご質問](#) | [お問い合わせ先](#) | [所在地情報](#) |

All rights reserved, Copyright (C) Employment Security Bureau, Ministry of Health, Labour and Welfare

2.2.3. 希望職種・時間等を登録する

希望職種・時間等の登録方法を説明します。

操作手順は、『2.2.2.求職情報提供等を登録する』の続きから登録する手順で説明します。

■操作手順

- ① 「希望職種・時間等登録」画面で、必要な情報を入力します。
- ② 入力内容を確認し、**次へ進む**ボタンをクリックします。

■操作手順(詳細)

- ① 「希望職種・時間等登録」画面で、必要な情報を入力します。
- ② 入力内容を確認し、**次へ進む**ボタンをクリックします。

HelloWork Internet Service
ハローワーク インターネットサービス

[トップ](#) > [求職登録](#)
求職登録

1.基本情報
2.求職情報提供等
3.希望職種・時間等
4.希望勤務地・賃金
5.学歴／資格
6.経歴
7.障害情報
8.自己PR

希望職種・時間等登録
一時保存

※「前へ戻る」や上部のナビゲーションバーで前画面に戻り「一時保存」した場合、「一時保存」した画面までの情報が保存されます。情報を保存させたい画面まで進んでいただき「一時保存」してください。
※セキュリティのため、同じ画面で約50分経過すると入力情報が失われます。入力に時間がかかりそうな場合は、早めに「前へ戻る」ボタンなどで一度別の画面に移動し、再度元の画面に戻ってから操作を続けてください。
必須 と表示されている項目は、必ず入力してください。
詳しい入力方法は「[求職情報の入力方法](#)」をご覧ください。
[求職情報公開](#) と表示されている項目は「求職情報提供等」ページで「求職情報を公開する」を選択した場合、求人者に公開される情報です。「自己PR」ページで個別に公開可否を選択できます。

希望就業形態
求職情報公開

就業形態についての希望
☐フルタイム ☐パート ☐季節労働
フルタイム:正社員のほか、正社員と同じ就業時間の働き方
パート:正社員よりも就業時間が短い働き方
雇用期間
☐定めなし ☐定めあり(4ヶ月以上) ☐定めあり(4ヶ月未満)
☐日雇(日々雇用又は1ヶ月未満)
希望(任意)
☐正社員希望 ☐派遣可 ☐請負可

希望する仕事
☐あり ☐検討中

希望する仕事1
職種
週休二日制 [求職情報公開](#)
☒

前へ戻る
次へ進む

[リンク集](#) | [サイトマップ](#) | [サイトポリシー](#) | [プライバシーポリシー](#) | [利用規約](#) | [よくあるご質問](#) | [お問い合わせ先](#) | [所在地情報](#)
All rights reserved, Copyright (C) Employment Security Bureau, Ministry of Health, Labour and Welfare

2.2.4. 希望勤務地・賃金を登録する

希望勤務地・賃金の登録方法を説明します。

操作手順は、『2.2.3.希望職種・時間等を登録する』の続きから登録する手順で説明します。

■操作手順

- ① 「希望勤務地・賃金登録」画面で、必要な情報を入力します。
- ② 入力内容を確認し、**次へ進む**ボタンをクリックします。

■操作手順(詳細)

- ① 「希望勤務地・賃金登録」画面で、必要な情報を入力します。
- ② 入力内容を確認し、**次へ進む**ボタンをクリックします。

HelloWork Internet Service
ハローワーク インターネットサービス

トップ > 求職登録
求職登録

1 基本情報 2 求職情報提供等 3 希望職種・時間等 4 希望勤務地・賃金 5 学歴／資格 6 経歴 7 障害情報 8 自己PR

希望勤務地・賃金登録

※「前へ戻る」や上部のナビゲーションバーで前面に戻り「一時保存」した場合、「一時保存」した画面までの情報が保存されます。情報を保存させたい画面まで進んでいただき「一時保存」してください。
※セキュリティのため、同じ画面で約50分経過すると入力情報が失われます。入力に時間がかかりそうな場合は、早めに「前へ戻る」ボタンなどで一度別の画面に移動し、再度元の画面に戻ってから操作を続けてください。

任意 と表示されている項目は、可能な範囲で入力してください。
詳しい入力方法は「[求職情報の入力方法](#)」をご覧ください。

求職情報公開 と表示されている項目は「求職情報提供等」ページで「求職情報を公開する」を選択した場合、求人者に公開される情報です。「自己PR」ページで個別に公開可否を選択できます。

希望勤務地 (10カ所まで登録可)
希望勤務地を選択

希望勤務地
求職情報公開

交通手段 所要時間 半角数字
任意 分以内

マイカー通勤の希望
☐ 希望する

在宅勤務希望の有無
☐ あり ☐ なし ☐ 未選択

就職についての条件・その他の希望
任意

就職するうえで、考慮してもらいたいこと、就職先に望むこと、その他就職に関する希望があれば何でも記入してください。

こだわり条件
任意

☐ 職種(仕事の内容) ☐ 勤務時間 ☐ 就業形態 ☐ 休日 ☐ 勤務地 ☐ 賃金
仕事を探す上で、重視する条件(こだわり条件)をおつまで選択できます。

前へ戻る 次へ進む

リンク集 | サイトマップ | サイトポリシー | プライバシーポリシー | 利用規約 | よくあるご質問 | お問い合わせ先 | 所在地情報 |

All rights reserved, Copyright (C) Employment Security Bureau, Ministry of Health, Labour and Welfare

2.2.5. 学歴／資格等を登録する

学歴／資格等の登録方法を説明します。

操作手順は、『2.2.4.希望勤務地・賃金を登録する』の続きから登録する手順で説明します。

■操作手順

- ① 「学歴／資格登録」画面で、必要な情報を入力します。
- ② 入力内容を確認し、**次へ進む**ボタンをクリックします。

■操作手順(詳細)

- ① 「学歴／資格登録」画面で、必要な情報を入力します。
- ② 入力内容を確認し、**次へ進む**ボタンをクリックします。

HelloWork Internet Service
ハローワーク インターネットサービス

トップ > 求職登録
求職登録

1.基本情報 2.求職情報提供等 3.希望職種・時間等 4.希望勤務地・賃金 5.学歴／資格 6.経歴 7.障害情報

8.自己PR

学歴／資格登録

一時保存

※「前へ戻る」や上部のナビゲーションバーで前画面に戻り「一時保存」した場合、「一時保存」した画面までの情報が保存されます。情報を保存させたい画面まで進んでいただき「一時保存」してください。
※セキュリティのため、同じ画面で約50分経過すると入力情報が失われます。入力に時間がかかりそうな場合は、早めに「前へ戻る」ボタンなどで一度別の画面に移動し、再度元の画面に戻ってから操作を続けてください。

必須 と表示されている項目は、必ず入力してください。
任意 と表示されている項目は、可能な範囲で入力してください。
詳しい入力方法は「[求職情報の入力方法](#)」をご覧ください。

☐ 求職情報公開 と表示されている項目は「求職情報提供等」ページで「求職情報を公開する」を選択した場合、求人者に公開される情報です。「自己PR」ページで個別に公開可否を選択できます。

最終学歴 ② 区分

半角数字 年 月

必須 専攻科目(任意) 求職情報公開 全角18文字以内

備考(任意) 全角50文字以内
縦2行、横25文字で編集します。

インターンシップ(任意) 全角50文字以内
縦2行、横30文字で編集します。

その他のソフト 全角60文字以内
縦2行、横30文字で編集します。

前へ戻る 次へ進む

リンク集 | サイトマップ | サイトポリシー | プライバシーポリシー | 利用規約 | よくあるご質問 | お問い合わせ先 | 所在地情報 |

All rights reserved, Copyright (C) Employment Security Bureau, Ministry of Health, Labour and Welfare

2.2.6. 経歴を登録する

経歴の登録方法を説明します。

操作手順は、『2.2.5.学歴／資格等を登録する』の続きから登録する手順で説明します。

■操作手順

- ① 「経歴登録」画面で、必要な情報を入力します。
- ② 入力内容を確認し、**次へ進む**ボタンをクリックします。

■操作手順(詳細)

- ① 「経歴登録」画面で、必要な情報を入力します。
- ② 入力内容を確認し、**次へ進む**ボタンをクリックします。

HelloWork Internet Service
ハローワーク インターネットサービス

トップ > 求職登録
求職登録

1. 基本情報 2. 求職情報提供等 3. 希望職種・時間等 4. 希望勤務地・賃金 5. 学歴／資格 6. 経歴 7. 障害情報 8. 自己PR

一時保存

※「前へ戻る」や上部のナビゲーションバーで前画面に戻り「一時保存」した場合、「一時保存」した画面までの情報が保存されます。情報を保存させたい画面まで進んでいただき「一時保存」してください。
※セキュリティのため、同じ画面で約50分経過すると入力情報が失われます。入力に時間がかかりそうな場合は、早めに「前へ戻る」ボタンなどで一度別の画面に移動し、再度元の画面に戻ってから操作を続けてください。

必須 と表示されている項目は、必ず入力してください。
任意 と表示されている項目は、可能な範囲で入力してください。
詳しい入力方法は「[求職情報の入力方法](#)」をご覧ください。

経験した主な仕事を最近のものから順番に入力してください(右欄中の方は現在の勤務先)。
過去の仕事の経験は、次にどんな仕事ができるのか考える最も重要な情報です。
「求職情報を公開する」を選択し、経験した主な仕事を公開する場合は、最近のものから5件まで、求人者に公開されます。

就業形態
☐ 雇用 ☐ 自営 ☐ 未選択

雇用形態(任意) 全角30文字以内

正社員、契約社員、派遣社員、アルバイトなど

職種(任意)
 -

「職業分類」ボタンをクリックして、経験した職種を選択してください。

退職時(現在)の税込月収(任意) 半角数字
 万円

(20まで入力可)

未就職卒業者 ☐ **任意** ☐ **未就職卒業者である**
☐ 該当 ☐ 非該当 ☐ 未選択

リンク集 | サイトマップ | サイトポリシー | プライバシーポリシー | 利用規約 | よくあるご質問 | お問い合わせ先 | 所在地情報 |

All rights reserved, Copyright (C) Employment Security Bureau, Ministry of Health, Labour and Welfare

2.2.7. 障害情報を登録する

障害情報の登録方法を説明します。障害情報の登録は、「基本情報登録」画面の「障害の有無」欄で「あり」を選択した場合にのみ表示されます。

操作手順は、『2.2.6.経歴を登録する』の続きから登録する手順で説明します。

■操作手順

- ① 「障害情報登録」画面で、必要な情報を入力します。
- ② 入力内容を確認し、**次へ進む**ボタンをクリックします。

■操作手順(詳細)

- ① 「障害情報登録」画面で、必要な情報を入力します。
- ② 入力内容を確認し、**次へ進む**ボタンをクリックします。

HelloWork Internet Service
ハローワーク インターネットサービス

トップ > 求職登録

求職登録

1.基本情報 2.求職情報提供等 3.希望職種・時間等 4.希望勤務地・賃金 5.学歴／資格 6.経歴 7.障害情報 8.自己PR

一時保存

※「前へ戻る」や上部のナビゲーションバーで前画面に戻り「一時保存」した場合、「一時保存」した画面までの情報が保存されます。情報を保存させたい画面まで進んでいただき「一時保存」してください。
※セキュリティのため、同じ画面で約50分経過すると入力情報が失われます。入力に時間がかかりそうな場合は、早めに「前へ戻る」ボタンなどで一度別の画面に移動し、再度元の画面に戻ってから操作を続けてください。

必須 と表示されている項目は、必ず入力してください。
任意 と表示されている項目は、可能な範囲で入力してください。
詳しい入力方法は「[求職情報の入力方法](#)」をご覧ください。

☐ 求職情報公開 と表示されている項目は「求職情報提供等」ページで「求職情報を公開する」を選択した場合、求人者に公開される情報です。「自己PR」ページで個別に公開可否を選択できます。

障害の種類等
1つ以上選択してください。
なお、障害の有無を求人者に開示するか否かは次の「8.自己PR」ページで選択可能です。
☐ 身体 ☐ 知的 ☐ 精神 ☐ 発達 ☐ 難病 ☐ 高次脳機能障害 ☐ その他

その他の障害の種類等(任意) 全角14文字以内

身体障害の種類等の詳細(任意)

その他の支給 ☐ 任意

その他の支給 全角600文字以内
縦15行、横40文字で記載します。

前へ戻る **次へ進む**

リンク集 | サイトマップ | サイトポリシー | プライバシーポリシー | 利用規約 | よくあるご質問 | お問い合わせ先 | 所在地情報 |

All rights reserved, Copyright (C) Employment Security Bureau, Ministry of Health, Labour and Welfare

操作手順は、『2.2.6.経歴を登録する』もしくは、『2.2.7.障害情報を登録する』の続きから登録する手順で説明します。

- ① 「自己 PR 登録」画面で、必要な情報を入力します。
- ② 入力内容を確認し、完了ボタンをクリックします。
- ③ 「求職者マイページ登録完了」画面が表示されます。
- ④ ホームへ進むボタンをクリックします。

- ① 「自己 PR 登録」画面で、必要な情報を入力します。
- ② 入力内容を確認し、完了ボタンをクリックします。

2-22



入力した内容を確認・修正したいとき

画面上部のステップバーもしくは、画面下部の「前へ戻る」ボタンをクリックすることにより、入力途中でも前に戻って確認・修正ができます。

HelloWork Internet Service
ハローワーク インターネットサービス

トップ > 求職登録

求職登録

1. 基本情報 2. 求職情報提供等 3. 希望職種・時間等 4. 希望勤務地・賃金 5. 学歴／資格 6. 経歴 7. 障害情報 8. 自己PR

自己PR登録

一時保存

※「前へ戻る」や上部のナビゲーションバーで前画面に戻り「一時保存」した場合、「一時保存」した画面までの情報が保存されます。情報を保存させたい画面まで進んでいただき「一時保存」してください。
※セキュリティのため、同じ画面で約50分経過すると入力情報が失われます。入力に時間がかかりそうな場合は、早めに「前へ戻る」ボタンなどで一度別の画面に移動し、再度元の画面に戻ってから操作を続けてください。
求職情報の公開を希望する項目は、「公開する」にそれぞれチェックしてください。
各項目はこれまで入力した情報が反映されています。入力していない項目はここに表示されません。修正する場合は、入力画面に戻って入力し直してください。
また、「専門知識・技術・能力の内容」「アピールポイント」「その他特記事項」を入力してください。求職情報の公開を希望しない場合や入力を終了する場合は、「完了」ボタンをクリックしてください。

障害の種類等
障害の有無を開示したい場合は選択してください。
☐ 身体 ☐ 知的 ☐ 精神 ☐ 発達 ☐ 難病 ☐ 高次脳機能障害 ☐ その他
※チェックした障害の種類の詳細情報が公開されます。

② 全角300文字以内
縦10行、横30文字で編集します。

その他特記事項
求職情報公開 任意

希望する勤務条件(例:勤務時間、休日については柔軟に対応できます)や仕事をするうえで配慮してほしい事項、「専門知識・技術・能力」や「アピールポイント」以外で入力しきれなかった事情など、自由に記入できます。
外国籍の方(特別永住者の方を除く)は、在留カードの表面の「在留資格」、「在留期間(満了日)」の欄に記載されている事項を記載ください。また、在留カードの裏面の「資格外活動許可欄」の欄に記載がある場合は、「資格外活動許可あり」と記載ください。
(記載例) 在留資格:留学、在留期間(満了日):2022年10月20日、資格外活動許可あり

前へ戻る 完了

リンク集 | サイトマップ | サイトポリシー | プライバシーポリシー | 利用規約 | よくあるご質問 | お問い合わせ先 | 所在地情報 |

All rights reserved, Copyright (C) Employment Security Bureau, Ministry of Health, Labour and Welfare



求職情報登録完了について

「完了」ボタンをクリックすると前へ戻ることができませんので、入力誤りや漏れがないかを再度ご確認ください。



一時保存について

求職登録の各画面で、登録中の求職情報を一時保存できます。一時保存した求職情報は 14 日間保存され、保存期間中はいつでも登録を再開できます。

「前へ戻る」や上部のナビゲーションバーで前画面に戻り「一時保存」した場合、「一時保存」した画面までの情報が保存されるため、以降の画面に入力済みの情報があってもその部分は保存されません。「前へ戻る」や上部のナビゲーションバーで前画面に戻った場合は、必ず、もう一度情報を入力した最終の画面まで進めてから「一時保存」のボタンを押してください。

「求職登録一時保存完了」画面が表示されたら、一時保存が完了です。

再開するときは、トップページから求職者マイページにログインしてください。

一時保存したところから求職情報の入力を再開することができます。

2.求職者マイページを開設する 2.2 求職情報を登録する

- ③ 「求職者マイページ登録完了」画面が表示されます。
- ④ **ホームへ進む** ボタンをクリックします。



求職登録の有効期間について

求職登録の有効期間は、原則として、登録日の翌々月末までです。
求職登録が無効になると、マイページの一部の機能が利用できなくなります。

3章 求職者マイページ にログインする

3.1 ログインする

求職者マイページにログインする方法を説明します。

■ 操作手順

- ① ハローワークインターネットサービスにアクセスします。**ログイン（求職者マイページ）** ボタンをクリックします。
- ② 「求職者マイページログイン」画面が表示されます。
「ID（メールアドレス）」と「パスワード」を入力し、**ログイン** ボタンをクリックします。
- ③ 「求職者マイページホーム」画面が表示されます。

■ 操作手順（詳細）

- ① ハローワークインターネットサービスにアクセスします。
ログイン（求職者マイページ） ボタンをクリックします。



3.求職者マイページにログインする 3.1.ログインする

- ② 「求職者マイページログイン」画面が表示されます。
「ID（メールアドレス）」と「パスワード」を入力し、**ログイン**ボタンをクリックします。



HelloWork Internet Service
ハローワーク インターネットサービス

トップ > ログイン

求職者マイページログイン

アカウントとして登録したメールアドレスとパスワードを入力してください。

ID(メールアドレス)

パスワード

ログイン

[パスワードをお忘れの方](#)

過去30日以内にマイページを退会した方
マイページの利用を再開したい場合は、アカウントの再登録を行います。
「アカウントを再登録」ボタンをクリックし、以前アカウントとして利用していたメールアドレスとパスワードを入力してください。
入力したメールアドレス宛に認証キーが通知されますので、「認証キー入力」画面で入力してください。

[アカウントを再登録](#)

マイページ退会後31日以上が経過している方
ハローワークの窓口を利用していた方でマイページの利用を再開したい場合には、最寄りのハローワークまでお越しください。
ハローワークの窓口を利用していない方(オンライン登録者)は、ハローワークにお越しただくと、以前登録した求職情報を利用してマイページの開設手続きを行うことができます。ハローワークにお越しにならない場合は、改めてアカウント(メールアドレスとパスワード)と求職情報を登録し直してください。

[リンク集](#) | [サイトマップ](#) | [サイトポリシー](#) | [プライバシーポリシー](#) | [利用規約](#) | [よくあるご質問](#) | [お問い合わせ先](#) | [所在地情報](#) |

All rights reserved, Copyright (C) Employment Security Bureau, Ministry of Health, Labour and Welfare



パスワードを忘れた場合

パスワードを忘れた場合は、新しいパスワードを設定しなおします。
「求職者マイページログイン」画面で「パスワードをお忘れの方」をクリックします。

この画面は、求職者マイページにログインするための画面です。ID（メールアドレス）とパスワードを入力し、ログインボタンをクリックします。パスワードをお忘れの方のリンクが右下にあり、赤い枠で囲まれています。

「求職者マイページパスワード再登録」画面が表示されます。
「ID（メールアドレス）」を入力し、「次へ進む」ボタンをクリックします。

この画面は、求職者マイページにログインしている方がパスワードを忘れた場合に、パスワードを再登録するためのページです。アカウントとしてご利用いただいているメールアドレスを入力してください。ご入力いただいたメールアドレス宛に「パスワード再登録申込受付通知」メールをお送りします。メール受信制限をされている方は system@mail.hellowork.mhlw.go.jp からのメール受信を許可してください。

「パスワード再登録」画面が表示されます。
前の画面で入力したメールアドレス宛てに「パスワード再登録申込受付通知」メールが届きますので、メールに記載の「認証キー」を確認のうえ、「新しいパスワード」「新しいパスワード（確認用）」「認証キー」を入力し、「完了」ボタンをクリックします。

求職者マイページにログインする際に必要なパスワードを再設定します。

パスワードと「認証キー」（ハローワークインターネットサービスからの「パスワード再登録申込受付通知」メールに記載された「認証キー」）を入力し、「完了」ボタンをクリックしてください。

しばらく経ってもメールが届かない場合は、メール受信制限の設定内容と入力したメールアドレスが正しいかをご確認ください（メール配信から50分以内）。メール受信制限をされている方は、system@mail.hellowork.mhlw.go.jpからのメール受信を許可し、はじめからパスワード登録申込をやり直してください。

新しいパスワードが設定されます。



メールアドレスにメールが届かない場合

しばらく経ってもメールが届かない場合は、メール受信制限の設定内容と入力したメールアドレスが正しいかをご確認ください。メール受信制限をされている方は、system@mail.hellowork.mhlw.go.jpからのメール受信を許可し、はじめからパスワード登録申込をやり直してください。



パスワード再登録について

「パスワード再登録申込受付通知」メールが配信されてから、50 分以内に操作をしないと、認証キーが無効になります。認証キーが無効になった場合は、はじめからパスワード再登録をやり直してください。



パスワードについて

パスワードは、半角数字、英字、記号を組み合わせで 8 桁以上 32 桁以内で設定してください。



「パスワード再登録」画面を閉じないでください

登録を完了する前に「パスワード再登録」画面を閉じないでください。閉じてしまった場合は、「パスワードをお忘れの方」から再度やり直してください。

3.求職者マイページにログインする 3.1.ログインする

③ 「求職者マイページホーム」画面が表示されます。

HelloWork Internet Service
ハローワーク インターネットサービス

ログアウト 厚生労働省

ホーム 求人検索 求職活動状況 メッセージ 求職者情報・設定

ホーム

求職者マイページホーム

前回のログイン日時: 2021年09月21日 10時00分

保存した求人検索条件

求人を確認したい場合は、「検索」ボタンをクリックしてください。

検索条件1	保存した条件名 希望する求人の条件1	検索
検索条件2	保存した条件名 希望する求人の条件2	検索
検索条件3	保存した条件名 希望する求人の条件3	検索

明日 勇気様
利用安定所名: 飯田橋公共職業安定所
新着メッセージ: 2件
求職公開状況: 非公開

応募中の求人
介護福祉士
応募中の求人を全て表示

ハローワークをご利用にあたってのご案内
ハローワークにお越しの際は、担当窓口にてハローワーク受付票または以下の2次元バーコードをご提示ください。

求職番号
70000-99999999

求職者マイページ外へリンクします。
職業訓練検索
イベント情報検索

リンク集 | サイトマップ | サイトポリシー | プライバシーポリシー | 利用規約 | よくあるご質問 | お問い合わせ先 | 所在地情報 |

All rights reserved, Copyright (C) Employment Security Bureau, Ministry of Health, Labour and Welfare

注意

アカウントロックされ、ログインできない場合

ログイン時にパスワード入力を5回誤るとロックがかかりログインできなくなります。

注意

ID（メールアドレス）を忘れた場合

「ID（メールアドレス）」を忘れた場合は、最寄りのハローワークにお越しの上、確認依頼の手続きを行ってください。なお、ハローワークでは、パスワードの確認はできませんので、パスワードを忘れた場合は、ログイン画面からパスワードを再登録してください。

3.2

ホーム画面の見方

3.2.1. 画面構成

(1) パソコン画面

パソコンで求職者マイページホームを表示した場合の画面構成は以下のとおりです。

グローバルメニュー:

「求人検索」「求職活動状況」「メッセージ」「求職者情報・設定」の各機能の画面を表示できます。

タイトル表示エリア:

現在表示されている画面名が表示されます。

アクセシビリティ閲覧支援ツール:

読み上げや拡大、反転などを行えます。



保存した求人検索条件

求人を確認したい場合は、「検索」ボタンをクリックしてください。

検索条件1	保存した条件名 希望する求人の条件1	検索
検索条件2	保存した条件名 希望する求人の条件2	検索
検索条件3	保存した条件名 希望する求人の条件3	検索

サイドエリア:

「利用者の名前や利用安定所名」「新着メッセージ数」「求職公開状況」「応募中の求人」「求職番号」などを確認できます。



[リンク集](#) | [サイトマップ](#) | [サイトポリシー](#) | [プライバシーポリシー](#) | [利用規約](#) | [よくあるご質問](#) | [お問い合わせ先](#) | [所在地情報](#)

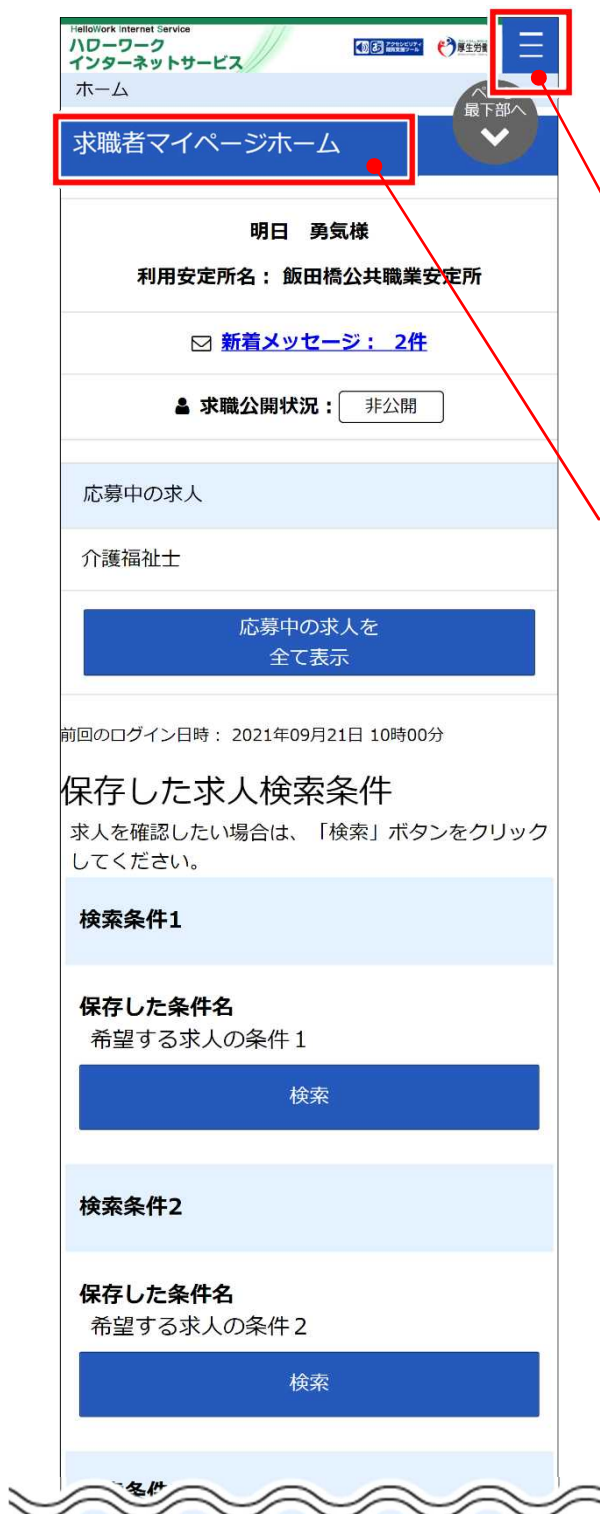
All rights reserved, Copyright (C) Employment Security Agency

フッターエリア:

「よくあるご質問」や「お問い合わせ先」などのリンクが表示されています。

(2) スマートデバイス画面

スマートデバイスで求職者マイページホームを表示した場合の画面構成は以下のとおりです。



メニュー:
「求人検索」「求職活動状況」「メッセージ」「求職者情報・設定」の各機能の画面を表示できます。

× メニュー
ホーム
求人検索
求職活動状況
メッセージ
求職者情報・設定
ログアウト

※ログアウトをする際は、「ログアウト」を選択します。

タイトル表示エリア:
現在表示されている画面名が表示されます。

ハローワークをご利用にあたってのご案内

ハローワークにお越しの際は、担当窓口にてハローワーク受付票または以下の2次元バーコードをご提示ください。



求職番号
70000-00000000

求職者マイページ外へリンクします。

職業訓練検索

イベント情報検索

フッターエリア:
「よくあるご質問」や「お問い合わせ先」などのリンクが表示されています。

[リンク集](#) | [サイトマップ](#) |
[サイトポリシー](#) | [プライバシーポリシー](#) |
[利用規約](#) | [よくあるご質問](#) |
[お問い合わせ先](#) | [所在地情報](#) |

All rights reserved, Copyright (C) Employment Security Bureau, Ministry of Health, Labour and Welfare

3.2.2. 表示内容

(1) パソコン画面

求職者マイページホーム画面には以下の内容が表示されます。

The screenshot shows the 'HelloWork Internet Service' job seeker homepage. The page is titled '求職者マイページホーム' (Job Seeker My Page Home). It includes a navigation bar with 'ホーム' (Home), '求人検索' (Job Search), and '求職活動状況' (Job Search Status). The main content area is divided into several sections:

- Header:** Displays the user's name and the name of the designated employment security office (e.g., '明日 勇気様', '利用安定所名: 飯田橋公共職業安定所').
- Job Search Status:** Shows the current status (e.g., '求職公開状況: 非公開').
- Unread Messages:** Displays the number of unread messages (e.g., '新着メッセージ: 2件').
- Job Search Results:** A table showing saved search conditions (e.g., '検索条件1', '検索条件2', '検索条件3') and the number of jobs found (e.g., '希望する求人の条件2', '希望する求人の条件3').
- Job Search Filters:** Includes buttons for '検索' (Search) and '応募中の求人を全て表示' (Show all jobs I am applying for).
- QR Code:** A QR code for the user's job number (e.g., '70000-99999999').
- Footer:** Contains links to 'リンク集' (Link Collection), 'サイトマップ' (Site Map), 'サイトポリシー' (Site Policy), 'プライバシーポリシー' (Privacy Policy), '利用規約' (Terms of Use), 'よくあるご質問' (Frequently Asked Questions), 'お問い合わせ先' (Contact Us), and '所在地情報' (Location Information).

Callouts provide additional information:

- 氏名、利用安定所名が表示されます。
- 求職公開状況の「公開中」・「非公開」を表示します。
- 未読のメッセージ数が表示されます。
- 保存した求人検索条件が表示されます。保存した条件で検索したい場合、**検索**ボタンをクリックします。
- 応募中の求人が表示されます。全てを表示したい場合は**応募中の求人を全て表示**ボタンをクリックします。
- 求職番号の2次元バーコードです。ハローワークにて求職番号の情報を読み取ることができます。
- 求職番号を表示します。
- 求職者マイページから外部サイトにアクセスできます。

(2) スマートデバイス画面

求職者マイページホーム画面には以下の内容が表示されます。

The screenshot shows the 'Hello!work Internet Service' mobile app interface. The header includes the service name and a 'ホーム' (Home) button. The main content area is titled '求職者マイページホーム' (Job Seeker My Page Home). It displays the user's name '明日 勇気様' (Ashita Yūki) and their designated office '利用安定所名: 飯田橋公共職業安定所' (Ryō-anjō Na: Hatanakashi Kōkyō Shokugyō Anjō). A notification for '2件' (2 items) of new messages is shown. The job status is set to '非公開' (Not Public). A section for '応募中の求人' (Jobs Being Applied For) lists '介護福祉士' (Nursing Welfare Worker) and includes a button to '応募中の求人を 全て表示' (Show all jobs being applied for). The login history shows the last login on September 21, 2021, at 10:00. Below this, there are sections for '保存した求人検索条件' (Saved Job Search Conditions) with two saved conditions, each with a '検索' (Search) button. A QR code is displayed for the job number '70000-00000000'. At the bottom, there are links to '職業訓練検索' (Vocational Training Search) and 'イベント情報検索' (Event Information Search). The footer contains various links like 'リンク集' (Link Collection), 'サイトマップ' (Sitemap), and 'プライバシーポリシー' (Privacy Policy), along with copyright information for the Employment Security Bureau.

氏名、利用安定所名が表示されます。

未読のメッセージ数が表示されます。

求職公開状況の「公開中」・「非公開」を表示します。

応募中の求人が表示されます。全てを表示したい場合は「応募中の求人を 全て表示」ボタンをクリックします。

ハローワークをご利用にあたってのご案内

ハローワークにお越しの際は、担当窓口にてハローワーク受付票または以下の2次元バーコードをご提示ください。

求職番号の2次元バーコードです。ハローワークにて求職番号の情報を読み取ることができます。

求職番号
70000-00000000

求職者マイページ外へリンクします。

職業訓練検索

イベント情報検索

求職番号を表示します。

求職者マイページから外部サイトにアクセスできます。

保存した求人検索条件が表示されます。保存した条件で検索したい場合、「検索」ボタンをクリックします。

保存した条件名
希望する求人の条件 1

検索

検索条件1

保存した条件名
希望する求人の条件 2

検索

検索条件2

リンク集 | サイトマップ | プライバシーポリシー | よくあるご質問 | お問い合わせ先 | 所在地情報 |

All rights reserved, Copyright (C) Employment Security Bureau, Ministry of Health, Labour and Welfare



利用安定所について

求職登録時に居住地の郵便番号からシステムで自動的に振り分けた安定所を表示しています。
ハローワークでは、求人情報の提供や職業紹介だけでなく、応募書類の作成や面接のアドバイスなども行っています。
ハローワークをご利用いただく際は、「利用安定所名」に表示されたハローワークにお越しください。



求職情報を変更したい場合

求職情報を変更したい場合は、求職者マイページから変更が可能です。
詳細は『7.1.10. 求職情報を変更する』を参照してください。

3.3

求職者マイページを ログアウトする

求職者マイページの利用が終了したら、必ずログアウトをしてください。

(1) パソコン画面

■ 操作手順

- ① 求職者マイページの画面上部にある「ログアウト」ボタンをクリックします。
- ② ハローワークインターネットサービスのトップ画面が表示されます。

■ 操作手順(詳細)

- ① 求職者マイページの画面上部にある「ログアウト」ボタンをクリックします。



- ② ハローワークインターネットサービスのトップ画面が表示されます。



(2) スマートデバイス画面

■ 操作手順

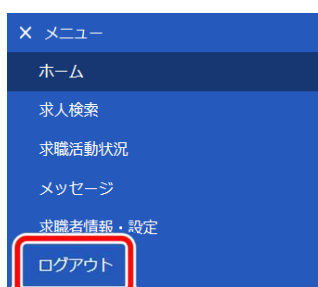
- ① 求職者マイページの画面上部にあるメニューをタップします。
- ② 表示されたメニューから「ログアウト」をタップします。
- ③ ハローワークインターネットサービスのトップ画面が表示されます。

■ 操作手順(詳細)

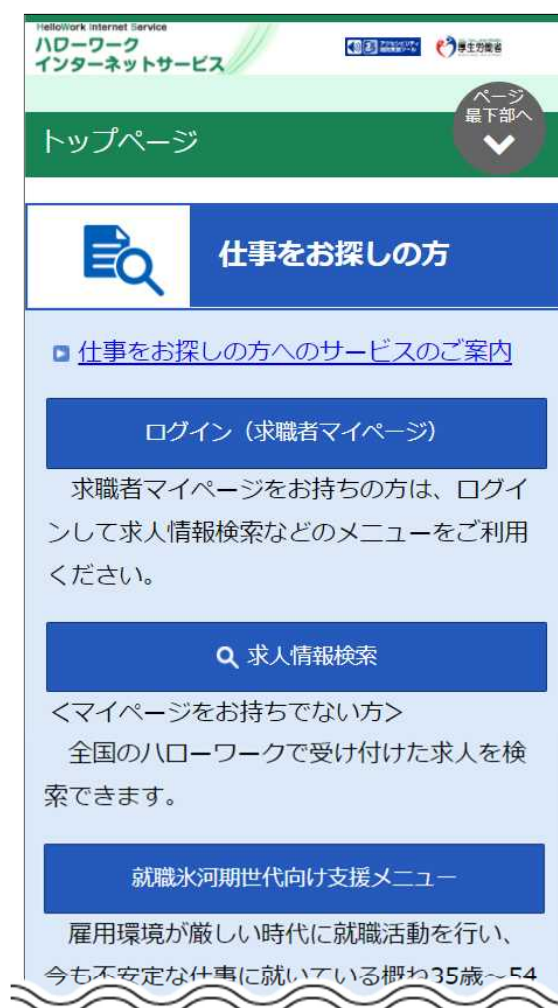
- ① 求職者マイページの画面上部にあるメニューをタップします。



- ② 表示されたメニューから「ログアウト」をタップします。



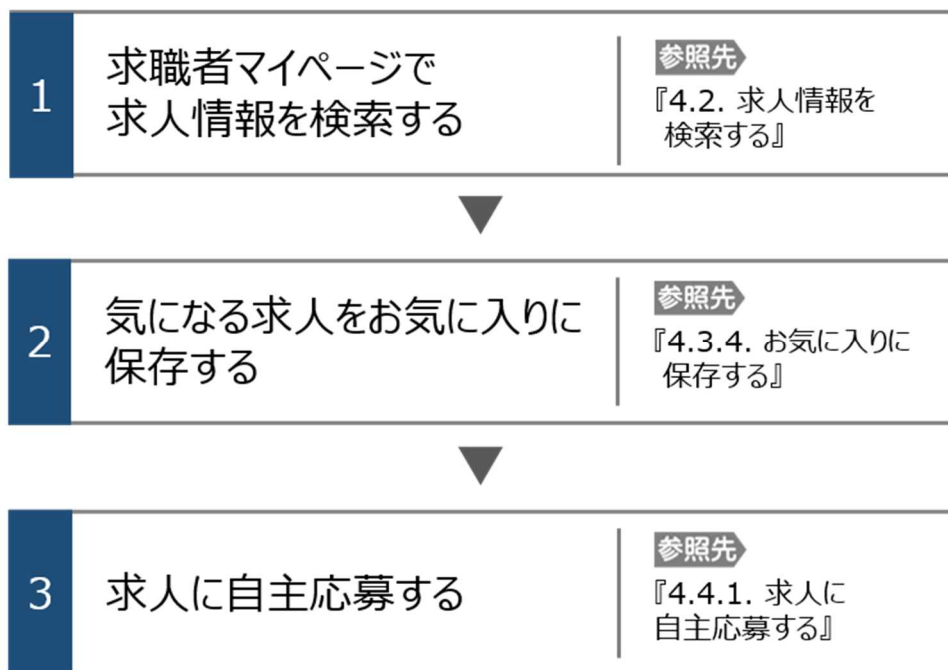
③ ハローワークインターネットサービスのトップ画面が表示されます。



4章 仕事を探す

4.1 求人の探し方と流れ

ハローワークインターネットサービスでは、全国のハローワークで受理した求人について、様々な条件を設定して求人情報を検索することができます。さらに、求職者マイページにログインしてから検索すると、求人の検索条件を保存したり、保存した検索条件を呼び出したり、気になる求人を「お気に入り求人」として保存することができます。また、求職者マイページから求人に直接応募（オンライン自主応募）することができます。



4.2

求人情報を検索する

マイページにログインしてから求人検索すると、求職番号入力せずに検索できます。

また、よく使う検索条件は3つまで保存でき、保存した検索条件から求人情報を検索することもできます。

4.2.1. グローバルメニューから求人検索を行う

求人情報の検索は、求職者マイページの画面上部に表示されているグローバルメニューから行います。グローバルメニューの「求人検索」では、以下の方法で検索できます。

- (1) 基本条件で検索
- (2) 詳細条件で検索
- (3) 求人番号・事業所番号を指定して検索
- (4) 保存した条件で検索

(1) 基本条件で検索

「就業場所」や「希望する職種」など基本的な条件で求人情報を検索します。

■ 操作手順

- ① グローバルメニューの「求人検索」をクリックします。
- ② 「求人情報検索・一覧」画面が表示されます。
「求人区分」（必須）の他、「就業場所」など希望する条件を入力し、**検索**ボタンをクリックします。
- ③ 画面下部に検索結果一覧が表示されます。

■ 操作手順(詳細)

- ① グローバルメニューの「求人検索」をクリックします。



② 「求人情報検索・一覧」画面が表示されます。

「求人区分」（必須）の他、「就業場所」など希望する条件を入力し、**検索**ボタンをクリックします。

HelloWork Internet Service
ハローワーク インターネットサービス

ホーム 求人検索 求職活動状況 メッセージ 求職者情報・設定

ホーム > 求人検索

求人情報検索・一覧

[求人情報検索のしかた\(簡単な検索方法\)](#)
基本検索条件を入力して【検索】ボタンを押してください。
さらに詳しい検索条件を入力する場合、【詳細検索条件】ボタンを押してください。
詳細検索条件を含めて検索条件をクリアする場合、【検索条件をクリア】ボタンを押してください。

保存した条件で検索

保存した条件で検索できます。
検索条件を設定し直す場合は、「基本検索条件」や「詳細検索条件」を入力し、「検索条件を保存」ボタンを押してください。

[保存した条件を読み込む](#)

基本検索条件

求人区分 **必須**

☒ 一般求人 [☐ フルタイム ☐ パート]
☐ 新卒・既卒求人 ☐ 季節求人 ☐ 出稼ぎ求人
☐ 障害のある方のための求人 [☐ フルタイム ☐ パート]

新着求人 ☐ 新着(当日・前日)の求人情報から検索 ☐ 新着(1週間以内)の求人情報から検索

フリーワード

職種名、仕事の内容、必要な経験等、必要な免許・資格、事業内容等を入力してキーワードを全角で入力してください。
空白で区切ることで複数キーワードを指定できます。
「OR検索」を選択した場合、入力したキーワードのいずれかを含む求人を探します。
「AND検索」を選択した場合、入力したキーワード全てを含む求人を探します。
「NOT検索」を利用した場合、入力したキーワードを含まない求人を探します。

☐ OR検索 ☐ AND検索
 全角50文字以内

☐ NOT検索
 全角50文字以内

そのぞく

詳細検索条件が設定できます。 [詳細検索条件](#)

[検索条件をクリア](#) [検索条件を保存](#) [検索](#)



「基本検索条件」の検索項目

「基本検索条件」の検索項目は以下のとおりです。

- ・求人区分
- ・年齢
- ・就業場所（※ 1）
- ・希望する職種
- ・雇用形態
- ・新着求人（※ 2）
- ・フリーワード

※ 1 就業場所に「埼玉県、千葉県、東京都、神奈川県、岐阜県、静岡県、愛知県、三重県、滋賀県、京都府、大阪府、兵庫県、奈良県、和歌山県」を設定した場合、詳細条件の「就業場所の沿線検索」を設定することができます。

※ 2 受理年月日が「前日・当日」又は「1週間以内」の求人を検索できます。



「フリーワード」で検索できる項目

「フリーワード」で検索できる項目は以下のとおりです。

- ・職種名
- ・仕事の内容
- ・必要な経験等
- ・必要な免許・資格
- ・事業内容
- ・求人に関する特記事項

③ 画面下部に検索結果一覧が表示されます。

職種 介護福祉士

新着

受付年月日: 2020年6月1日 紹介期限日: 2020年6月30日

求人区分

フルタイム

就業時間

変形労働時間制
(1) 09時00分～17時00分

事業所名

株式会社 ハローワークケア

休日

土日祝
週休二日制: 毎週
年間休日数: 120日

就業場所

東京都千代田区

年齢

制限あり
～59歳以下

仕事の内容

グループホーム(2ユニット: 18人定員)にて、ご利用者様に対する生活全般の介護サービスを提供いたします。

求人番号

13010-00099999

雇用形態

正社員

公開範囲

1. 事業所名等を含む求人情報を公開する

賃金
(手当等を含む)

205,000円～290,000円

経験不問

学歴不問

資格不問

時間外労働なし

週休二日制(土日休)

転動なし

書類送考なし

通勤手当あり

駅近(徒歩10分以内)

マイカー通勤可

U/Iターン歓迎

トライアル雇用併用

求人数: 1名

求人票を表示

詳細を表示

お気に入りに保存

職種 一般事務

新着

受付年月日: 2020年6月1日 紹介期限日: 2020年6月30日

求人区分

フルタイム

就業時間

変形労働時間制
(1) 09時00分～17時00分

事業所名

株式会社 ハローワークライフ

休日

土日祝
週休二日制: 毎週
年間休日数: 118日

就業場所

東京都千代田区

年齢

不問

仕事の内容

介護事務全般(月額費用請求、電話対応、来客対応等)

求人番号

13010-99999999

雇用形態

正社員

公開範囲

1. 事業所名等を含む求人情報を公開する

賃金
(手当等を含む)

240,000円～255,000円

経験不問

学歴不問

資格不問

時間外労働なし

週休二日制(土日休)

転動なし

書類送考なし

通勤手当あり

駅近(徒歩10分以内)

マイカー通勤可

U/Iターン歓迎

トライアル雇用併用

求人数: 1名

求人票を表示

詳細を表示

お気に入りに保存

並び順

表示件数

129件中 1～30 件を表示

受付年月日順

30件

< 前へ 1 2 3 4 5 次へ >

[リンク集](#) | [サイトマップ](#) | [サイトポリシー](#) | [プライバシーポリシー](#) | [利用規約](#) | [よくあるご質問](#) | [お問い合わせ先](#) | [所在地情報](#) |

All rights reserved, Copyright (C) Employment Security Bureau, Ministry of Health, Labour and Welfare

ページ

最上部へ

Point 検索結果一覧で確認できる情報

検索結果一覧には以下の情報が表示されます。

(1)

(2)

(3)

(4)

(5)

(6)

職種 介護福祉士				新着	
受付年月日: 2020年6月1日 紹介期限日: 2020年6月30日					
求人区分	フルタイム	就業時間	変形労働時間制 (1) 09時00分～17時00分		
事業所名	株式会社 ハローワークケア	休日	土日祝 週休二日制: 毎週 年間休日数: 120日		
就業場所	東京都千代田区	年齢	制限あり ～59歳以下		
仕事の内容	グループホーム(2ユニット: 18人定員)にて、ご利用者様に対する生活全般の介護サービスを提供いたします。		求人番号	13010-00099999	
雇用形態	正社員	公開範囲	1. 事業所名等を含む求人情報を公開する		
賃金 (手当等を含む)	205,000円～290,000円				
<input type="checkbox"/> 経験不問 <input type="checkbox"/> 学歴不問 <input type="checkbox"/> 資格不問 <input type="checkbox"/> 時間外労働なし <input type="checkbox"/> 週休二日制(土日休) <input type="checkbox"/> 転勤なし <input type="checkbox"/> 書類選考なし <input type="checkbox"/> 通勤手当あり <input type="checkbox"/> 駅近(徒歩10分以内) <input type="checkbox"/> マイカー通勤可 <input type="checkbox"/> U/Iターン歓迎 <input type="checkbox"/> トライアル雇用併用					
求人数: 1名					
		求人票を表示		詳細を表示	
		お気に入り保存			

・検索結果一覧の見方を説明します。

(1) 職種

(2) 「新着」アイコン

※「新着」がついているものは受理年月日が前日・当日の求人です。「基本検索条件」で新着求人をチェックし、検索した求人にも「新着」が表示されます。

(3) 受付年月日

(4) 求人情報

・求人区分

・事業所名

※事業所名等については、求人事業所の意向を踏まえて公開しています。事業所の意向により公開していない場合は、「事業所の意向により公開していません」と表示されます。

・就業場所

・仕事の内容

・雇用形態

・正社員以外の名称

・就業時間

・休日

・年齢

・求人番号

・公開範囲



検索結果一覧で確認できる情報（続き）

・賃金

※賃金は、フルタイム求人の場合は月額（換算額）、パート求人の場合は時間額（換算額）を表示しています。

(5) アイコン

※詳細については、以下の表を参照してください。

(6) 求人数

※アイコンの該当する求人条件等は以下のとおりです。

アイコン	該当する条件等
経験不問	必要な経験が「不問」の場合に表示されます。 ※「大卒等求人」の場合は表示されません。
学歴不問	学歴が「不問」の場合に表示されます。
資格不問	必要な免許・資格が「不問」の場合に表示されます。 ※「大卒等求人」の場合は表示されません。
時間外労働なし	時間外労働が「なし」の場合表示されます。
週休二日制（土日休）	土日が毎週休みの週休二日制の場合に表示されます。
転勤なし	転勤の可能性が「なし」の場合に表示されます。
書類選考なし	書類選考ではない場合に表示されます。
通勤手当あり	通勤手当がある場合（「実費支給（上限あり）」又は「実費支給（上限なし）」又は「一定額」の場合）に表示されます。
駅近（徒歩 10 分以内）	就業場所が最寄り駅から徒歩 10 分以内の場合に表示されます。
マイカー通勤可	マイカー通勤が「可」の場合に表示されます。
UIJ ターン歓迎	UIJ ターン歓迎の場合に表示されます。 ※「大卒等求人」の場合は表示されません。
トライアル雇用併用	トライアル雇用併用求人の場合に表示されます。 ※「大卒等求人」の場合は表示されません。



検索結果一覧の表示切替

検索結果一覧は、表示順を求人を受け付けた日付順（昇順・降順）で並び替えたり、一度に表示する件数を指定したりできます。

並び順	表示件数
123件中 1～30 件を表示	<div>受付年月日順 ▼</div> <div>30件 ▼</div>

※ページを切り替える場合は、ページ番号をクリックするか、[＜前へ](#) または [次へ＞](#) をクリックします。

[＜前へ](#) 1 2 3 4 5 [次へ＞](#)



求人票を表示するときは・・・

・[求人票を表示](#) ボタンをクリックします。

職種 介護福祉士		新着	
受付年月日: 2020年6月1日 紹介期限日: 2020年6月30日			
求人区分	フルタイム	就業時間	変形労働時間制 (1) 09時00分～17時00分
事業所名	株式会社 ハローワークケア	休日	土日祝 週休二日制: 毎週 年間休日数: 120日
就業場所	東京都千代田区	年齢	制限あり ～59歳以下
仕事の内容	グループホーム(2ユニット:18人定員)にて、ご利用者様に対する生活全般の介護サービスを提供いたします。	求人番号	13010-00099999
雇用形態	正社員	公開範囲	1. 事業所名等を含む求人情報を公開する
賃金 (手当等を含む)	205,000円～290,000円		
<div> <div>経験不問</div> <div>学歴不問</div> <div>資格不問</div> <div>時間外労働なし</div> <div>週休二日制(土日休)</div> <div>転動なし</div> <div>書類選考なし</div> <div>通勤手当あり</div> <div>駅近(徒歩10分以内)</div> <div>マイカー通勤可</div> </div> <div> <div>UI/UX歓迎</div> <div>トライアル雇用併用</div> </div>			
求人数: 1名			
求人票を表示		詳細を表示	お気に入りに保存

※求人票は PDF ファイルです。PDF ファイルを閲覧するには、Adobe Reader が必要です。

※求職者マイページで表示する求人票の項目については、求人事業所の意向を踏まえて公開しています。事業所の意向により公開していない場合は、該当部分が空欄となります。

(2) 詳細条件で検索

「基本検索条件」よりも詳細な条件で求人情報を検索します。

■ 操作手順

- ① グローバルメニューの「求人検索」をクリックします。
- ② 「求人情報検索・一覧」画面が表示されます。**詳細検索条件**ボタンをクリックします。
- ③ 「詳細検索条件」画面が表示されます。
「賃金」や「希望する就業時間」など希望する条件を入力・設定し、**OK**ボタンをクリックします。
- ④ 「求人情報検索・一覧」画面に戻ります。
必要に応じて検索条件を追加し、**検索**ボタンをクリックします。
- ⑤ 画面下部に検索結果一覧が表示されます。

■ 操作手順(詳細)

- ① グローバルメニューの「求人検索」をクリックします。



- ② 「求人情報検索・一覧」画面が表示されます。**詳細検索条件**ボタンをクリックします。

HelloWork Internet Service
ハローワーク インターネットサービス

ホーム 求人検索 求職活動状況 メッセージ 求職者情報・設定

ホーム > 求人検索

求人情報検索・一覧

求人情報検索のしかた(簡単な検索方法)
基本検索条件を入力して【検索】ボタンを押してください。
さらに詳しい検索条件を入力する場合、【詳細検索条件】ボタンを押してください。
詳細検索条件を含めて検索条件をクリアする場合、【検索条件をクリア】ボタンを押してください。

保存した条件で検索

保存した条件で検索できます。
検索条件を指定し直す場合は、「基本検索条件」や「詳細検索条件」を入力し、「検索条件を保存」ボタンを押してください。

保存した条件を送信

基本検索条件

フリーワード

任意

職種名、仕事の内容、必要な経験等、必要な免許・資格、事業内容等を表すキーワードを全角で入力してください。
空白で区切ることで複数キーワードを指定できます。
「OR検索」を選択した場合、入力したキーワードのいずれかを含む求人を検索します。
「AND検索」を選択した場合、入力したキーワード全てを含む求人を検索します。
「NOT検索」を利用した場合、入力したキーワードを含まない求人を検索します。

○ OR検索 ○ AND検索

全角50文字以内

NOT検索

全角50文字以内

をのぞく

詳細検索条件が設定できます

詳細検索条件

③ 「詳細検索条件」画面が表示されます。

「賃金」や「希望する就業時間」など希望する条件を入力・設定し、**OK** ボタンをクリックします。

詳細検索条件

詳細検索条件

詳細検索条件を入力して【OK】ボタンを押してください。

詳細検索条件をクリアする場合、【詳細検索条件をクリア】ボタンを押してください。

詳細検索条件の入力をやめる場合、【キャンセル】ボタンを押してください。

賞与 (前年度実績)

任意

☐ あり

希望する就業時間

任意

時

分

～

時

分

☐ 交代制(シフト制)を含まない
☐ 裁量労働制を含まない
☐ 変形労働時間制を含まない

時間外

任意

☒ 指定しない
☐ あり
☐ なし

☐ ありを選択した場合のみ、検索条件に設定できます。
半角数字
月平均 時間以内

必要な免許・資格

任意

☐ 不問

普通自動車運転免許
☐ 必須
☐ あれば尚可
☐ 必須・あれば尚可をのぞく
☐ AT限定可

免許・資格

のぞく

免許・資格

のぞく

免許・資格

のぞく

その他

任意

☐ 書類選考なし
☐ 正社員登用あり
☐ マイカー通勤可
☐ 転勤の可能性なし
☐ 在宅勤務
☐ 駅近(最寄り駅から徒歩10分以内)
☐ 受動喫煙対策あり
☐ トライアル雇用併用求人
☐ Uターン歓迎求人

キャンセル

詳細検索条件をクリア

OK



詳細検索条件ボタンを選択すると・・・

「賃金」や「希望する就業時間」など、「基本検索条件」以外の検索条件を追加できます。
「基本検索条件」の「求人区分」で選択した内容により追加できる検索条件が変わります。

ホーム > 求人検索

求人情報検索・一覧

[求人情報検索のしかた\(簡単な検索方法\)](#)

基本検索条件を入力して【検索】ボタンを押してください。
さらに詳しい検索条件を入力する場合、【詳細検索条件】ボタンを押してください。
【詳細検索条件】を含めて検索条件をクリアする場合、【検索条件をクリア】ボタンを押してください。

保存した条件で検索できます。
検索条件を設定し直す場合は、「基本検索条件」や「詳細検索条件」を入力し、「検索条件を保存」ボタンを押してください。

基本検索条件

求人区分

☒ 一般求人 [☐ フルタイム ☐ パート]
☐ 新卒・既卒求人 ☐ 季節求人 ☐ 出稼ぎ求人
☐ 障害のある方のための求人 [☐ フルタイム ☐ パート]

求人区分 検索条件	フルタイム	季節求人	出稼ぎ 求人	パート	フルタイムと パートを選択	新卒・既卒 求人
学歴（最終学歴）	－	－	－	－	－	○
既卒者の応募	－	－	－	－	－	○
賃金		○		○	－	○
賞与（前年度実績）		○		○	○	○
希望する就業時間		○		○	○	○
時間外		○		○	○	○
週所定労働日数		－		○	○	－
休日		○		○	○	○
年間休日数	○	－	－	－	－	○
派遣・請負		○		○	○	○
加入保険等		○		○	○	○
契約更新の可能性		○		○	○	○
定年制		○		○	○	－
入居可能住宅		○		○	○	○
利用可能な託児施設		○		○	○	－
就業場所の沿線検索		○		○	○	○
事業所名		○		○	○	○
従業員数		○		○	○	－
希望する産業		○		○	○	○
学歴（不問か）		○		○	○	－
必要な経験等（不問か）		○		○	○	－
必要な免許・資格		○		○	○	－
普通自動車運転免許		○		○	○	－
その他		○		○	○	○

- ④ 「求人情報検索・一覧」画面に戻ります。
必要に応じて検索条件を追加し、**検索**ボタンをクリックします。

HelloWork Internet Service
ハローワーク インターネットサービス

ホーム 求人検索 求職活動状況 メッセージ 求職者情報・設定

ホーム > 求人検索
求人情報検索・一覧

求人情報検索のしかた（簡単な検索方法）
基本検索条件を入力して【検索】ボタンを押してください。
さらに詳しい検索条件を入力する場合、【詳細検索条件】ボタンを押してください。
詳細検索条件を含めて検索条件をクリアする場合、【検索条件をクリア】ボタンを押してください。

保存した条件で検索
保存した条件で検索できます。
検索条件を設定し直す場合は、「基本検索条件」や「詳細検索条件」を入力し、「検索条件を保存」ボタンを押してください。
保存した条件を読み

基本検索条件

求人区分 **必須**
☒ 一般求人 ☐ フルタイム ☐ パート
☐ 新卒・既卒求人 ☐ 季節求人 ☐ 出稼ぎ求人
☐ 障害のある方のための求人 ☐ フルタイム ☐ パート

フリーワード
 職種名、仕事の内容、必要な経験等、必要な免許・資格、事業内容等を表すキーワードを全角で入力してください。
 空白で区切ることで複数キーワードを指定できます。
 「OR検索」を選択した場合、入力したキーワードのいずれかを含む求人を検索します。
 「AND検索」を選択した場合、入力したキーワード全てを含む求人を検索します。
 「NOT検索」を利用した場合、入力したキーワードを含まない求人を検索します。
☐ OR検索 ☐ AND検索
 任意 全角50文字以内

 NOT 検索
 全角50文字以内
 をのぞく

詳細検索条件が設定されています。 詳細検索条件

検索条件をクリア 検索条件を保存 **検索**

⑤ 画面下部に検索結果一覧が表示されます。

職種 介護福祉士

新着

受付年月日:2020年6月1日 紹介期限日:2020年6月30日

求人区分

フルタイム

就業時間

変形労働時間制
(1) 09時00分～17時00分

事業所名

株式会社 ハローワークケア

休日

土日祝
週休二日制:毎週
年間休日数:120日

就業場所

東京都千代田区

年齢

制限あり
～59歳以下

仕事の内容

グループホーム(2ユニット:18人定員)にて、ご利用者様に対する生活全般の介護サービスを提供いたします。

雇用形態

正社員

賃金
(手当等を含む)

205,000円～290,000円

求人番号

13010-00099999

公開範囲

1. 事業所名等を含む求人情報を公開する

経験不問

学歴不問

資格不問

時間外労働なし

週休二日制(土日休)

転動なし

書類選考なし

通勤手当あり

駅近(徒歩10分以内)

マイカー通勤可

U/Iターン歓迎

トライアル雇用併用

求人数:1名

求人票を表示

詳細を表示

お気に入り保存

職種 一般事務

新着

受付年月日:2020年6月1日 紹介期限日:2020年6月30日

求人区分

フルタイム

就業時間

変形労働時間制
(1) 09時00分～17時00分

事業所名

株式会社 ハローワークライフ

休日

土日祝
週休二日制:毎週
年間休日数:118日

就業場所

東京都千代田区

年齢

不問

仕事の内容

介護事務全般(月額費用請求、電話対応、来客対応等)

雇用形態

正社員

賃金
(手当等を含む)

240,000円～255,000円

求人番号

13010-99999999

公開範囲

1. 事業所名等を含む求人情報を公開する

経験不問

学歴不問

資格不問

時間外労働なし

週休二日制(土日休)

転動なし

書類選考なし

通勤手当あり

駅近(徒歩10分以内)

マイカー通勤可

U/Iターン歓迎

トライアル雇用併用

求人数:1名

求人票を表示

詳細を表示

お気に入り保存

並び順

表示件数

129件中 1～30 件を表示

受付年月日順

30件

< 前へ

1

2

3

4

5

次へ >

| [リンク集](#) | [サイトマップ](#) | [サイトポリシー](#) | [プライバシーポリシー](#) | [利用規約](#) | [よくあるご質問](#) | [お問い合わせ先](#) | [所在地情報](#) |

All rights reserved, Copyright (C) Employment Security Bureau, Ministry of Health, Labour and Welfare

↑
ページ
最上部へ

4-12

(3) 求人番号・事業所番号を指定して検索

閲覧したい求人の「求人番号」や「事業所番号」がわかる場合は、「求人番号」「事業所番号」で求人情報を検索できます。

■操作手順

- ① グローバルメニューの「求人検索」をクリックします。
- ② 「求人情報検索・一覧」画面が表示されます。画面を下部にスクロールするか、「ページ最下部へ」をクリックして、「求人番号・事業所番号を指定して検索」を表示します。
「求人番号」または「事業所番号」を入力し、**番号検索**ボタンをクリックします。
- ③ 画面下部に検索結果一覧が表示されます。

■操作手順(詳細)

- ① グローバルメニューの「求人検索」をクリックします。



- ② 「求人情報検索・一覧」画面が表示されます。画面を下部にスクロールするか、「ページ最下部へ」をクリックして、「求人番号・事業所番号を指定して検索」を表示します。
「求人番号」または「事業所番号」を入力し、**番号検索**ボタンをクリックします。



求人番号・事業所番号で検索するときのポイント

- 求人番号または事業所番号のどちらかを指定して検索してください。
なお、基本条件で指定した検索条件は無効になります。
- 求人番号は5つまで指定できます。

③ 画面下部に検索結果一覧が表示されます。

職種 介護福祉士

新着

受付年月日: 2020年6月1日 紹介期限日: 2020年6月30日

求人区分	フルタイム	就業時間	変形労働時間制 (1) 09時00分～17時00分
事業所名	株式会社 ハローワークケア	休日	土日祝 週休二日制: 毎週 年間休日数: 120日
就業場所	東京都千代田区	年齢	制限あり ～59歳以下
仕事の内容	グループホーム(2ユニット: 18人定員)にて、ご利用者様に対する生活全般の介護サービスを提供いたします。		
雇用形態	正社員	求人番号	13010-00099999
賃金 (手当等を含む)	205,000円～290,000円	公開範囲	1. 事業所名等を含む求人情報を公開する

経験不問 学歴不問 資格不問 時間外労働なし 週休二日制(土日休) 転動なし 書類選考なし 通勤手当あり 駅近(徒歩10分以内) マイカー通勤可

UI/UX歓迎 トライアル雇用併用

求人数: 1名

求人票を表示

詳細を表示

お気に入りに保存

職種 一般事務

新着

受付年月日: 2020年6月1日 紹介期限日: 2020年6月30日

求人区分	フルタイム	就業時間	変形労働時間制 (1) 09時00分～17時00分
事業所名	株式会社 ハローワークライフ	休日	土日祝 週休二日制: 毎週 年間休日数: 118日
就業場所	東京都千代田区	年齢	不問
仕事の内容	介護事務全般(月額費用請求、電話対応、来客対応等)		
雇用形態	正社員	求人番号	13010-99999999
賃金 (手当等を含む)	240,000円～255,000円	公開範囲	1. 事業所名等を含む求人情報を公開する

経験不問 学歴不問 資格不問 時間外労働なし 週休二日制(土日休) 転動なし 書類選考なし 通勤手当あり 駅近(徒歩10分以内) マイカー通勤可

UI/UX歓迎 トライアル雇用併用

求人数: 1名

求人票を表示

詳細を表示

お気に入りに保存

並び順

表示件数

129件中 1～30 件を表示

受付年月日順

30件

< 前へ 1 2 3 4 5 次へ >

(4) 保存した条件で検索

「求人検索」で設定した検索条件を保存しておき、その条件を読み込んで検索します。

■ 操作手順

操作手順は、以下を参照してください。

参照先 4.2.3 保存した検索条件から求人検索を行う (2)保存した検索条件を確認したうえで検索する

4.2.2. 求人検索条件を保存する

求人検索を行うに当たって、検索条件を保存しておく、求職者マイページのホーム画面に表示されるので、次回からの検索が容易になります。

また、検索条件は 3 つまで保存でき、保存した条件は編集したり削除したりできます。

検索条件を保存するには、次の 2 つの方法があります。

- (1) 新規の検索条件を保存する
- (2) 保存した検索条件を編集して保存する

(1) 新規の検索条件を保存する

「基本検索条件」「詳細検索条件」で設定した内容に任意の名前をつけて保存できます。

■ 操作手順

- ① グローバルメニューの「求人検索」をクリックします。
- ② 「求人情報検索・一覧」画面が表示されます。
「求人区分」（必須）の他、「就業場所」など希望する条件を入力し、**検索条件を保存**ボタンをクリックします。
※「詳細検索条件」で設定した条件も保存されます。
- ③ 「検索条件の保存」画面が表示されます。
任意の条件名（全角 20 文字まで）を入力し、**新規保存**ボタンをクリックします。
※名前だけで内容がすぐわかるような名前をつけることをお勧めします。
例：職種（営業）、パート（xxx 市）
- ④ 「求人情報検索・一覧」画面に戻ります。

■ 操作手順(詳細)

- ① グローバルメニューの「求人検索」をクリックします。



- ② 「求人情報検索・一覧」画面が表示されます。
 「求人区分」(必須) の他、「就業場所」など希望する条件を入力し、**検索条件を保存** ボタンをクリックします。
 ※「詳細検索条件」で設定した条件も保存されます。

ホーム > 求人検索

求人情報検索・一覧

[求人情報検索のしかた\(簡単な検索方法\)](#)
 基本検索条件を入力して【検索】ボタンを押してください。
 さらに詳しい検索条件を入力する場合、【詳細検索条件】ボタンを押してください。
 詳細検索条件を含めて検索条件をクリアする場合、【検索条件をクリア】ボタンを押してください。

保存した条件で検索

保存した条件で検索できます。
 検索条件を設定し直す場合は、「基本検索条件」や「詳細検索条件」を入力し、「検索条件を保存」ボタンを押してください。

[保存した条件を送信](#)

基本検索条件

求人区分 必須

☒ 一般求人 [☐ フルタイム ☐ パート]
☐ 新卒・既卒求人 ☐ 季節求人 ☐ 出稼ぎ求人
☐ 障害のある方のための求人 [☐ フルタイム ☐ パート]

フリーワード

任意

職種名、仕事の内容、必要な経験等、必要な免許・資格、事業内容等を表すキーワードを全角で入力してください。
 空白で区切ることで複数キーワードを指定できます。
 「OR検索」を選択した場合、入力したキーワードのいずれかを含む求人を検索します。
 「AND検索」を選択した場合、入力したキーワード全てを含む求人を検索します。
 「NOT検索」を利用した場合、入力したキーワードを含まない求人を検索します。

☐ OR検索 ☐ AND検索

全角50文字以内

NOT検索

全角50文字以内

をのぞく

詳細検索条件が設定できます。 [詳細検索条件](#)

[検索条件をクリア](#) [検索条件を保存](#) [検索](#)

- ③ 「検索条件の保存」画面が表示されます。
任意の検索条件名（全角 20 文字まで）を入力し、**新規保存**ボタンをクリックします。
※設定した検索条件がすぐにわかるような名前をつけることをお勧めします。
例：職種（営業）、パート（xxx 市）



検索条件が既に 3 件登録されている場合

既に 3 件登録されている場合は既存の検索条件に上書き保存します。
上書きしたい検索条件の**上書き保存**ボタンをクリックします。

- ④ 「求人情報検索・一覧」画面に戻ります。

(2) 保存した検索条件を編集して保存する

『4.2.2(1)新規の検索条件を保存する』で保存した検索条件を編集して、保存します。

■操作手順

- ① グローバルメニューの「求人検索」をクリックします。
- ② 「求人情報検索・一覧」画面が表示されます。
「保存した条件で検索」にある「保存した条件を読み込」ボタンをクリックします。
- ③ 「保存した条件の読み込み」画面が表示されます。
編集したい条件の右側にある「読み込み」ボタンをクリックします。
- ④ 「求人情報検索・一覧」画面に戻り、読み込んだ検索条件が表示されます。
検索条件を修正し、「検索条件を保存」ボタンをクリックします。
- ⑤ 「検索条件の保存」画面が表示されます。
新規の条件として保存したい場合は、条件名を入力してから、「新規保存」ボタンをクリックします。
既存の条件を上書き保存したい場合は、「上書き保存」ボタンをクリックします。
- ⑥ 「求人情報検索・一覧」画面に戻ります。

■操作手順(詳細)

- ① グローバルメニューの「求人検索」をクリックします。

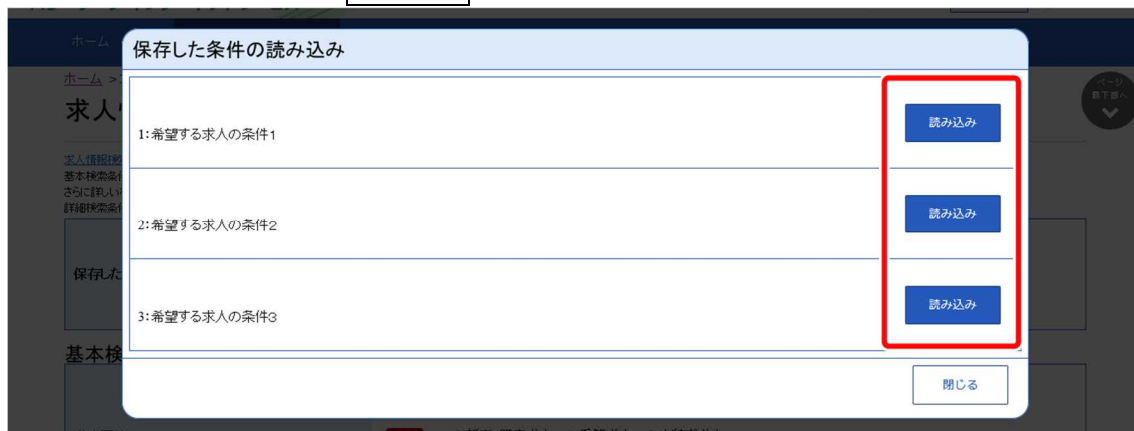


- ② 「求人情報検索・一覧」画面が表示されます。
「保存した条件で検索」にある「保存した条件を読み込」ボタンをクリックします。



4.求人情報を検索する 4.2 求人情報を検索する

- ③ 「保存した条件の読み込み」画面が表示されます。
編集したい条件の右側にある「読み込み」ボタンをクリックします。



- ④ 「求人情報検索・一覧」画面に戻り、読み込んだ検索条件が表示されます。
検索条件を修正し、「検索条件を保存」ボタンをクリックします。

⑤ 「検索条件の保存」画面が表示されます。

新規の条件として保存したい場合は、条件名を入力してから、**新規保存**ボタンをクリックします。
既存の条件を上書き保存したい場合は、**上書き保存**ボタンをクリックします。

フリーワード 任意 ☐ OR検索 ☐ AND検索 全角30文字以内

検索条件の保存

1:希望する求人の条件1

2:希望する求人の条件2

3 希望する求人の条件3

求人番

注意 検索条件が既に 3 件登録されている場合

既に 3 件登録されている場合は既存の検索条件に上書き保存します。
上書きしたい検索条件の**上書き保存**ボタンをクリックします。

⑥ 「求人情報検索・一覧」画面に戻ります。



保存した検索条件を削除するには・・・

- ・保存した条件を削除する場合、「検索条件の保存」画面で削除ボタンをクリックします。

※検索条件名を変更したい場合は、既存の検索条件を削除してから新規保存してください。

4.2.3. 保存した検索条件から求人検索を行う

保存した検索条件を使って求人情報が検索できます。検索方法は次の2通りです。

- (1) 保存した求人検索条件のままで検索する
- (2) 保存した検索条件を確認したうえで検索する

(1) 保存した求人検索条件のままで検索する

保存した求人検索条件は、求職者マイページホーム画面に表示されます。
検索条件を変更しない場合は、そのまま検索できます。

■ 操作手順

- ① 「求職者マイページホーム」画面の「保存した求人検索条件」から検索したい条件の「検索」ボタンをクリックします。
- ② 「求人情報検索・一覧」画面が表示され、画面下部に検索結果一覧が表示されます。

■ 操作手順(詳細)

- ① 「求職者マイページホーム」画面の「保存した求人検索条件」から検索したい条件の「検索」ボタンをクリックします。



② 「求人情報検索・一覧」画面が表示され、画面下部に検索結果一覧が表示されます。

HelloWork Internet Service
ハローワーク インターネットサービス

ログアウト

ホーム
求人検索
求職活動状況
メッセージ
求職者情報・設定

ホーム > 求人検索

求人情報検索・一覧

求人情報検索のしかた(簡単な検索方法)
希望する条件を入力して【検索】ボタンを押してください。
さらに詳しい検索条件を入力する場合、【詳細検索条件】ボタンを押してください。
詳細検索条件を含めて検索条件をクリアする場合、【検索条件をクリア】ボタンを押してください。

保存した条件で検索

保存した条件で検索できます。
検索条件を設定し直す場合は、「基本検索条件」や「詳細検索条件」を入力し、「検索条件を保存」ボタンを押してください。
保存した条件を読み

基本検索条件

求人区分

●一般求人 [☒フルタイム ☐パート]
○新卒・既卒求人 ○季節求人 ○出稼ぎ求人
○障害のある方のための求人 [☐フルタイム ☐パート]

職種 一般事務

受付年月日:2020年6月1日 紹介期限日:2020年6月30日

求人区分 フルタイム
事業所名 株式会社 ハローワークライフ
就業場所 東京都千代田区
仕事の内容 介護事務全般(月額費用請求、電話対応、来客対応等)
雇用形態 正社員
賃金(手当等を含む) 240,000円~255,000円

就業時間 変形労働時間制
(1)09時00分~17時00分
休日 土日祝
週休二日制:毎週
年間休日数:118日
年齢 不問
求人番号 13010-99999999
公開範囲 1. 事業所名等を含む求人情報を公開する

経験不問 学歴不問 資格不問 時間外労働なし 週休二日制(土日休) 転勤なし 書類選考なし 通勤手当あり 駅近(徒歩10分以内) マイカー通勤可
U/Iターン歓迎 トライアル雇用併用

求人数:1名

求人票を表示
詳細を表示
お気に入りに保存

並び順 表示件数
129件中 1~30 件を表示 受付年月日順 30件

< 前へ 1 2 3 4 5 次へ >

| [リンク集](#) | [サイトマップ](#) | [サイトポリシー](#) | [プライバシーポリシー](#) | [利用規約](#) | [よくあるご質問](#) | [お問い合わせ先](#) | [所在地情報](#) |

All rights reserved, Copyright (C) Employment Security Bureau, Ministry of Health, Labour and Welfare

(2) 保存した検索条件を確認したうえで検索する

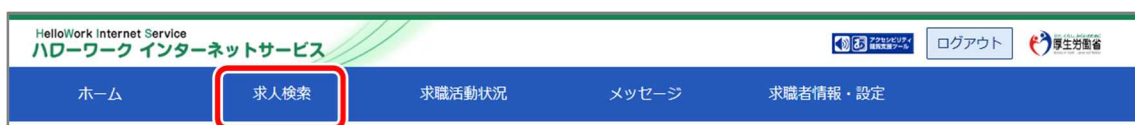
「求人情報検索・一覧」画面の「保存した条件を読み込」ボタンを選択すると、保存した検索条件の内容を確認できます。保存した検索条件がどのような内容なのかを確認したうえで検索を行うことができます。

■ 操作手順

- ① グローバルメニューの「求人検索」をクリックします。
- ② 「求人情報検索・一覧」画面が表示されます。
「保存した条件で検索」にある「保存した条件を読み込」ボタンをクリックします。
- ③ 「保存した条件の読み込み」画面が表示されます。
確認したい検索条件名を選択し、「読み込み」ボタンをクリックします。
- ④ 「求人情報検索・一覧」画面に戻り、読み込んだ検索条件が表示されます。
必要に応じて検索条件を修正し、「検索」ボタンをクリックします。
- ⑤ 画面下部に検索結果一覧が表示されます。

■ 操作手順(詳細)

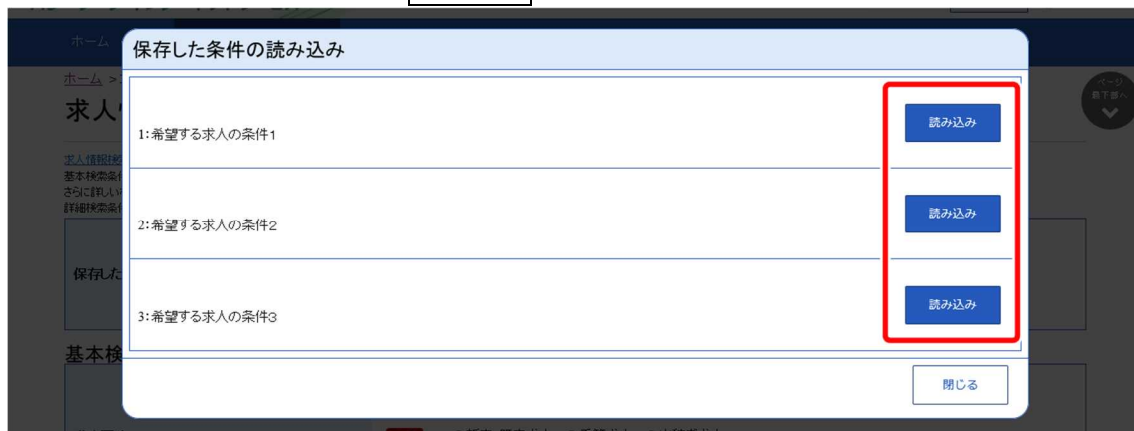
- ① グローバルメニューの「求人検索」をクリックします。



- ② 「求人情報検索・一覧」画面が表示されます。
「保存した条件で検索」にある「保存した条件を読み込」ボタンをクリックします。



- ③ 「保存した条件の読み込み」画面が表示されます。
確認したい検索条件名を選択し、**読み込み**ボタンをクリックします。



- ④ 「求人情報検索・一覧」画面に戻り、読み込んだ検索条件が表示されます。
必要に応じて検索条件を修正し、**検索**ボタンをクリックします。



⑤ 画面下部に検索結果一覧が表示されます。

職種 介護福祉士

新着

受付年月日:2020年6月1日 紹介期限日:2020年6月30日

求人区分

フルタイム

就業時間

変形労働時間制
(1)09時00分～17時00分

事業所名

株式会社 ハローワークケア

休日

土日祝
週休二日制:毎週
年間休日数:120日

就業場所

東京都千代田区

年齢

制限あり
～59歳以下

仕事の内容

グループホーム(2ユニット:18人定員)にて、ご利用者様に対する生活全般の介護サービスを提供いたします。

求人番号

13010-00099999

雇用形態

正社員

公開範囲

1. 事業所名等を含む求人情報を公開する

賃金
(手当等を含む)

205,000円～290,000円

経験不問 学歴不問 資格不問 時間外労働なし 週休二日制(土日休) 転動なし 書類送考なし 通勤手当あり 駅近(徒歩10分以内) マイカー通勤可

U/Iターン歓迎 トライアル雇用併用

求人数:1名

求人票を表示

詳細を表示

お気に入り保存到

職種 一般事務

新着

受付年月日:2020年6月1日 紹介期限日:2020年6月30日

求人区分

フルタイム

就業時間

変形労働時間制
(1)09時00分～17時00分

事業所名

株式会社 ハローワークライフ

休日

土日祝
週休二日制:毎週
年間休日数:118日

就業場所

東京都千代田区

年齢

不問

仕事の内容

介護事務全般(月額費用請求、電話対応、来客対応等)

求人番号

13010-99999999

雇用形態

正社員

公開範囲

1. 事業所名等を含む求人情報を公開する

賃金
(手当等を含む)

240,000円～255,000円

経験不問 学歴不問 資格不問 時間外労働なし 週休二日制(土日休) 転動なし 書類送考なし 通勤手当あり 駅近(徒歩10分以内) マイカー通勤可

U/Iターン歓迎 トライアル雇用併用

求人数:1名

求人票を表示

詳細を表示

お気に入り保存到

並び順 表示件数

129件中 1～30 件を表示 受付年月日順 30件

< 前へ 1 2 3 4 5 次へ >

| [リンク集](#) | [サイトマップ](#) | [サイトポリシー](#) | [プライバシーポリシー](#) | [利用規約](#) | [よくあるご質問](#) | [お問い合わせ先](#) | [所在地情報](#) |

All rights reserved, Copyright (C) Employment Security Bureau, Ministry of Health, Labour and Welfare

↑
ページ
最上部へ

4.3

検索した求人情報の詳細を確認する

検索した求人情報を確認します。検索結果一覧に表示された求人について、より詳しい情報を見ることができます。

■操作手順

- ① 「求人情報検索・一覧」画面の検索結果に表示された求人情報について、**詳細を表示**ボタンをクリックします。

参照先 求人情報の検索方法については、『4.2.求人情報を検索する』を参照

- ② 「求人情報」画面が表示されます。

■操作手順(詳細)

- ① 「求人情報検索・一覧」画面の検索結果に表示された求人情報について、**詳細を表示**ボタンをクリックします。

職種 介護福祉士		新着	
受付年月日:2020年6月1日 紹介期限日:2020年6月30日			
求人区分	フルタイム	就業時間	変形労働時間制 (1)09時00分～17時00分
事業所名	株式会社 ハローワークケア	休日	土日祝 週休二日制:毎週 年間休日数:120日
就業場所	東京都千代田区	年齢	制限あり ～59歳以下
仕事の内容	グループホーム(2ユニット:18人定員)にて、ご利用者様に対する生活全般の介護サービスを提供いたします。	求人番号	13010-00099999
雇用形態	正社員	公開範囲	1. 事業所名等を含む求人情報を公開する
賃金 (手当等を含む)	205,000円～290,000円		
<div>経験不問 学歴不問 資格不問 時間外労働なし 週休二日制(土日休) 転動なし 書類選考なし 通勤手当あり 駅近(徒歩10分以内) マイカー通勤可</div> <div>U/Iターン歓迎 トライアル雇用併用</div>			
求人数:1名			
求人票を表示		詳細を表示	お気に入り保存

4.求人情報を検索する 4.3 検索した求人情報の詳細を確認する

② 「求人情報」画面が表示されます。

求人票を表示できます。
詳細は、『4.3.1.求人票を表示する』を参照してください。

職場情報総合サイトを表示できます。
詳細は、『4.3.2.職場情報総合サイトを開く』を参照してください。

事業所画像情報を見ることができます。
詳細は、『4.3.3.事業所画像情報を確認する』を参照してください。

お気に入り保存
お気に入りに保存

求人番号 13010-00999999
受付年月日 2021年9月21日
紹介期限日 2021年11月30日

お気に入りに保存できます。
詳細は、『4.3.4.お気に入りに保存する』を参照してください。

求人に直接応募できます。
詳細は、『4.4.1.求人に自主応募する』を参照してください。

リンクエリア:
各リンク項目をクリックすると、求人情報の該当するエリアに移動します。

求人票を表示

しゅくばらばで
職場情報を確認する

事業所画像情報

お気に入りに保存

自主応募

この事業所の求人を検索

同じ事業所の求人を検索できます。
詳細は、『4.3.5.今見ている求人と同じ事業所の求人を検索する』を参照してください。

リンク集 | サイトマップ | サイトポリシー | プライバシーポリシー | 利用規約 | よくあるご質問 | お問い合わせ先 | 所在地情報 |

All rights reserved, Copyright (C) Employment Security Bureau, Ministry of Health, Labour and Welfare



応募関連ボタンについて

求人情報画面の上部に表示される応募関連ボタンは、求人への応募状態によって表示が異なります。

- ・**自主応募**ボタン

自主応募が可能な求人情報に表示されます。詳細は『4.4.1.求人に自主応募する』を参照してください。



- ・**応募を取消**ボタン

自主応募後 24 時間以内の求人情報に表示されます。詳細は『4.4.2.応募を取り消す』を参照してください。



- ・**応募を取消**ボタン（非活性）

自主応募後 24 時間を経過した求人情報に表示されます。詳細は『4.4.2.応募を取り消す』を参照してください。



- ・**選考済**ボタン（非活性）

自主応募に対する選考結果が登録された求人情報に表示されます。詳細は『5.4.選考が終わった求人を確認する』を参照してください。



4.3.1. 求人票を表示する

求人情報の詳細を、「求人票」の形式で表示します。

■操作手順

- ①「求人情報」画面の求人票を表示ボタンをクリックします。
- ②「求人票」が表示されます。

■操作手順(詳細)

- ①「求人情報」画面の求人票を表示ボタンをクリックします。

HelloWork Internet Service
ハローワーク インターネットサービス

ログアウト 厚生労働省

ホーム 求人検索 求職活動状況 メッセージ 求職者情報・設定

ホーム > 求人検索

求人情報

この画面で表示される求人情報は雇用契約書ではありません。採用時には必ず、書面により労働条件の明示を受けてください。

求人票を表示 しよばらぼで 職場情報を確認する 事業所画像情報 お気に入りに保存 自主応募

「自主応募」ボタンが表示されている求人は、オンライン自主応募が可能な求人です。
オンライン自主応募は、ハローワークの職業紹介ではなく、求職者がマイページを通じて直接応募するものです。詳細は[こちら](#)をご覧ください。

▼求人事業所へ ▼仕事内容へ ▼賃金・手当へ ▼労働時間へ ▼その他の労働条件等へ ▼会社の情報へ ▼選考等へ ▼求人・事業所PRへ

求人番号	13010-00999999
受付年月日	2021年9月21日
紹介期限日	2021年11月30日

4.求人情報を検索する 4.3 検索した求人情報の詳細を確認する

② 「求人票」が表示されます。

求人番号

13010-0099999

事業所番号

1301-926300-0

受付年月日

令和3年9月21日

紹介期限日

令和3年11月30日

就業地住所

東京都千代田区

職業分類

361-01

産業分類

854 老人福祉・介護事業

求人票 (フルタイム)

公開範囲

事業所名等を含む求人情報を公開する

機密情報

トライアル雇用併用

オンライン自主応募可

地方自治体、民間人材ビジネス共に可

1 求人事業所

事業所名

カブトガイシャ ハローワークケア

所

〒100-0000

在

東京都千代田区〇〇〇1-x-x

地

ホームページ <https://xxxx,xxxxx,xxxx,xx>

2 仕事内容

職種

介護福祉士

仕事内容

グループホーム（2ユニット：18人定員）にて、ご利用者様に対する生活全般の介護サービスを提供いたします。
（主な業務）
・移動、食事、入浴（2人体制）、排泄など日常生活の介助
・介護記録作成
・誕生日会などレクリエーション開催
・買い物代行や、食材の買い出し
・機能訓練 など
※社用車（普通車1BOX：AT車）の運転をお願いすることがあります。

雇用形態

正社員
正社員以外の名称

派遣・請負等

就業形態 派遣・請負ではない
労働者派遣事業の許可番号

雇用期間

雇用期間の定めなし
契約更新の条件

3 賃金・手当

(1/2)

月額 (a+b)

205,000 円 ~ 290,000 円

基本給 (月額平均) 又は時間額

185,000 円 ~ 255,000 円

月平均労働日数 (20.8日)

185,000 円 ~ 255,000 円

資格手当

5,000 円 ~ 10,000 円

処遇改善手当

15,000 円 ~ 25,000 円

固定残業代

なし (円 ~ 円)

固定残業代に関する特記事項

深夜手当

6,000 円 / 1回 ※月4回程度

賃形態

月給 円 ~ 円

賞与

あり (前年度実績 あり)

賞与月額

0 円 ~ 5,000 円 (前年度実績)

賞与回数

年2回 (前年度実績)

賞与月数

4.00ヶ月分 (前年度実績)

注意 求人票を表示するには

求人票は PDF ファイルです。PDF ファイルを閲覧するには、Adobe Reader が必要です。

注意 求職者マイページで表示する求人票の項目

事業所名等については、求人事業所の意向を踏まえて公開しています。事業所の意向により公開していない場合は、該当部分が空欄となります。

4-31

4.3.2. 職場情報総合サイトを開く

求職者マイページから「職場情報総合サイト」を表示できます。

職場情報総合サイトでは、気になる企業の職場情報を調べたり、複数企業の情報を比較したりできます。

■操作手順

- ① 「求人情報」画面の「しよくばらばで職場情報を確認する」ボタンをクリックします。
- ② 別ウィンドウに「職場情報総合サイト」の画面が表示されます。

■操作手順(詳細)

- ① 「求人情報」画面の「しよくばらばで職場情報を確認する」ボタンをクリックします。

HelloWork Internet Service
ハローワーク インターネットサービス

ホーム 求人検索 求職活動状況 メッセージ 求職者情報・設定

ホーム > 求人検索
求人情報

この画面で表示される求人情報は雇用契約書ではありません。採用時には必ず、書面により労働条件の明示を受けてください。

求人票を表示 しよくばらばで職場情報を確認する 事業所画像情報 お気に入りに保存 自主応募

「自主応募」ボタンが表示されている求人は、オンライン自主応募が可能な求人です。
オンライン自主応募は、ハローワークの職業紹介ではなく、求職者がマイページを通じて直接応募するものです。詳細はこちらをご覧ください。

▼求人事業所へ ▼仕事内容へ ▼賃金・手当へ ▼労働時間へ ▼その他の労働条件等へ ▼会社の情報へ ▼選考等へ ▼求人・事業所PRへ

求人番号	13010-00999999
受付年月日	2021年9月21日
紹介期限日	2021年11月30日

- ② 別ウィンドウに「職場情報総合サイト」の画面が表示されます。



「しよくばらばで職場情報を確認する」ボタンについて

事業所の意向により公開していない場合は、「しよくばらばで職場情報を確認する」ボタンは表示されません。

4.3.3. 事業所画像情報を確認する

事業所が提供している画像（事業所の外観や職場風景など）を確認できます。

■操作手順

- ① 「求人情報」画面の**事業所画像情報**ボタンをクリックします。
※事業所によっては提供画像がない場合もあります。
- ② 「事業所画像情報」画面が表示されます。

■操作手順(詳細)

- ① 「求人情報」画面の**事業所画像情報**ボタンをクリックします。
※事業所によっては提供画像がない場合もあります（その場合はボタンをクリックできません）。

この画面で表示される求人情報は雇用契約書ではありません。採用時には必ず、書面により労働条件の明示を受けてください。

求人票を表示 | **しゅくばらぼで** 職場情報を確認する | **事業所画像情報** | お気に入りに保存 | 自主応募

「自主応募」ボタンが表示されている求人は、オンライン自主応募が可能な求人了。
オンライン自主応募は、ハローワークの職業紹介ではなく、求職者がマイページを通じて直接応募するものです。詳細は[こちら](#)をご覧ください。

[▼求人事業所へ](#) [▼仕事内容へ](#) [▼賃金・手当へ](#) [▼労働時間へ](#) [▼その他の労働条件等へ](#) [▼会社の情報へ](#) [▼選考等へ](#) [▼求人・事業所PRへ](#)

求人番号	13010-00999999
受付年月日	2021年9月21日
紹介期限日	2021年11月30日

② 「事業所画像情報」画面が表示されます。



4.3.4. お気に入り保存到る

検索した求人情報の中から、気に入った求人情報をお気に入りとして保存できます。

※お気に入り保存到した求人については、常に最新の求人情報（求人条件等が変更された場合は変更後の求人情報）が表示されます。



お気に入りの登録件数

求人情報は、300 件までお気に入りとして登録できます。
300 件を超えた場合は、古い求人情報から自動的に削除されます。

■ 操作手順

- ① 「求人情報」画面の「お気に入り保存到」ボタンをクリックします。
求人情報がお気に入り保存到されます。

■ 操作手順(詳細)

- ① 「求人情報」画面の「お気に入り」に保存ボタンをクリックします。
求人情報がお気に入り保存されます。

HelloWork Internet Service
ハローワーク インターネットサービス

ホーム 求人検索 求職活動状況 メッセージ 求職者情報・設定

ホーム > 求人検索

求人情報

この画面で表示される求人情報は雇用契約書ではありません。採用時には必ず、書面により労働条件の明示を要してください。

求人票を表示 しゅくばらぼで 職場情報を確認する 事業所画像情報 **お気に入り保存** 自主応募

「自主応募」ボタンが表示されている求人は、オンライン自主応募が可能な求人です。
オンライン自主応募は、ハローワークの職業紹介ではなく、求職者がマイページを通じて直接応募するものです。詳細は[こちら](#)をご覧ください。

▼求人事業所へ ▲▼仕事内容へ ▲▼賃金・手当へ ▲▼労働時間へ ▲▼その他の労働条件等へ ▲▼会社の情報へ ▲▼選考等へ ▲▼求人・事業所PRへ

求人番号	13010-00999999
受付年月日	2021年9月21日
紹介期限日	2021年11月30日



お気に入りを解除するときは・・・

お気に入りに登録された求人情報には、「お気に入りを解除」ボタンが表示されます。
解除したい場合は、「お気に入りを解除」ボタンをクリックしてください。

4.求人情報を検索する 4.3 検索した求人情報の詳細を確認する



「求人情報検索・一覧」画面でお気に入りに保存するには・・・

「求人情報検索・一覧」画面の検索結果からもお気に入りに保存できます。
検索結果一覧に表示された求人情報について、**お気に入りに保存**ボタンをクリックしてください。

職種 介護福祉士		新着	
受付年月日: 2020年6月1日 紹介期限日: 2020年6月30日			
求人区分	フルタイム	就業時間	変形労働時間制 (1) 09時00分～17時00分
事業所名	株式会社 ハローワークケア	休日	土日祝 週休二日制: 毎週 年間休日数: 120日
就業場所	東京都千代田区	年齢	制限あり ～59歳以下
仕事の内容	グループホーム(2ユニット:18人定員)にて、ご利用者様に対する生活全般の介護サービスを提供いたします。	求人番号	13010-00099999
雇用形態	正社員	公開範囲	1. 事業所名等を含む求人情報を公開する
賃金 (手当等を含む)	205,000円～290,000円		
経験不問 学歴不問 資格不問 時間外労働なし 週休二日制(土日休) 転動なし 書類選考なし 通勤手当あり 駅近(徒歩10分以内) マイカー通勤可 UI/ターン歓迎 トライアル雇用併用			
求人数: 1名			
求人票を表示		詳細を表示	お気に入りに保存



お気に入りを解除するときは・・・

お気に入りに登録された求人情報には、**お気に入りを解除**ボタンが表示されます。
解除したい場合は、**お気に入りを解除**ボタンをクリックしてください。

職種 介護福祉士		新着	
受付年月日: 2020年6月1日 紹介期限日: 2020年6月30日			
求人区分	フルタイム	就業時間	変形労働時間制 (1) 09時00分～17時00分
事業所名	株式会社 ハローワークケア	休日	土日祝 週休二日制: 毎週 年間休日数: 120日
就業場所	東京都千代田区	年齢	制限あり ～59歳以下
仕事の内容	グループホーム(2ユニット:18人定員)にて、ご利用者様に対する生活全般の介護サービスを提供いたします。	求人番号	13010-00099999
雇用形態	正社員	公開範囲	1. 事業所名等を含む求人情報を公開する
賃金 (手当等を含む)	205,000円～290,000円		
経験不問 学歴不問 資格不問 時間外労働なし 週休二日制(土日休) 転動なし 書類選考なし 通勤手当あり 駅近(徒歩10分以内) マイカー通勤可 UI/ターン歓迎 トライアル雇用併用			
求人数: 1名			
求人票を表示		詳細を表示	お気に入りを解除



お気に入りとして保存した求人情報の一覧を確認したいときは・・・

お気に入りとして保存した求人情報の一覧を確認する方法については、『5.2.1.お気に入り求人一覧を確認する』を参照してください。

4.3.5. 今見ている求人と同じ事業所の求人を検索する

「求人情報」画面で表示している事業所の、他の求人情報を検索できます。同じ事業所でどのような求人があるのか確認できます。

■操作手順

- ① 「求人情報」画面のページ下部にあるこの事業所の求人を検索ボタンをクリックします。
- ② 今見ている事業所の求人が一覧表示されます。なお、「求人情報」画面のページ下部には、今見ている事業所の他の求人がある場合、予め最大3つまで表示されていますが、この事業所の求人を検索ボタンをクリックすると、今見ている事業所の求人が全て一覧表示されます。

■操作手順(詳細)

- ① 「求人情報」画面のページ下部にあるこの事業所の求人を検索ボタンをクリックします。

HelloWork Internet Service
ハローワーク インターネットサービス

ホーム 求人検索 求職活動状況 メッセージ 求職者情報・設定

ホーム > 求人検索

求人情報

この画面で表示される求人情報は雇用契約書ではありません。採用時には必ず、書面により労働条件の明示を受けてください。

求人票を表示 しゃくばらぼで 職場情報を確認する 事業所画像情報 お気に入りに保存 自主応募

「自主応募」ボタンが表示されている求人は、オンライン自主応募が可能な求人了。
オンライン自主応募は、ハローワークの職業紹介ではなく、求職者がマイページを通じて直接応募するものです。詳細は [こちら](#) をご覧ください。

▼求人事業所へ ▼仕事内容へ ▼賃金・手当へ ▼労働時間へ ▼その他の労働条件等へ ▼会社の情報へ ▼選考等へ ▼求人・事業所PRへ

求人番号	13010-00999999
受付年月日	2021年9月21日

求人情報は随時更新しておりますが、既に募集を締め切っている場合もありますので、ご注意ください。
求人内容が実際と違っていた場合には、「ハローワーク求人ホットライン」にお申し出ください。求人者に対して事実を確認の上、求人内容の是正指導・補足をを行います。

求人票を表示 しゃくばらぼで 職場情報を確認する 事業所画像情報 お気に入りに保存 自主応募

「自主応募」ボタンが表示されている求人は、オンライン自主応募が可能な求人了。
オンライン自主応募は、ハローワークの職業紹介ではなく、求職者がマイページを通じて直接応募するものです。詳細は [こちら](#) をご覧ください。

この事業所の求人を検索

リンク集 | サイトマップ | サイトポリシー | プライバシーポリシー | 利用規約 | よくあるご質問 | お問い合わせ先 | 所在地情報 |

All rights reserved, Copyright (C) Employment Security Bureau, Ministry of Health, Labour and Welfare

4.求人情報を検索する 4.3 検索した求人情報の詳細を確認する

② 今見ている事業所の求人が一覧表示されます。

職種 介護福祉士		新着	
受付年月日:2020年6月1日 紹介期限日:2020年6月30日			
求人区分	フルタイム	就業時間	変形労働時間制 (1) 09時00分～17時00分
事業所名	株式会社 ハローワークケア	休日	土日祝 週休二日制:毎週 年間休日数:120日
就業場所	東京都千代田区	年齢	制限あり ～59歳以下
仕事の内容	グループホーム(2ユニット:18人定員)にて、ご利用者様に対する生活全般の介護サービスを提供いたします。	求人番号	13010-00099999
雇用形態	正社員	公開範囲	1. 事業所名等を含む求人情報を公開する
賃金 (手当等を含む)	205,000円～290,000円		
<div>経験不問 学歴不問 資格不問 時間外労働なし 週休二日制(土日休) 転勤なし 書類選考なし 通勤手当あり 駅近(徒歩10分以内) マイカー通勤可 U/Iターン歓迎 トライアル雇用併用</div>			
求人数:1名			
		求人票を表示	詳細を表示
		お気に入りに保存	



求人情報をお気に入りに保存したり、詳細を表示したりしたいときは...

お気に入りに保存ボタンについては、『4.3.4 お気に入りに保存する』を参照してください。

詳細を表示ボタンを選択した後の画面については、『4.3 検索した求人情報の詳細を確認する』を参照してください。

4.4

求人に応募する

求職者マイページを通じて求人に応募することができます。
また、応募後 24 時間以内であれば、応募を取り消すこともできます。

4.4.1. 求人に自主応募する

求職者マイページを通じて、求人に直接応募（オンライン自主応募）することができます。



オンライン自主応募について

オンライン自主応募ができるのは、「オンライン自主応募の受付」が可となっている求人のみです。
オンライン自主応募を受け付ける求人の場合、求人情報画面の右上に「**自主応募**」ボタンが表示されます。

オンライン自主応募について詳しく知りたい場合は、以下のページを参照してください。
『オンライン自主応募について～求職者マイページをお持ちの方へ～
(https://www.hellowork.mhlw.go.jp/member/mem_service03.html) 』



注意 オンライン自主応募は、ハローワークによる職業紹介とはなりません

- ・雇用保険受給資格者の方に対する再就職手当及び就業手当については、受給資格に係る離職理由により給付制限を受けた方が待期期間満了後 1 か月間にオンライン自主応募により就職した場合、支給の対象となりません。
- ・雇用保険受給者の方に対する常用就職支度手当、移転費及び広域求職活動費の支給の対象となりません。
- ・事業主に支給される助成金のうち、ハローワークの職業紹介を要件としている助成金は支給の対象となりません。
- ・オンライン自主応募に伴って生じるトラブル等については当事者同士で対応することになります。

■ 操作手順

- ① 「求人情報」画面で、求人内容を確認します。
- ② オンライン自主応募を希望する場合は、「**自主応募**」ボタンをクリックします。
- ③ 「求人応募（オンライン自主応募）」画面が表示されます。
志望動機を入力し、応募書類（履歴書など）のアップロードをします。また、「上記の情報が、求人者による選考に利用されることに同意します。」にチェックをつけて、「**次へ進む**」ボタンをクリックします。
- ④ 「求人応募（オンライン自主応募）内容確認」画面が表示されます。
応募する場合は、「**応募**」ボタンをクリックしてください。
- ⑤ 「求人応募（オンライン自主応募）完了」画面が表示されます。

■ 操作手順(詳細)

- ① 「求人情報」画面で、内容を確認します。
- ② オンライン自主応募を希望する場合は、**自主応募**ボタンをクリックします。

HelloWork Internet Service
ハローワーク インターネットサービス

ログアウト
厚生労働省

ホーム
求人検索
求職活動状況
メッセージ
求職者情報・設定

ホーム > 求人検索

求人情報

この画面で表示される求人情報は雇用契約書ではありません。採用時には必ず、書面により労働条件の明示を受けてください。

求人票を表示
しゅくばらぼで
職場情報を確認する
事業所画像情報
お気に入りに保存
自主応募

「自主応募」ボタンが表示されている求人は、オンライン自主応募が可能な求人です。
オンライン自主応募は、ハローワークの職業紹介ではなく、求職者がマイページを通じて直接応募するものです。詳細は[こちら](#)をご覧ください。

▼求人事業所へ
▼仕事内容へ
▼賃金・手当へ
▼労働時間へ
▼その他の労働条件等へ
▼会社の情報へ
▼選考等へ
▼求人・事業所PRへ

求人番号	13010-00999999
受付年月日	2021年9月21日
紹介期限日	2021年11月30日
受理安定所	飯田橋公共職業安定所
障害のあるスタッフからのメッセージ	働くための勉強会、目標管理制度が導入されており仕事に関する意識向上につながります
障害者雇用に関するアピールポイント	障害者の雇用と職域の拡大及び職場定着の促進に努力している企業です

求人情報は随時更新しておりますが、既に募集を締め切っている場合もありますので、ご注意ください。
求人内容が実際と違っていた場合には、「ハローワーク求人ホットライン」にお申し出ください。求人者に対して事実を確認の上、求人内容の是正指導・補正等を行います。

求人票を表示
しゅくばらぼで
職場情報を確認する
事業所画像情報
お気に入りに保存
自主応募

「自主応募」ボタンが表示されている求人は、オンライン自主応募が可能な求人です。
オンライン自主応募は、ハローワークの職業紹介ではなく、求職者がマイページを通じて直接応募するものです。詳細は[こちら](#)をご覧ください。

この事業所の求人を検索

③ 「求人応募（オンライン自主応募）」画面が表示されます。

志望動機を入力し、応募書類（履歴書など）のアップロードをします。また、「上記の情報が、求人者による選考に利用されることに同意します。」にチェックをつけて、**次へ進む**ボタンをクリックします。

HelloWork Internet Service
ハローワーク インターネットサービス

ログアウト 学生労働者

ホーム 求人検索 求職活動状況 メッセージ 求職者情報・設定

ホーム > 求人検索 > オンライン自主応募

求人応募（オンライン自主応募）

志望動機を入力し、応募書類（履歴書など）をアップロードしてください。
※ オンライン自主応募は、ハローワークの職業紹介ではなく、求職者がマイページを通じて直接応募するものです。詳細は[こちら](#)をご覧ください。

必須 と表示されている項目は、必ず入力してください。
任意 と表示されている項目は、可能な範囲で入力してください。

求人番号 13010-00999999

志望動機

氏名
氏名(フリガナ) アシタ ユウキ
氏名(漢字) 明日 勇氣

志望動機 全角600文字以内

履歴書、職務経歴書、ジョブ・カード、その他の応募書類のアップロード 任意

応募書類等 全角12文字以内
その他の応募書類 全角12文字以内

アップロード 削除 入力欄を削除 ファイルの追加
(4ファイルまで入力可)

☐ 上記の情報が、求人者による選考に利用されることに同意します。

雇用保険受給資格者の方に対する再就職手当及び就業手当については、受給資格に係る離職理由により給付制限を受けた方が待期期間満了後1か月間、このページからの応募により就職した場合、支給の対象となりません。また、このページからの応募は、雇用保険受給資格者の方に対する常用就職支度手当、移転費及び広域求職活動費の支給の対象となりません。

このページからの応募は、ハローワークによる職業紹介とはなりません。
そのため、事業主に支給される助成金のうち、ハローワークの職業紹介を要件としている助成金は支給の対象とはなりません。

このページから応募（オンライン自主応募）を行った場合、以後、原則としてハローワークから紹介（マイページ経由のオンラインハローワーク紹介を含む）を受けて同じ求人へ再度応募することはできません。
そのため、ハローワークの職業紹介が要件となっている助成金の対象者であっても、同一求人に対しては、原則として再度応募することができなくなりますのでご注意ください。

キャンセル 次へ進む



応募書類のアップロードについて

アップロードできる書類は 4 ファイルまで、1 ファイルのサイズは 2 MB が上限です。
アップロードできる応募書類のファイル種類は、.doc、.docx、.xls、.xlsx、.pdf、.jpg、.jpeg、.png、.bmp、.gif 形式です。ほかのファイル形式のものはアップロードできません。

詳しく知りたい場合は、以下のページを参照してください。

『オンライン自主応募について～求職者マイページをお持ちの方へ～

(https://www.hellowork.mhlw.go.jp/member/mem_service03.html) 』



応募書類の送付方法について

応募する求人の「応募書類の送付方法」に「求職者マイページからの登録」が含まれていない場合は、求人者が指定する方法でお送りください。



同一求人への再応募について

オンライン自主応募で不採用となった場合、同一の求人に再度オンライン自主応募はできません。
また、ハローワークからも、原則として同一の求職者の方を同一の求人には紹介はしません。



アップロードした応募書類について

応募書類は、応募してから選考結果が登録されるまで（求人者がハローワークに通知するまで）の間、求人者マイページに表示されるとともに、求職者マイページの応募活動状況からも確認できます。当該期間経過後は、求人者マイページ及び求職者マイページから自動的に消去されます。

- ④ 「求人応募（オンライン自主応募）内容確認」画面が表示されます。
応募する場合は、**応募**ボタンをクリックしてください。

HelloWork Internet Service
ハローワーク インターネットサービス

[ログアウト](#)

[ホーム](#)
[求人検索](#)
[求職活動状況](#)
[メッセージ](#)
[求職者情報・設定](#)

[ホーム](#) > [求人検索](#) > [オンライン自主応募](#)

[ページ最下部へ](#)

求人応募(オンライン自主応募)内容確認

この段階では応募は完了していません。応募する場合は、「応募」ボタンを押してください。
内容を修正する場合は、「前へ戻る」ボタンを押して入力画面から修正してください。

求人番号	13010-00999999
事業所名	カブシキガイシャハローワークケア 株式会社ハローワークケア
職種	介護福祉士
雇用形態	正社員

志望動機

氏名	氏名(フリガナ) アンタ ユウキ 氏名(漢字) 明日 勇気
志望動機	私はこれまで〇〇を志し〇〇に従事したいと考えて参りましたが、貴社の〇〇については〇〇の面で大変魅力を感じ、是非貴社で働かせていただければと思うようになりました。〇〇については〇〇であるため、〇〇の面では誰にも負けない自信があります。是非〇〇の面で貴社のお役に立ちたいと考えております。
備考	-
履歴書、職務経歴書、ジョブ・カード、その他の応募書類のアップロード	応募書類等 履歴書 職務経歴書 ジョブ・カード

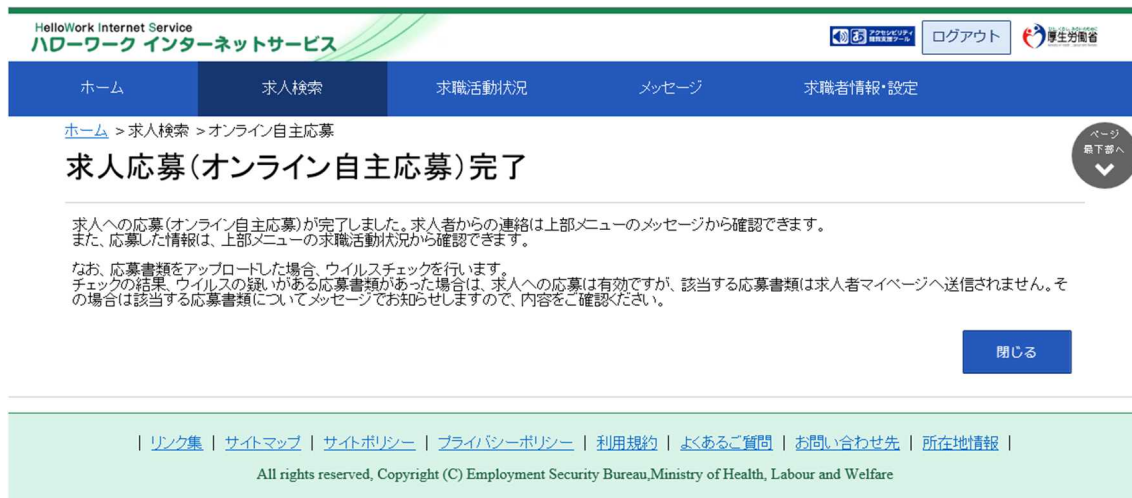
[前へ戻る](#)
[応募](#)

[リンク集](#) | [サイトマップ](#) | [サイトポリシー](#) | [プライバシーポリシー](#) | [利用規約](#) | [よくあるご質問](#) | [お問い合わせ先](#) | [所在地情報](#)

All rights reserved, Copyright (C) Employment Security Bureau, Ministry of Health, Labour and Welfare

[ページ最上部へ](#)

⑤ 「求人応募（オンライン自主応募）完了」画面が表示されます。



HelloWork Internet Service
ハローワーク インターネットサービス

ホーム 求人検索 求職活動状況 メッセージ 求職者情報・設定

ホーム > 求人検索 > オンライン自主応募

求人応募（オンライン自主応募）完了

求人への応募（オンライン自主応募）が完了しました。求人者からの連絡は上部メニューのメッセージから確認できます。
また、応募した情報は、上部メニューの求職活動状況から確認できます。

なお、応募書類をアップロードした場合、ウイルスチェックを行います。
チェックの結果、ウイルスの疑いがある応募書類があった場合は、求人への応募は有効ですが、該当する応募書類は求人者マイページへ送信されません。その場合は該当する応募書類についてメッセージでお知らせしますので、内容をご確認ください。

閉じる

[リンク集](#) | [サイトマップ](#) | [サイトポリシー](#) | [プライバシーポリシー](#) | [利用規約](#) | [よくあるご質問](#) | [お問い合わせ先](#) | [所在地情報](#) |

All rights reserved, Copyright (C) Employment Security Bureau, Ministry of Health, Labour and Welfare



応募した情報の確認について

応募した情報は、「応募中求人一覧」画面で確認できます。
詳細は、『5.3.1.応募中求人一覧を確認する』を参照してください。



応募した情報の更新について

応募した情報の更新は、システムの処理上、手続きが完了するまで一定の時間がかかる場合があります。



オンライン自主応募に係る応募中の件数が上限を超えた場合

オンライン自主応募に係る応募中の件数が上限を超えた場合は、オンライン自主応募機能はご利用いただけません。

4.4.2. 応募を取り消す

応募後 24 時間以内であれば、求職者マイページからオンライン自主応募を取り消すことができます。



マイページ上からの応募の取り消し

マイページ上からの応募の取り消しは応募後 24 時間以内までとなります。

24 時間を過ぎると、求職者マイページから応募を取り消すことはできません。メッセージや電話等により求人者に直接連絡をして応募を辞退する旨を伝えてください。

■ 操作手順

- ① 「求人情報」画面の「**応募を取消**」ボタンをクリックします。
※「求職活動状況」画面と、「求職活動状況」画面の「**応募中求人を全て表示**」ボタンをクリックして表示する「応募中求人一覧」画面にも「**応募を取消**」ボタンがあります。
- ② 「求人応募取り消し」画面が表示されます。
「応募取り消し理由」（必須）と任意の情報を入力します。また、「応募取り消しの通知は、応募取り消し理由とともに求人者に通知されます。求人者に提出した応募書類は、求職者マイページ及び応募先の求人者マイページから消去されます。」にチェックをつけて、「**次へ進む**」ボタンをクリックします。
- ③ 「求人応募取り消し確認」画面が表示されます。
取り消しする場合は、「**完了**」ボタンをクリックしてください。
- ④ 「求人応募取り消し完了」画面が表示されます。

■ 操作手順(詳細)

- ① 「求人情報」画面の「応募を取消」ボタンをクリックします。
 ※「求職活動状況」画面と、「求職活動状況」画面の「応募中求人を全て表示」ボタンをクリックして表示する「応募中求人一覧」画面にも「応募を取消」ボタンがあります。

この画面で表示される求人情報は雇用契約書ではありません。採用時には必ず、書面により労働条件の明示を受けてください。

求人票を表示 | **しゅくばらばで** 職場情報を確認する | 事業所画像情報 | お気に入りに保存 | **応募を取消**

「自主応募」ボタンが表示されている求人は、オンライン自主応募が可能な求人了。
 オンライン自主応募は、ハローワークの職業紹介ではなく、求職者がマイページを通じて直接応募するものです。詳細は[こちら](#)をご覧ください。

▼求人事業所へ ▲▼仕事内容へ ▲▼賃金・手当へ ▲▼労働時間へ ▲▼その他の労働条件等へ ▲▼会社の情報へ ▲▼選考等へ ▲▼求人・事業所PRへ

求人番号	13010-00999999
受付年月日	2021年9月21日
紹介期限日	2021年11月30日
受理安定所	飯田橋公共職業安定所
求人区分	フルタイム

② 「求人応募取り消し」画面が表示されます。

「応募取り消し理由」（必須）と任意の情報を入力します。また、「応募取り消しの通知は、応募取り消し理由とともに求人者に通知されます。求人者に提出した応募書類は、求職者マイページ及び応募先の求人者マイページから消去されます。」にチェックをつけて、**次へ進む**ボタンをクリックします。

HelloWork Internet Service
ハローワーク インターネットサービス

ログアウト 厚生労働省

ホーム 求人検索 求職活動状況 メッセージ 求職者情報・設定

ホーム > 求人検索 > 応募の取り消し

求人応募取り消し

マイページ上からの応募の取り消しは応募24時間以内までとなります。応募から24時間が経過している場合は電話・Eメール等にて事務所へ直接応募辞退の連絡をしてください。
求人者に応募辞退の連絡をしないと、ハローワークに通知される不採用の理由が「面接不参加」となります。
応募を辞退する場合には必ず応募取り消しを連絡しましょう。面接不参加が続くとマイページの機能が制限されます。

必須 と表示されている項目は、必ず入力してください。
任意 と表示されている項目は、可能な範囲で入力してください。

応募取り消し理由

応募取り消し理由

必須

☐ 他社で採用が決まったため
☐ 応募誤りであるため
☐ その他

備考

任意

全角300文字以内 ※応募取り消し理由にて「その他」を選択した場合は入力してください

☐ 応募取り消しの通知は、応募取り消し理由とともに求人者に通知されます。
求人者に提出した応募書類は、求職者マイページ及び応募先の求人者マイページから消去されます。

キャンセル **次へ進む**

リンク集 | サイトマップ | サイトポリシー | プライバシーポリシー | 利用規約 | よくあるご質問 | お問い合わせ先 | 所在地情報 |

All rights reserved, Copyright (C) Employment Security Bureau, Ministry of Health, Labour and Welfare

ページ 最下部へ

- ③ 「求人応募取り消し確認」画面が表示されます。
取り消しする場合は、**完了**ボタンをクリックしてください。

HelloWork Internet Service
ハローワーク インターネットサービス

ログアウト 厚生労働省

ホーム 求人検索 求職活動状況 メッセージ 求職者情報・設定

ホーム > 求人検索 > 応募の取り消し

求人応募取り消し確認

ページ 最下部へ

応募取り消し理由

応募取り消し理由	他社で採用が決まったため
備考	-

前へ戻る 完了

リンク集 | サイトマップ | サイトポリシー | プライバシーポリシー | 利用規約 | よくあるご質問 | お問い合わせ先 | 所在地情報 |

All rights reserved, Copyright (C) Employment Security Bureau, Ministry of Health, Labour and Welfare

- ④ 「求人応募取り消し完了」画面が表示されます。

HelloWork Internet Service
ハローワーク インターネットサービス

ログアウト 厚生労働省

ホーム 求人検索 求職活動状況 メッセージ 求職者情報・設定

ホーム > 求人検索 > 応募の取り消し

求人応募取り消し完了

求人応募の取り消しが完了しました。

閉じる

リンク集 | サイトマップ | サイトポリシー | プライバシーポリシー | 利用規約 | よくあるご質問 | お問い合わせ先 | 所在地情報 |

All rights reserved, Copyright (C) Employment Security Bureau, Ministry of Health, Labour and Welfare

5章 求職活動状況を確認する

5.1 求職活動状況を確認する

求職者マイページの「求職活動状況」では、お気に入りに保存した求人情報や、応募中の求人情報、選考が終わった求人情報を確認できます。



求人情報をお気に入りに保存するには・・・

お気に入りに保存する方法については、『4.3.4.お気に入りに保存する』を参照してください。

■操作手順

- ① グローバルメニューの「求職活動状況」をクリックします。
- ② 「求職活動状況」画面が表示されます。

■操作手順(詳細)

- ① グローバルメニューの「求職活動状況」をクリックします。



5.求職活動状況を確認する 5.1.求職活動状況を確認する

② 「求職活動状況」画面が表示されます。

HelloWork Internet Service
ハローワーク インターネットサービス

ホーム 求人検索 求職活動状況

お気に入り登録した求人情報をすべて表示できます。
詳細は『5.2.1.お気に入り求人一覧を確認する』を参照してください。

ログアウト 厚生労働省

ホーム > 求職活動状況閲覧
求職活動状況

お気に入り求人

お気に入り求人全て表示

応募中求人

※応募中の求人について、求人が無効になった日の翌々月末日を過ぎた場合は、選考が終わった求人一覧に表示されます。
全10件

応募中の求人情報をすべて表示できます。
詳細は、『5.3.1.応募中求人一覧を確認する』を参照してください。

有効

就業時間 (1) 09時00分～17時00分

職種 介護福祉士

受付年月日: 2021年9月21日

求人区分 フ

事業所名 株式会社ハローワークケア

就業場所 東京都千代田区

仕事の内容 グループホーム(2ユニット:18人定員)にて、生活全般の介護サービスを提供いたします。

雇用形態 正社員

賃金 (手当等を含む) 205,000円～290,000円

求人情報の詳細を確認できます。
詳細は、『4.3.検索した求人情報の詳細を確認する』を参照してください。

経験不問 学歴不問 資格不問 時間外労働なし 週休二日制(土日休) 転勤なし 通勤手当あり 駅近(徒歩10分以内) マイカー通勤可 UI/ターン歓迎

トライアル雇用併用

求人数: 1名

応募日: 2021年9月21日 応募方法: オンライン自主応募

新規メッセージを作成 詳細を表示 応募内容を確認 応募を取消

選考が終わった求人

選考が終わった求人全て表示

リンク集 | サイトマップ | サイトポリシー | プライバシーポリシー | 利用規約 | よくある質問 | お問い合わせ先 | 所在地情報 |

All rights reserved, Copyright (C) Employment Security Bureau, Ministry of Health, Labour and Welfare

選考が終わった求人情報をすべて表示できます。
詳細は、『5.4.1.選考が終わった求人一覧を確認する』を参照してください。

5.2

お気に入りの求人を確認する

お気に入りに保存した求人情報を一覧に表示して確認できます。気になった求人情報を再度確認したり、他の情報と比べてみたりするのに便利です。

5.2.1. お気に入り求人一覧を確認する

お気に入りに保存した求人情報をすべて表示して、一覧で確認できます。

■操作手順

- ①「求職活動状況」画面で「お気に入り求人を全て表示」ボタンをクリックします。
- ②「お気に入り求人一覧」画面が表示されます。

■操作手順(詳細)

- ①「求職活動状況」画面で「お気に入り求人を全て表示」ボタンをクリックします。

② 「お気に入り求人一覧」画面が表示されます。

HelloWork Internet Service
ハローワーク インターネットサービス

ログアウト 厚生労働省

ホーム 求人検索 求職活動状況 メッセージ 求職者情報・設定

ホーム > 求職活動状況閲覧 > お気に入り求人リスト閲覧

お気に入り求人一覧

「お気に入り」として保存した求人の一覧です。

並び順 表示件数

4件中 1～4 件を表示 受付年月日順 30件

< 前へ 1 次へ >

職種 介護福祉士		有効	
受付年月日: 2019年5月18日 紹介期限日: 2019年7月31日			
求人区分	フルタイム	就業時間	変形労働時間制 (1) 09:00～17:00
事業所名	株式会社 ハローワークケア	休日	他 週休二日制: その他 年間休日数: 108日
就業場所	東京都千代田区	年齢	制限あり ～59歳以下
仕事の内容	グループホーム(2ユニット:18人定員)にて、ご利用者様に対する生活全般の介護サービスを提供いたします。		
雇用形態	正社員	求人番号	13010-00099999
賃金	205,000円～290,000円	公開範囲	1. 事業所名等を含む求人情報を公開する
経験不問 学歴不問 資格不問 時間外労働なし 週休二日制(土日休) 転勤なし 書類選考なし 通勤手当あり 駅近(徒歩10分以内) マイカー通勤可 U/Iターン歓迎 トライアル雇用併用			
求人数: 1名			
詳細を表示		お気に入りを解除	



「無効となった求人」情報の表示内容

無効となった求人情報は、以下のように表示され、詳細を確認できなくなります。

職種 一般事務		無効	
受付年月日: 2019年5月20日 紹介期限日: 2019年7月31日			
求人区分	フルタイム	求人番号	13010-99999999
事業所名	株式会社 ハローワークライフ		
無効になりましたので閲覧できません。			



お気に入り求人一覧の表示切替

お気に入り求人一覧は、表示順を受付年月日順や紹介期限日順で並び替えたり、一度に表示する件数を指定したりできます。

	並び順	表示件数
123件中 1～30 件を表示	受付年月日順 ▼	30件 ▼

※ページを切り替える場合は、ページ番号をクリックするか、[＜前へ](#) または [次へ＞](#) をクリックします。

[＜前へ](#) 1 2 3 4 5 [次へ＞](#)



お気に入りを解除するときは・・・

お気に入りに登録した求人情報を解除する場合は、[お気に入りを解除](#) ボタンをクリックしてください。



求人情報の詳細を確認するときは・・・

- ・求人情報の詳細を確認したい場合は、[詳細を表示](#) ボタンをクリックしてください。
- ・求人が無効になった場合は、[詳細を表示](#) ボタンが表示されません。

5.3 応募中求人を確認する

応募中求人一覧では、求職者マイページから応募した求人情報のうち選考中のものを確認できます。求人情報の詳しい内容や応募内容を確認したり、求人事業所にメッセージを送ることができます。

5.3.1. 応募中求人一覧を確認する

求職者マイページで応募した求人情報のうち選考中のものをすべて表示して、一覧で確認できます。

■操作手順

- ①「求職活動状況」画面で「**応募中求人を全て表示**」ボタンをクリックします。
- ②「応募中求人一覧」画面が表示されます。

■操作手順(詳細)

- ①「求職活動状況」画面で「**応募中求人を全て表示**」ボタンをクリックします。

HelloWork Internet Service
ハローワーク インターネットサービス

ホーム 求人検索 求職活動状況 メッセージ 求職者情報・設定

ホーム > 求職活動状況閲覧

求職活動状況

お気に入り求人 お気に入り求人を全て表示

応募中求人 ※応募中の求人について、求人が無効になった日の翌々月末日を過ぎた場合は、選考が終わった求人一覧に表示されます。
全10件中応募日が最新のものを表示しています。

応募中求人を全て表示

職種 介護福祉士 有効

受付年月日: 2021年9月21日 紹介期限日: 2021年11月30日

求人区分	フルタイム	就業時間	(1) 09時00分～17時00分
事業所名	株式会社ハローワークケア	休日	土日祝 週休二日制: 毎週 年間休日数: 120日
就業場所	東京都千代田区	年齢	制限あり ～59歳以下
仕事の内容	グループホーム(2ユニット: 18人定員)にて、ご利用者様に対する生活全般の介護サービスを提供いたします。	求人番号	13010-00999999
雇用形態	正社員	公開範囲	1. 事業所名等を含む求人情報を公開する
賃金 (手当等を含む)	205,000円～290,000円		

経験不問 学歴不問 資格不問 時間外労働なし 週休二日制(土日休) 転勤なし 通勤手当あり 駅近(徒歩10分以内) マイカー通勤可 U/Iターン歓迎

トライアル雇用併用

求人数: 1名

② 「応募中求人一覧」画面が表示されます。

HelloWork Internet Service
ハローワーク インターネットサービス

ホーム 求人検索 求職活動状況 メッセージ 求職者情報・設定

ホーム > 求職活動状況閲覧 > 応募中求人一覧

応募中求人一覧

応募時の求人票を確認したい場合は「紹介・応募時の求人票を表示」ボタンをクリックしてください。最新の求人情報を確認したい場合は「詳細を表示」ボタンをクリックしてください。
「応募内容を確認」ボタンから応募情報を確認できます。
応募情報は、応募を取り消したり、求人がハローワークに選考結果を登録したり、求人無効後翌々月末日になると確認できなくなりますので、ご注意ください。
システムの処理上、応募の手続きが完了するまで一定の時間がかかる場合があります。
応募の手続き処理中は「システム処理中」と表示します。「システム処理中」と表示されていても、応募を取り消すことができます。

並び順 表示件数
10件中 1～10 件を表示 応募日の新しい順 30件

< 前へ 1 次へ >

職種	介護福祉士
受付年月日	2021年9月21日
紹介期限日	2021年11月30日
求人区分	フルタイム
事業所名	株式会社
就業場所	東京
仕事の内容	グループ
雇用形態	正社員
賃金 (手当等を含む)	205,000円～290,000円
就業時間	(1) 09時～17時
休日	土日祝
週休二日制	毎週
年勤休日数	120日
年齢	制限あり ～59歳以下
求人番号	1301
公開範囲	1. 専 する
二日制(土日休)	転勤あり
通勤手当あり	駅近(徒歩10分以内)

応募日: 2021年9月21日 応募方法: オンライン自主応募

メッセージを作成できます。
詳細は、『6.3.1. 求人事業所に新規メッセージを送る』を参照してください。

求人情報の詳細を確認できます。
詳細は、『4.3. 検索した求人情報の詳細を確認する』を参照してください。

応募内容を確認できます。
詳細は、『5.3.2. 応募内容を確認する』を参照してください。

応募を取り消すことができます。
詳細は、『4.4.2. 応募を取り消す』を参照してください。

新規メッセージを作成 詳細を表示 応募内容を確認 応募を取消



応募中求人一覧の表示切替

- ・応募中求人一覧は、応募日の新しい順または、応募日の古い順で求人を並び替えて表示できます。
なお、同じ日に求人が複数あった場合は、求人番号の昇順で表示されます。
- ・一度に表示する件数を指定できます。

	並び順	表示件数
123件中 1～30 件を表示	応募日の新しい順 ▼	30件 ▼

※ページを切り替える場合は、ページ番号をクリックするか、<前へ または 次へ> をクリックします。

<前へ 1 2 3 4 5 次へ>



求人情報の詳細を確認するときは・・・

- ・求人情報の詳細を確認したい場合は、詳細を表示 ボタンをクリックしてください。
- ・求人が無効になった場合は、詳細を表示 ボタンが表示されません。



「応募中求人一覧」に掲載している求人情報について

求人の内容は最新のものが表示されています。
応募した後に求人内容が変更されている場合がありますので、ご注意ください。

5.3.2. 応募内容を確認する

求人者マイページに送信した応募情報を確認できます。

■操作手順

- ① 「応募中求人一覧」画面の「**応募内容を確認**」ボタンをクリックします。
- ② 「応募内容確認」画面が表示されます。

■操作手順(詳細)

- ① 「応募中求人一覧」画面の「**応募内容を確認**」ボタンをクリックします。

HelloWork Internet Service
ハローワーク インターネットサービス

ホーム 求人検索 求職活動状況 メッセージ 求職者情報・設定

ホーム > 求職活動状況閲覧 > 応募中求人一覧

応募中求人一覧

応募時の求人票を確認したい場合は「紹介・応募時の求人票を表示」ボタンをクリックしてください。最新の求人情報を確認したい場合は「詳細を表示」ボタンをクリックしてください。
「応募内容を確認」ボタンから応募情報を確認できます。
応募情報、応募を取り消したり、求人がハローワークに選考結果を登録したり、求人無効後翌々月末日になると確認できなくなりますので、ご注意ください。
システムの処理上、応募の手続きが完了するまで一定の時間がかかる場合があります。
応募の手続き処理中は「システム処理中」と表示されていても、応募を取り消すことができます。

並び順 表示件数
10件中 1～10 件を表示 応募日の新しい順 30件

< 前へ 1 次へ >

職種	介護福祉士	有効
受付年月日	2021年9月21日	紹介期限日: 2021年11月30日
求人区分	フルタイム	就業時間 (1) 09時00分～17時00分
事業所名	株式会社ハローワークケア	休日 土日祝 週休二日制: 毎週 年間休日数: 120日
就業場所	東京都千代田区	年齢 制限あり ～59歳以下
仕事の内容	グループホーム(2ユニット:18人定員)にて、ご利用者様に対する生活全般の介護サービスを提供いたします。	求人番号 13010-00999999
雇用形態	正社員	公開範囲 1. 事業所名等を含む求人情報を公開する
賃金 (手当等を含む)	205,000円～290,000円	

経験不問 学歴不問 資格不問 時間外労働なし 週休二日制(土日休) 転勤なし 通勤手当あり 駅近(徒歩10分以内) マイカー通勤可 UI/UX歓迎

トライアル雇用併用

求人数: 1名

応募日: 2021年9月21日 応募方法: オンライン自主応募

新規メッセージを作成 詳細を表示 **応募内容を確認** 応募を取消

② 「応募内容確認」画面が表示されます。

HelloWork Internet Service
ハローワーク インターネットサービス

ログアウト 厚生労働省

ホーム 求人検索 求職活動状況 メッセージ 求職者情報・設定

ホーム > 応募中求人一覧

応募内容確認

応募方法: オンライン/自主応募

求人者マイページに送信した応募情報

志望動機	私はこれまで〇〇を志し〇〇に従事したいと考えて参りましたが、貴社の〇〇については〇〇の面で大変魅力を感じ、是非貴社で働かせていただければと思うようになりました。〇〇については〇〇であるため、〇〇の面では誰にも負けない自信があります。是非〇〇の面で貴社のお役に立ちたいと考えております。
備考	〇〇職を希望いたします。
履歴書、職務経歴書、ジョブ・カード、その他の応募書類	<p>応募書類等 履歴書 職務経歴書 ジョブ・カード</p> <p>応募書類は、求人者がハローワークに選考結果を登録した時点、又は求人無効後翌々月末日時点で、求職者マイページ及び求人者マイページから削除されます。</p>

この応募内容を確認する

閉じる

[リンク集](#) | [サイトマップ](#) | [サイトポリシー](#) | [プライバシーポリシー](#) | [利用規約](#) | [よくあるご質問](#) | [お問い合わせ先](#) | [所在地情報](#) |

All rights reserved, Copyright (C) Employment Security Bureau, Ministry of Health, Labour and Welfare

5.4

選考が終わった求人を表示する

選考が終わった求人一覧では、求職者マイページから応募した求人情報のうち選考が終わったものについて、選考結果を確認することができます。

また、それらの求人の詳しい情報を確認できます。

5.4.1. 選考が終わった求人一覧を確認する

■ 操作手順

- ① 「求職活動状況」画面で「選考が終わった求人を全て表示」ボタンをクリックします。
- ② 「選考が終わった求人一覧」画面が表示されます。

■ 操作手順(詳細)

- ① 「求職活動状況」画面で「選考が終わった求人を全て表示」ボタンをクリックします。

HelloWork Internet Service
ハローワーク インターネットサービス

ホーム 求人検索 求職活動状況 メッセージ 求職者情報・設定

ホーム > 求職活動状況閲覧

求職活動状況

お気に入り求人 お気に入り求人を全て表示

応募中求人 ※応募中の求人について、求人が無効になった日の翌々月末日を過ぎた場合は、選考が終わった求人一覧に表示されます。
全10件中応募日が最新のものを表示しています。 応募中求人を全て表示

職種	介護福祉士	有効
仕事の内容	グループホーム(2ユニット:18人定員)にて、ご利用者様に対する生活全般の介護サービスを提供いたします。	年齢 制限あり ~59歳以下
雇用形態	正社員	求人番号 13010-00999999
賃金 (手当等を含む)	205,000円~290,000円	公開範囲 1. 事業所名等を含む求人情報を公開する
経験不問 学歴不問 資格不問 時間外労働なし 週休二日制(土日休) 転勤なし 通勤手当あり 駅近(徒歩10分以内) マイカー通勤可 U/Iターン歓迎		
トライアル雇用併用		
求人数:1名		
応募日:2021年9月21日 応募方法:オンライン自主応募		
新規メッセージを作成 詳細を表示 応募内容を確認 応募を取消		

選考が終わった求人 選考が終わった求人を全て表示

リンク集 | サイトマップ | サイトポリシー | プライバシーポリシー | 利用規約 | よくあるご質問 | お問い合わせ先 | 所在地情報 |

All rights reserved, Copyright (C) Employment Security Bureau, Ministry of Health, Labour and Welfare

② 「選考が終わった求人一覧」画面が表示されます

HelloWork Internet Service
ハローワーク インターネットサービス

ホーム 求人検索 求職活動状況 メッセージ 求職者情報・設定

ホーム > 求職活動状況閲覧 > 選考が終わった求人一覧

選考が終わった求人一覧

表示件数
1件中 1~1 件を表示 30件

< 前へ 1 次へ >

職種	一般事務	有効
受付年月日: 2021年9月21日	紹介期限日: 2021年11月30日	
求人区分	フルタイム	就業時間
事業所名	株式会社 ハローワークライフ	変形労働時間制制 (1) 09時00分~17時00分
就業場所	東京都千代田区	休日
仕事の内容	介護事務全般(月額費用請求、電話対応、来客対応等)	土日祝 週休二日制: 毎週 年間休日数: 118日
雇用形態	正社員	年齢
賃金 (手当等を含む)	240,000円~255,000円	求人番号
		13010-00099999
		公開範囲
		1. 事業所名等を含む求人情報を公開する

経験不問 学歴不問 資格不問 時間外労働なし 週休二日制(土日休) 転勤なし 書類
U/Iターン歓迎 トライアル雇用併用

求人数: 1名

応募日: 2021年9月21日 応募方法: オンライン自主応募 選考結果: 応募辞退

求人情報の詳細を確認できます。
詳細は、『4.3.検索した求人情報の詳細を確認する』を参照してください。

詳細を表示

注意 「選考が終わった求人一覧」に表示される求人情報

選考が終わった求人一覧画面には、応募取り消しをした求人も表示されます。
また、求人の内容は最新のものが表示されています。
応募した後に求人内容が変更されている場合がありますので、ご注意ください。



選考が終わった求人一覧の表示切替

- ・選考が終わった求人一覧は、応募年月日の降順（新しい順）で表示されます。
なお、同じ日に求人が複数あった場合は、求人番号の昇順で表示されます。
- ・一度に表示する件数を指定できます。

表示件数
123件中 1～30 件を表示

※ページを切り替える場合は、ページ番号をクリックするか、またはをクリックします。

[1](#) [2](#) [3](#) [4](#) [5](#)



求人情報の詳細を確認するときは・・・

- ・求人情報の詳細を確認したい場合は、ボタンをクリックしてください。
- ・求人が無効になった場合は、ボタンが表示されません。

6章 メッセージ機能 を使用する

6.1 メッセージとは

求職者マイページでは、メッセージ機能を使用して、応募中の求人事業所とメッセージのやりとりができます。応募中の求人事業所に質問を送ったり、面接の日程調整などを行ったりして求職活動を効率的に行えます。

また、ハローワークからのお知らせの確認や、求職情報提供サービスにおける地方自治体・地方版ハローワークや民間人材ビジネスとのメッセージのやりとりが可能です。

注意 地方自治体・地方版ハローワークや民間人材ビジネスとのメッセージのやりとりについて

地方自治体・地方版ハローワークや民間人材ビジネスへの求職情報の提供開始は 2022 年 3 月頃を予定しています。地方自治体・地方版ハローワークや民間人材ビジネスとのメッセージのやりとりは求職情報の提供開始後に可能となる予定です。

メッセージ機能でできることは以下のとおりです。

- 送受信したメッセージを確認する
- 応募中の求人事業所にメッセージを送信する
- 受信したメッセージに返信する
- 送受信したメッセージを削除する
- メッセージをブロックする

注意 メッセージについて

メッセージは送受信してから 1 年後に自動的に削除されます。また、ハローワークから送られてきたメッセージには返信できません。

6.2

メッセージを確認する

求職者マイページでメッセージを確認する場合は、「受信メッセージ」画面のメッセージ一覧からメッセージを開きます。

■操作手順

- ① グローバルメニューの「メッセージ」をクリックします。
- ② 「受信メッセージ」画面が表示されます。
メッセージ一覧から確認したいメッセージをクリックします。
- ③ 「メッセージ詳細」画面が表示され、メッセージを確認することができます。

■操作手順(詳細)

- ① グローバルメニューの「メッセージ」をクリックします。



- ② 「受信メッセージ」画面が表示されます。
メッセージ一覧から確認したいメッセージをクリックします。





メッセージ一覧の見方

<input type="checkbox"/> 全て選択	種別	差出人／件名	日時
<input type="checkbox"/>	求人者	株式会社ハローワーク商事 面接日のご案内	2019/10/17 13:44
<input type="checkbox"/>	地方自治体等	株式会社ハローワークサービス	2019/10/17

・「全て選択」のチェックボックスにチェックをつけると、表示されているメッセージ全てを一度に選択できます。

・アイコンは、以下のメッセージの状態を表しています。

	お気に入りに登録しているメッセージです。
	お気に入りに未登録のメッセージです。
	未読のメッセージです。
	既読のメッセージです。
	送信元に返信したメッセージです。

・「種別」は、メッセージ差出人の種別を表示します。「ハローワーク」「求人者」「民間人材ビジネス」「地方自治体等」と表示します。

・「差出人／件名」は、メッセージの差出人とメッセージの件名が表示されます。
クリックするとメッセージの詳細を確認できます。

・「日時」は、メッセージの送受信日時が表示されます。



メッセージの切替

画面の左側には、各メッセージ一覧画面を切り替えられるメニューリストが表示されます。



・「受信メッセージ」は、受信したメッセージの一覧が表示されます。また、未読メッセージ数も表示されます。

・「送信メッセージ」は、送信したメッセージの一覧が表示されます。
詳細については、『6.3.メッセージを送る』を参照してください。

・「削除メッセージ」は、受信メッセージ、送信メッセージで削除したメッセージの一覧が表示されます。
詳細については、『6.4.メッセージを削除する』を参照してください。



メッセージ一覧の表示切替

メッセージ一覧は、表示順を新しい順にするなど並び替えたり、一度に表示する件数を指定したりできます。

並び順

表示件数

12件中 1～10 件を表示

新しい順 ▼

10件 ▼

「並び順」の項目は以下のとおりです。

項目	説明
新しい順	すべてのメッセージが最新の日付順で表示されます。
古い順	すべてのメッセージが古い日付順で表示されます。
お気に入り	すべてのメッセージのうち、お気に入りに登録したメッセージが上位に表示されます。表示順は最新の日付順です。その後ろにお気に入りに登録していないメッセージが最新の日付順で表示されます。
未読	すべてのメッセージのうち、未読のメッセージが上位に表示されます。表示順は最新の日付順です。その後ろに既読メッセージが最新の日付順で表示されます。
※初期設定では、「新しい順」で表示されます。	


※ページを切り替える場合は、ページ番号をクリックするか、<前へ または 次へ> をクリックします。

<前へ 1 2 3 4 5 6～ 次へ>

③ 「メッセージ詳細」画面が表示され、メッセージを確認することができます。



このメッセージをお気に入りに保存したいときは・・・

- ・**お気に入りに保存**ボタンをクリックします。「お気に入り保存の確認」画面が表示されるので、**OK**ボタンをクリックしてください。
- ・お気に入りに保存すると、メッセージ一覧の件名にあるアイコンが、（お気に入り）になります。



このメッセージを削除したいときは・・・

- ・**削除**ボタンをクリックします。削除の詳細については、『6.4.メッセージを削除する』を参照してください。



このメッセージに返信したいときは・・・

- ・**返信**ボタンをクリックします。詳細については、『6.3.2.メッセージに返信する』を参照してください。

6.3

メッセージを送る

応募中の求人事業所に問い合わせ等の新規メッセージを送ったり、求職情報提供サービスにおける地方自治体・地方版ハローワークや民間人材ビジネスから送られてきたメッセージに返信したりできます。

6.3.1. 求人事業所に新規メッセージを送る

「応募中求人一覧」画面から、応募中の求人事業所に新規メッセージを送ります。



新規メッセージを送ることができる求人事業所について

新規メッセージを送ることができる求人事業所は、現在応募中の求人の事業所のみになります。

■操作手順

- ① グローバルメニューの「求職活動状況」をクリックします。
- ② 「求職活動状況」画面が表示されます。
「応募中求人を全て表示」ボタンをクリックします。
- ③ 「応募中求人一覧」画面が表示されます。
メッセージを送りたい求人情報にある「新規メッセージを作成」ボタンをクリックします。
- ④ 「メッセージ新規作成」画面が表示されます。
「件名」と「本文」を入力し、「次へ進む」ボタンをクリックします。
- ⑤ 「メッセージ内容確認」画面が表示されます。
「送信先」、「件名」、「送信内容」を確認し、「完了」ボタンをクリックします。
- ⑥ 「メッセージ送信完了」画面が表示されます。

■操作手順(詳細)

- ① グローバルメニューの「求職活動状況」をクリックします。



- ② 「求職活動状況」画面が表示されます。
 応募中求人全て表示 ボタンをクリックします。

HelloWork Internet Service
ハローワーク インターネットサービス

ログアウト 厚生労働省

ホーム 求人検索 求職活動状況 メッセージ 求職者情報・設定

ホーム > 求職活動状況閲覧

求職活動状況

お気に入り求人 お気に入り求人全て表示

応募中求人 ※応募中の求人について、求人が無効になった日の翌々月末日を過ぎた場合は、選考が終わった求人一覧に表示されます。全10件中応募日が最新のものを表示しています。 応募中求人全て表示

職種 介護福祉士 有効

受付年月日:2021年9月21日 紹介期限日:2021年11月30日

求人区分	フルタイム	就業時間	(1) 09時00分～17時00分
事業所名	株式会社ハローワークケア	休日	土日祝 週休二日制: 毎週 年間休日数: 120日
就業場所	東京都千代田区	年齢	制限あり ～59歳以下
仕事の内容	グループホーム(2ユニット:18人定員)にて、ご利用者様に対する生活全般の介護サービスを提供いたします。	求人番号	13010-00999999
雇用形態	正社員	公開範囲	1. 事業所名等を含む求人情報を公開する
賃金 (手当等を含む)	205,000円～290,000円		

経験不問 学歴不問 資格不問 時間外労働なし 週休二日制(土日休) 転動なし 通勤手当あり 駅近(徒歩10分以内) マイカー通勤可 U/Lターン歓迎 トライアル雇用併用

求人数:1名

応募日:2021年9月21日 応募方法:オンライン自主応募

新規メッセージを作成 詳細を表示 応募内容を確認 応募を取消

- ③ 「応募中求人一覧」画面が表示されます。
 メッセージを送りたい求人情報にある新規メッセージを作成ボタンをクリックします。

HelloWork Internet Service
ハローワーク インターネットサービス

ログアウト 厚生労働省

ホーム 求人検索 求職活動状況 メッセージ 求職者情報・設定

ホーム > 求職活動状況閲覧 > 応募中求人一覧

応募中求人一覧

応募時の求人票を確認したい場合は「紹介・応募時の求人票を表示」ボタンをクリックしてください。最新の求人情報を確認したい場合は「詳細を表示」ボタンをクリックしてください。
 「応募内容を確認」ボタンから応募情報を確認できます。
 応募情報は、応募を取り消したり、求人者がハローワークに選考結果を登録したり、求人無効後翌々月末日になると確認できなくなりますので、ご注意ください。
 システムの処理上、応募の手続きが完了するまで一定の時間がかる場合があります。
 応募の手続き処理中は「システム処理中」と表示します。「システム処理中」と表示されていても、応募を取り消すことができます。

並び順 表示件数

10件中 1 ~ 10 件を表示 応募日の新しい順 30件

< 前へ 1 次へ >

職種	介護福祉士	有効	
受付年月日	2021年9月21日	紹介期限日	2021年11月30日
求人区分	フルタイム	就業時間	(1) 09時00分～17時00分
事業所名	株式会社ハローワークケア	休日	土日祝 週休二日制: 毎週 年間休日数: 120日
就業場所	東京都千代田区	年齢	制限あり ～59歳以下
仕事の内容	グループホーム(ユニット: 18人定員)にて、ご利用者様に対する生活全般の介護サービスを提供いたします。	求人番号	13010-00999999
雇用形態	正社員	公開範囲	1. 事業所名等を含む求人情報を公開する
賃金 (手当等を含む)	205,000円～290,000円		
経験不問 学歴不問 資格不問 時間外労働なし 週休二日制(土日休) 転勤なし 通勤手当あり 駅近(徒歩10分以内) マイカー通勤可 U/Lターン歓迎 トライアル雇用併用			
求人数: 1名			
応募日: 2021年9月21日		応募方法: オンライン自主応募	
新規メッセージを作成		詳細を表示	応募内容を確認
応募を取り消す			

- ④ 「メッセージ新規作成」画面が表示されます。
「件名」と「本文」を入力し、**次へ進む**ボタンをクリックします。

HelloWork Internet Service
ハローワーク インターネットサービス

ホーム 求人検索 求職活動状況 メッセージ 求職者情報・設定

ホーム > メッセージ管理

メッセージ新規作成

メッセージ内容

送信先
株式会社ハローワーク商事

件名 **必須** 60文字以内
営業職への応募の件について

本文 **必須** 1300文字以内
株式会社ハローワーク商事 採用担当様
初めまして、安定 太郎と申します。
貴社の求人内容を見、応募させていただきました。
何卒よろしくお願い致します。

次へ進む

リンク集 | サイトマップ | サイトポリシー | プライバシーポリシー | 利用規約 | よくあるご質問 | お問い合わせ先 | 所在地情報 |

All rights reserved, Copyright (C) Employment Security Bureau, Ministry of Health, Labour and Welfare

- ⑤ 「メッセージ内容確認」画面が表示されます。
「送信先」、「件名」、「送信内容」を確認し、**完了**ボタンをクリックします。

メッセージ内容確認

以下の内容でよろしければ完了ボタンを押してください。

送信先
株式会社ハローワーク商事

件名
営業職への応募の件について

送信内容
株式会社ハローワーク商事 採用担当様
初めまして、安定 太郎と申します。
貴社の求人内容を見、応募させていただきました。
何卒よろしくお願い致します。

キャンセル 完了

⑥ 「メッセージ送信完了」画面が表示されます。



6.3.2. メッセージに返信する

応募中の求人事業所や求職情報提供サービスにおける地方自治体・地方版ハローワークや民間人材ビジネスから送られてきたメッセージに返信する場合は、「受信メッセージ」画面から返信します。

ハローワークやシステムから送られてきたメッセージには返信できません。また、地方自治体・地方版ハローワークや民間人材ビジネスからのメッセージをブロックした場合、ブロック前に受信したメッセージに対する返信はできません。

■操作手順

- ① グローバルメニューの「メッセージ」をクリックします。
- ② 「受信メッセージ」画面が表示されます。
返信したいメッセージをクリックします。
- ③ 「メッセージ詳細」画面が表示されます。
返信ボタンをクリックします。
- ④ 「メッセージ返信」画面が表示されます。
「件名」と「本文」を入力し、次へ進むボタンをクリックします。
- ⑤ 「メッセージ内容確認」画面が表示されます。
「件名」と「送信内容」を確認し、完了ボタンをクリックします。
- ⑥ 「メッセージ送信完了」画面が表示されます。

■操作手順(詳細)

- ① グローバルメニューの「メッセージ」をクリックします。



- ② 「受信メッセージ」画面が表示されます。
返信したいメッセージをクリックします。

- ③ 「メッセージ詳細」画面が表示されます。
返信ボタンをクリックします。

注意 返信ができない…

以下の場合、返信ボタンが無効になりメッセージの返信ができません。連絡したい場合は、電話等により直接連絡してください。

- ・応募中の求人の選考結果登録後から1週間が経過した場合
- ・求人無効後（求人が取り消されたり、有効期限が過ぎた後）の翌々月末を経過した場合
- ・求人事業所の求人者マイページが利用不可（利用制限や退会など）の場合
- ・求職登録の有効期限が過ぎたり、「各種設定」画面で求職状態を切り替えて無効となった場合

- ④ 「メッセージ返信」画面が表示されます。
「件名」と「本文」を入力し、**次へ進む**ボタンをクリックします。

- ⑤ 「メッセージ内容確認」画面が表示されます。
「件名」と「送信内容」を確認し、**完了**ボタンをクリックします。

⑥ 「メッセージ送信完了」画面が表示されます。



6.3.3. 送信したメッセージを確認する

「送信メッセージ」画面から送信したメッセージを確認できます。
どのようなメッセージを送信したかなど送信後に再確認できます。

■ 操作手順

- ① グローバルメニューの「メッセージ」をクリックします。
- ② 「受信メッセージ」画面が表示されます。
メニューリストの「送信メッセージ」をクリックします。
- ③ 「送信メッセージ」画面が表示されます。
メッセージ一覧から確認したいメッセージをクリックします。
- ④ 「メッセージ詳細」画面が表示されます。

■ 操作手順(詳細)

- ① グローバルメニューの「メッセージ」をクリックします。



- ② 「受信メッセージ」画面が表示されます。
メニューリストの「送信メッセージ」をクリックします。

HelloWork Internet Service
ハローワーク インターネットサービス

ホーム 求人検索 求職活動状況 **メッセージ** 求職者情報・設定

ホーム > メッセージ管理

受信メッセージ

並び順 表示件数
新しい順 10件

12件中 1～10 件を表示

削除

< 前へ 1 2 次へ >

<input type="checkbox"/> 全て選択	種別	差出人/件名	日時
<input type="checkbox"/>	求人者	株式会社ハローワーク商事 面接日のご案内	2019/10/17 13:44
<input type="checkbox"/>	地方自治体等	株式会社ハローワークサービス 利用案内メッセージ	2019/10/17 13:43
<input type="checkbox"/>	民間人材ビジ ム	株式会社ハローワーククリニック 利用案内メッセージ	2019/10/17 13:40

- ③ 「送信メッセージ」画面が表示されます。
メッセージ一覧から確認したいメッセージをクリックします。

HelloWork Internet Service
ハローワーク インターネットサービス

ホーム 求人検索 求職活動状況 **メッセージ** 求職者情報・設定

ホーム > メッセージ管理

送信メッセージ

並び順 表示件数
新しい順 10件

2件中 1～2 件を表示

削除

< 前へ 1 次へ >

<input type="checkbox"/> 全て選択	種別	送信先/件名	日時
<input type="checkbox"/>	求人者	株式会社ハローワーク商事 面接日のご案内	2019/10/17 13:53
<input type="checkbox"/>	求人者	株式会社ハローワーク商事 営業職への応募の件について	2019/10/15 14:53

< 前へ 1 次へ >

| [リンク集](#) | [サイトマップ](#) | [サイトポリシー](#) | [プライバシーポリシー](#) | [利用規約](#) | [よくあるご質問](#) | [お問い合わせ先](#) | [所在地情報](#) |

All rights reserved, Copyright (C) Employment Security Bureau, Ministry of Health, Labour and Welfare

④ 「メッセージ詳細」画面が表示されます。

HelloWork Internet Service
ハローワーク インターネットサービス

ホーム 求人検索 求職活動状況 **メッセージ** 求職者情報・設定

ホーム > メッセージ管理
メッセージ詳細

受信メッセージ (9)
送信メッセージ
削除メッセージ

面接日のご案内

削除 お気に入りに保存

安定 太郎
送信先: 株式会社ハローワーク商事
2019年10月17日 13:53


株式会社ハローワーク商事 山田様
お世話になっております。安定 太郎です。
ご連絡ありがとうございます。
下記日程にお伺い致します。
11月12日(土) 13:00
何卒よろしくお願い致します。

リンク集 | サイトマップ | サイトポリシー | プライバシーポリシー | 利用規約 | よくあるご質問 | お問い合わせ先 | 所在地情報 |

All rights reserved, Copyright (C) Employment Security Bureau, Ministry of Health, Labour and Welfare



このメッセージをお気に入りに保存したいときは・・・

- ・**お気に入りに保存**ボタンをクリックします。「お気に入り保存の確認」画面が表示されるので、**OK**ボタンをクリックしてください。
- ・お気に入りに保存すると、メッセージ一覧画面の件名にあるアイコンが、（お気に入り）になります。



このメッセージを削除したいときは・・・

- ・**削除**ボタンをクリックします。削除の詳細については、『6.4.メッセージを削除する』を参照してください。

6.4

メッセージを削除する

「受信メッセージ」画面や「送信メッセージ」画面では、受信したメッセージや送信したメッセージを 1 件ずつ削除したり、複数のメッセージをまとめて削除したりできます。



送信先のメッセージについて

「送信メッセージ」画面にあるメッセージを削除しても、送信済みのメッセージは、送信先では削除されません。メッセージを送信するときは、送信前に内容を十分に確認してから送信してください。

削除したメッセージは、「削除メッセージ」画面で確認できます。
完全に削除したい場合は、「削除メッセージ」画面から削除します。

- (1) 1 件または複数のメッセージを削除する
- (2) メッセージの詳細を確認して削除する
- (3) メッセージを完全に削除する

(1) 1 件または複数のメッセージを削除する

「受信メッセージ」画面や「送信メッセージ」画面から 1 件または複数のメッセージを削除できます。
※ここでは、「受信メッセージ」画面から削除する手順を例に説明します。
※「送信メッセージ」画面でも同じ手順で削除できます。

■操作手順

- ① グローバルメニューの「メッセージ」をクリックします。
- ② 「受信メッセージ」画面が表示されます。
メッセージ一覧から削除したいメッセージのチェックボックスにチェックをつけます。
- ③ **削除**ボタンをクリックします。
- ④ 「削除の確認」画面が表示されます。
削除する場合は **OK** ボタンをクリックしてください。
- ⑤ メッセージが削除され、「受信メッセージ」画面に戻ります。

■操作手順(詳細)

- ① グローバルメニューの「メッセージ」をクリックします。



- ② 「受信メッセージ」画面が表示されます。
メッセージ一覧から削除したいメッセージのチェックボックスにチェックをつけます。



全てのメッセージを削除したいときは・・・

「全て選択」のチェックボックスにチェックをつけます。
※表示されていないメッセージは選択されません。

<input checked="" type="checkbox"/> 全て選択	種別	差出人/件名	日時
<input type="checkbox"/>	求人者	株式会社ハローワーク商事 面接日のご案内	2019/10/17 13:44

③ **削除**ボタンをクリックします。

- ④ 「削除の確認」画面が表示されます。
 削除する場合は **OK** ボタンをクリックしてください。
 ※ **キャンセル** ボタンをクリックすると、直前の画面に戻ります。

- ⑤ メッセージが削除され、「受信メッセージ」画面に戻ります。

(2) メッセージの詳細を確認して削除する

メッセージの詳細を確認してから削除できます。

※ここでは、受信メッセージの詳細画面から削除する手順を例に説明します。

「送信メッセージ」画面でも同じ手順で削除できます。

■操作手順

- ① グローバルメニューの「メッセージ」をクリックします。
- ② 「受信メッセージ」画面が表示されます。
メッセージ一覧から削除したいメッセージをクリックします。
- ③ 「メッセージ詳細」画面が表示されます。
メッセージの内容を確認し、**削除**ボタンをクリックします。
- ④ 「削除の確認」画面が表示されます。
削除する場合は **OK** ボタンをクリックしてください。
- ⑤ メッセージが削除され、「受信メッセージ」画面に戻ります。

■操作手順(詳細)

- ① グローバルメニューの「メッセージ」をクリックします。



- ② 「受信メッセージ」画面が表示されます。
メッセージ一覧から削除したいメッセージをクリックします。



- ③ 「メッセージ詳細」画面が表示されます。
メッセージの内容を確認し、**削除**ボタンをクリックします。



- ④ 「削除の確認」画面が表示されます。
削除する場合は **OK** ボタンをクリックしてください。
※ **キャンセル** ボタンをクリックすると、直前の画面に戻ります。
- ⑤ メッセージが削除され、「受信メッセージ」画面に戻ります。

(3) メッセージを完全に削除する

「受信メッセージ」や「送信メッセージ」から削除したメッセージは、「削除メッセージ」に移動されます。
メッセージを完全に削除する場合は、「削除メッセージ」から削除します。

■操作手順

- ① グローバルメニューの「メッセージ」をクリックします。
- ② 「受信メッセージ」画面が表示されます。
メニューリストの「削除メッセージ」をクリックします。
- ③ 「削除メッセージ」画面が表示されます。
メッセージ一覧から削除したいメッセージのチェックボックスにチェックを入れます。
- ④ 完全に削除ボタンをクリックします。
- ⑤ 「完全に削除の確認」画面が表示されます。
削除する場合は OK ボタンをクリックしてください。
- ⑥ メッセージが削除され、「削除メッセージ」画面に戻ります。

■操作手順(詳細)

- ① グローバルメニューの「メッセージ」をクリックします。



- ② 「受信メッセージ」画面が表示されます。
メニューリストの「削除メッセージ」をクリックします。



- ③ 「削除メッセージ」画面が表示されます。
メッセージ一覧から削除したいメッセージのチェックボックスにチェックをつけます。



HelloWork Internet Service
ハローワーク インターネットサービス

ホーム 求人検索 求職活動状況 **メッセージ** 求職者情報・設定

ホーム > メッセージ管理
削除メッセージ

受信メッセージ (9)
送信メッセージ
削除メッセージ

並び順 表示件数
新しい順 10件

1件中 1~1 件を表示
完全に削除

<input type="checkbox"/> 全て選択	種別	差出人/件名	日時
<input type="checkbox"/>	求人者	株式会社ハローワーク商事 面接日のご案内	2019/10/17 13:44

< 前へ 1 次へ >

リンク集 | サイトマップ | サイトポリシー | プライバシーポリシー | 利用規約 | よくあるご質問 | お問い合わせ先 | 所在地情報 |

All rights reserved, Copyright (C) Employment Security Bureau, Ministry of Health, Labour and Welfare

Point 全てのメッセージを選択したいときは・・・

「全て選択」のチェックボックスにチェックをつけます。
※表示されていないメッセージは選択されません。

<input type="checkbox"/> 全て選択	種別	差出人/件名	日時
<input type="checkbox"/>	求人者	株式会社ハローワーク商事 面接日のご案内	2019/10/17 13:44

- ④ **完全に削除**ボタンをクリックします。

HelloWork Internet Service
ハローワーク インターネットサービス

ホーム 求人検索 求職活動状況 メッセージ 求職者情報・設定

ホーム > メッセージ管理
削除メッセージ

並び順 表示件数
新しい順 10件

1件中 1～1 件を表示

完全に削除

全/選択	種別	差出人/件名	日時
<input checked="" type="checkbox"/>	求人者	株式会社ハローワーク商事 面接日のご案内	2019/10/17 13:44

< 前へ 1 次へ >

リンク集 | サイトマップ | サイトポリシー | プライバシーポリシー | 利用規約 | よくあるご質問 | お問い合わせ先 | 所在地情報 |

All rights reserved, Copyright (C) Employment Security Bureau, Ministry of Health, Labour and Welfare

- ⑤ 「完全に削除の確認」画面が表示されます。
削除する場合は **OK** ボタンをクリックしてください。
※ **キャンセル** ボタンをクリックすると、直前の画面に戻ります。
- ⑥ メッセージが削除され、「削除メッセージ」画面に戻ります。

注意 削除したメッセージについて

完全に削除したメッセージは元に戻せません。



メッセージの詳細を確認して完全に削除したいときは・・・

「削除メッセージ」画面から、該当するメッセージの詳細画面を表示させて、**完全に削除**ボタンをクリックします。



削除メッセージから元のフォルダに戻したいときは・・・

「削除メッセージ」画面から、該当するメッセージの詳細画面を表示させて、**元のフォルダへ戻す**ボタンをクリックします。



6.5

メッセージをブロックする

求職情報提供サービスでは、地方自治体・地方版ハローワークや民間人材ビジネスから送られてくるメッセージをブロック（拒否）できます（受信を希望しない場合。また、個別の団体毎に設定可能）。

ブロックをすると、解除するまでブロックした団体からのメッセージを受信しません。また、返信もできなくなります。

注意

地方自治体・地方版ハローワークや民間人材ビジネスとのメッセージのやりとりについて

地方自治体・地方版ハローワークや民間人材ビジネスへの求職情報の提供開始は 2022 年 3 月頃を予定しています。地方自治体・地方版ハローワークや民間人材ビジネスとのメッセージのやりとりは求職情報の提供開始後に可能となる予定です。

■操作手順

- ① グローバルメニューの「メッセージ」をクリックします。
- ② 「受信メッセージ」画面が表示されます。
メッセージ一覧からブロックしたいメッセージをクリックします。
- ③ 「メッセージ詳細」画面が表示されます。
ブロックボタンをクリックします。
- ④ 「ブロックの確認」画面が表示されます。
ブロックする場合は OK ボタンをクリックしてください。
- ⑤ 「メッセージ詳細」画面に戻ります。
ブロック設定されたことが確認できます。

■操作手順(詳細)

- ① グローバルメニューの「メッセージ」をクリックします。



- ② 「受信メッセージ」画面が表示されます。
メッセージの一覧からブロックしたいメッセージをクリックします。

HelloWork Internet Service
ハローワーク インターネットサービス

ホーム 求人検索 求職活動状況 メッセージ 求職者情報・設定

ホーム > メッセージ管理
受信メッセージ

並び順 表示件数
新しい順 10件

12件中 1～10 件を表示

削除

全て選択	種別	差出人/件名	日時
<input type="checkbox"/>	求人者	株式会社ハローワーク商事 面接日のご案内	2019/10/17 13:44
<input type="checkbox"/>	地方自治体等	株式会社ハローワークサービス 利用案内メッセージ	2019/10/17 13:43
<input type="checkbox"/>	民間人材ビジ	株式会社ハローワーククリニック 利用案内メッセージ	2019/10/17 13:40

- ③ 「メッセージ詳細」画面が表示されます。
ブロックボタンをクリックします。

HelloWork Internet Service
ハローワーク インターネットサービス

ホーム 求人検索 求職活動状況 メッセージ 求職者情報・設定

ホーム > メッセージ管理
メッセージ詳細

一覧へ戻る

利用案内メッセージ

削除 ブロック お気に入りに保存

株式会社ハローワークサービス
送信先: 安定 太郎

2019/10/17 13:43

以下のハローワーク求人・求職情報提供サービスの利用団体から、案内メッセージが届きました。

【利用団体名】株式会社ハローワークサービス
【個人情報管理・苦情処理責任者】
【職業紹介の実績】

1. 利用申請日から起算して過去3カ月以内の常用(※)就職件数 500000件
2. 前年度の就職件数 700000件 うち常用(※)就職件数 600000件
3. 前年度の新規求職申込件数 800000件
4. 前年度の求人数 900000件

※雇用契約において雇用期間の定めがないか又は4カ月以上の雇用期間が定められているもの(季節労働を除く)。

- ④ 「ブロックの確認」画面が表示されます。
ブロックする場合は OK ボタンをクリックしてください。
※キャンセルボタンをクリックすると、直前の画面に戻ります。

- ⑤ 「メッセージ詳細」画面に戻ります。
ブロック設定されたことが確認できます。



ブロックを解除したいときは・・・

- ・ブロック設定したメッセージの詳細画面には、**ブロックを解除**ボタンが表示されます。メッセージの受信を再開したい場合は、**ブロックを解除**ボタンをクリックしてください。詳細については、『6.5.1 ブロックを解除する（メッセージから）』を参照してください。
- ・「求職者情報・設定」画面のブロッケー一覧からもブロックを解除できます。詳細については、『6.5.2 ブロックを解除する（ブロッケー一覧から）』を参照してください。

6.5.1. ブロックを解除する（メッセージから）

求職情報提供サービスにおいてブロックした地方自治体・地方版ハローワークや民間人材ビジネスからのメッセージの受信を再開したい場合は、ブロックを解除できます。

「メッセージ管理」画面からブロック設定しているメッセージの詳細を確認して、ブロックを解除します。

■操作手順

- ① グローバルメニューの「メッセージ」をクリックします。
- ② 「受信メッセージ」画面が表示されます。
メッセージ一覧からブロックを解除したいメッセージをクリックします。
- ③ 「メッセージ詳細」画面が表示されます。
ブロックを解除ボタンをクリックします。
- ④ 「ブロック解除の確認」画面が表示されます。
ブロックを解除する場合は **OK** ボタンをクリックしてください。
- ⑤ 「メッセージ詳細」画面に戻ります。
メッセージの受信が再開されます。

■操作手順(詳細)

- ① グローバルメニューの「メッセージ」をクリックします。



- ② 「受信メッセージ」画面が表示されます。
メッセージ一覧からブロックを解除したいメッセージをクリックします。



- ③ 「メッセージ詳細」画面が表示されます。
 ブロックを解除ボタンをクリックします。



- ④ 「ブロック解除の確認」画面が表示されます。
 ブロックを解除する場合は「OK」ボタンをクリックしてください。
 ※「キャンセル」ボタンをクリックすると、直前の画面に戻ります。

- ⑤ 「メッセージ詳細」画面に戻ります。
 メッセージの受信が再開されます。



6.5.2. ブロックを解除する（ブロッカー一覧から）

ブロックした地方自治体・地方版ハローワークや民間人材ビジネスからのメッセージの受信を再開したい場合は、ブロックを解除できます。

「求職者情報・設定」画面の「ブロッカー一覧」画面から、ブロックしている地方自治体・地方版ハローワークや民間人材ビジネスを指定してブロックを解除します。

■操作手順

- ① グローバルメニューの「求職者情報・設定」をクリックします。
- ② 「求職者情報・設定」画面が表示されます。
「ブロッカー一覧」タブをクリックします。
- ③ 「ブロッカー一覧」画面が表示されます。
ブロックを解除する地方自治体・地方版ハローワークや民間人材ビジネスの名称を確認し、**ブロック解除**ボタンをクリックします。
- ④ ブロックを解除した地方自治体・地方版ハローワークや民間人材ビジネスの名称は、「ブロッカー一覧」画面から削除され、メッセージの受信が再開されます。

■操作手順(詳細)

- ① グローバルメニューの「求職者情報・設定」をクリックします。



- ② 「求職者情報・設定」画面が表示されます。
「ブロッカー一覧」タブをクリックします。



③ 「ブロッケー一覧」画面が表示されます。

ブロックを解除する地方自治体・地方版ハローワークや民間人材ビジネスの名称を確認し、**ブロック解除**ボタンをクリックします。

HelloWork Internet Service
ハローワーク インターネットサービス

ホーム 求人検索 求職活動状況 メッセージ 求職者情報・設定

ホーム > 求職者情報・設定
求職者情報・設定

ジョブ・カードのエクスポート (準備中)

基本情報	求職情報提供等	希望職種・時間等	希望勤務地・賃金	学歴／資格	経歴	障害情報	自己PR	各種設定	ブロッケー一覧				
ブロッケー一覧 あなたがブロック(拒否)した地方自治体・地方版ハローワーク／民間人材ビジネスの一覧です。 ブロックを解除する場合は、「ブロック解除」ボタンをクリックしてください。													
<table border="1"> <thead> <tr> <th>地方自治体・地方版ハローワーク／民間人材ビジネス名</th> <th>ブロック日</th> </tr> </thead> <tbody> <tr> <td>東京都〇〇区役所</td> <td>2021年6月17日</td> </tr> </tbody> </table>								地方自治体・地方版ハローワーク／民間人材ビジネス名	ブロック日	東京都〇〇区役所	2021年6月17日	<div>ブロック解除</div>	
地方自治体・地方版ハローワーク／民間人材ビジネス名	ブロック日												
東京都〇〇区役所	2021年6月17日												

[リンク集](#) | [サイトマップ](#) | [サイトポリシー](#) | [プライバシーポリシー](#) | [利用規約](#) | [よくあるご質問](#) | [お問い合わせ先](#) | [所在地情報](#) |
 All rights reserved, Copyright (C) Employment Security Bureau, Ministry of Health, Labour and Welfare



メッセージの詳細を確認してからブロックを解除したいときは・・・

・『6.5.1 ブロックを解除する（メッセージから）』を参照してください。

④ ブロックを解除した地方自治体・地方版ハローワークや民間人材ビジネスの名称は、「ブロッケー一覧」画面から削除され、メッセージの受信が再開されます。

7章 登録した求職者情報を確認する

7.1 登録した求職者情報を確認する

求職者マイページの「求職者情報・設定」では、ハローワークに登録した求職情報を確認・変更できます。
また、求職状態（有効・無効）を切り替えることもできます。
その他にも、ジョブ・カードをエクスポートしたりできます。



注意 ジョブ・カードのエクスポートについて

ジョブ・カードのエクスポート機能は現在改修中のため、一時的にご利用いただけません。
利用再開の際にはお知らせいたします。

7.1.1. 求職者情報・設定を表示する

求職者マイページの画面上部に表示されているグローバルメニューから「求職者情報・設定」を表示できます。

■操作手順

- ① グローバルメニューの「求職者情報・設定」をクリックします。
- ② 「求職者情報・設定」画面が表示されます。

■操作手順(詳細)

- ① グローバルメニューの「求職者情報・設定」をクリックします。



② 「求職者情報・設定」画面が表示されます。

求職情報を編集できます。
詳細は、『7.1.10.求職情報を変更する』を参照してください。

求職情報を編集

ジョブ・カードのエクスポート
(準備中)

登録日: 2021年9月21日

基本情報 求職情報提供等 希望職種・時間等 希望勤務地・賃金 学歴／資格 経歴 障害情報 自己PR 各種設定 ブロッカー一覧

基本情報

あなたがハローワークインターネットサービスに登録した求職情報です。
登録した情報は公開されています。求職情報を変更する場合は、こちらから編集してください。

各タブをクリックすると、登録した情報を閲覧できます。
『7.1.2.』～『7.1.9.』を参照してください。

氏名

生年月日

性別 男性

最寄り駅

交通手段
○○線△△△駅
最寄り駅から自宅までの交通手段
徒歩
所要時間
5分

電話番号

電話
00-0000-1234 (呼出): 朝日方
携帯電話
000-000-4321

FAX

00-0000-1234

ジョブ・カードをエクスポート(※)できます。
詳細は、『7.1.12.ジョブ・カードをエクスポートする』を参照してください。
※ジョブ・カードのエクスポート機能は現在改修中のため、一時的にご利用いただけません。利用再開の際にはお知らせいたします。

ジョブ・カードのエクスポート(※)

リンク集 | サイトマップ | サイトポリシー | プライバシーポリシー | 利用規約 | よくあるご質問 | お問い合わせ先 | 所在地情報 |

All rights reserved, Copyright (C) Employment Security Bureau, Ministry of Health, Labour and Welfare

7.1.2. 基本情報を確認する

氏名や生年月日、住所や電話番号など基本的な情報を確認できます。

■ 操作手順

- ① 「求職者情報・設定」画面の「基本情報」タブをクリックします。
- ② 「基本情報」画面が表示されます。

■ 操作手順(詳細)

- ① 「求職者情報・設定」画面の「基本情報」タブをクリックします。

HelloWork Internet Service
ハローワーク インターネットサービス

ホーム 求人検索 求職活動状況 メッセージ 求職者情報・設定

ホーム > 求職者情報・設定
求職者情報・設定

求職情報を編集 ジョブ・カードのエクスポート (準備中)

基本情報

あなたがいーろーワークインターネットサービスに登録した求職情報です。
登録した情報を変更したい場合は、求職情報編集画面で変更できます。

氏名 アシタ ユウキ
明日 勇気

- ② 「基本情報」画面が表示されます。

HelloWork Internet Service
ハローワーク インターネットサービス

ホーム 求人検索 求職活動状況 メッセージ 求職者情報・設定

ホーム > 求職者情報・設定
求職者情報・設定

求職情報を編集 ジョブ・カードのエクスポート (準備中)

登録日: 2021年9月21日

基本情報

あなたがいーろーワークインターネットサービスに登録した求職情報です。
登録した情報を変更したい場合は、求職情報編集画面で変更できます。

氏名 アシタ ユウキ
明日 勇気

生年月日 1980年3月1日 (41歳)

性別 男性

7.1.3. 求職情報提供等を確認する

求職情報の公開状況や地方自治体・地方版ハローワークや民間人材ビジネスへの求職情報の提供状況、マイページ以外のハローワークからの連絡可否を確認できます。

■操作手順

- ① 「求職者情報・設定」画面の「求職情報提供等」タブをクリックします。
- ② 「求職情報提供等」画面が表示されます。

■操作手順(詳細)

- ① 「求職者情報・設定」画面の「求職情報提供等」タブをクリックします。

HelloWork Internet Service
ハローワーク インターネットサービス

ホーム 求人検索 求職活動状況 メッセージ 求職者情報・設定

ホーム > 求職者情報・設定

求職者情報・設定

求職情報を編集 ジョブ・カードのエクスポート (準備中)

登録日: 2021年6月22日

基本情報	求職情報提供等	職種・時間等	希望勤務地・賃金	学歴／資格	経歴	障害情報	自己PR	各種設定	ブロッカー一覧																														
<p>基本情報</p> <p>あなたがハローワークインターネットサービスに登録した求職情報です。 登録した情報を変更したい場合は、求職情報編集画面で変更できます。</p> <table border="1"> <tr> <td>氏名</td> <td colspan="9">アシタ ユウキ 明日 勇気</td> </tr> <tr> <td>生年月日</td> <td colspan="9">1980年3月1日 (41歳)</td> </tr> <tr> <td>性別</td> <td colspan="9">男性</td> </tr> </table>										氏名	アシタ ユウキ 明日 勇気									生年月日	1980年3月1日 (41歳)									性別	男性								
氏名	アシタ ユウキ 明日 勇気																																						
生年月日	1980年3月1日 (41歳)																																						
性別	男性																																						

7.登録した求職者情報を確認する 7.1.登録した求職者情報を確認する

② 「求職情報提供等」画面が表示されます。

HelloWork Internet Service
ハローワーク インターネットサービス

ログアウト

厚生労働省

ホーム求人検索求職活動状況メッセージ求職者情報・設定

ホーム > 求職者情報・設定

求職者情報・設定

登録日: 2021年9月21日

求職情報を編集

ジョブ・カードのエクスポート
(準備中)

基本情報	求職情報提供等	希望職種・時間等	希望勤務地・賃金	学歴／資格	経歴	障害情報	自己PR	各種設定	ブロッカー一覧
------	---------	----------	----------	-------	----	------	------	------	---------

求職情報提供等

あなたがいハローワークインターネットサービスに登録した求職情報です。
登録した情報を変更したい場合は、求職情報編集画面で変更できます。

求職情報公開 (求人者への提供)	求職情報を公開しない
求職情報提供 (地方自治体・地方版ハローワーク/民間人材ビジネス への提供)	地方自治体・地方版ハローワーク、民間人材ビジネスともに不可
マイページ以外のハローワークからの連絡可 否	連絡可 郵便、電話、携帯電話、FAX

リンク集 | サイトマップ | サイトポリシー | プライバシーポリシー | 利用規約 | よくあるご質問 | お問い合わせ先 | 所在地情報 |

All rights reserved, Copyright (C) Employment Security Bureau, Ministry of Health, Labour and Welfare

7.1.4. 希望職種・時間等を確認する

希望している就業形態、仕事、勤務時間などを確認できます。

■操作手順

- ① 「求職者情報・設定」画面の「希望職種・時間等」タブをクリックします。
- ② 「希望職種・時間等」画面が表示されます。

■操作手順(詳細)

- ① 「求職者情報・設定」画面の「希望職種・時間等」タブをクリックします。

HelloWork Internet Service
ハローワーク インターネットサービス

ホーム 求人検索 求職活動状況 メッセージ 求職者情報・設定

ホーム > 求職者情報・設定

求職者情報・設定

登録日: 2021年9月21日

求職情報を編集 ジョブ・カードのエクスポート (準備中)

基本情報 求職情報提供等 **希望職種・時間等** 希望勤務地・賃金 学歴／資格 経歴 障害情報 自己PR 各種設定 ブロッカー一覧

基本情報

あなたがハローワークインターネットサービスに登録した求職情報です。
登録した情報を変更したい場合は、求職情報編集画面で変更できます。

氏名 アサカ ユウキ
明日 勇気

- ② 「希望職種・時間等」画面が表示されます。

HelloWork Internet Service
ハローワーク インターネットサービス

ホーム 求人検索 求職活動状況 メッセージ 求職者情報・設定

ホーム > 求職者情報・設定

求職者情報・設定

登録日: 2021年9月21日

求職情報を編集 ジョブ・カードのエクスポート (準備中)

基本情報 求職情報提供等 **希望職種・時間等** 希望勤務地・賃金 学歴／資格 経歴 障害情報 自己PR 各種設定 ブロッカー一覧

希望職種・時間等

あなたがハローワークインターネットサービスに登録した求職情報です。
登録した情報を変更したい場合は、求職情報編集画面で変更できます。

希望就業形態
フルタイム

7.1.5. 希望勤務地・賃金を確認する

希望している勤務地や賃金、こだわり条件などを確認できます。

■操作手順

- ① 「求職者情報・設定」画面の「希望勤務地・賃金」タブをクリックします。
- ② 「希望勤務地・賃金」画面が表示されます。

■操作手順(詳細)

- ① 「求職者情報・設定」画面の「希望勤務地・賃金」タブをクリックします。

HelloWork Internet Service
ハローワーク インターネットサービス

ホーム 求人検索 求職活動状況 メッセージ 求職者情報・設定

ホーム > 求職者情報・設定

求職者情報・設定

登録日: 2021年9月21日

求職情報を編集 ジョブ・カードのエクスポート (準備中)

基本情報 求職情報提供等 希望職種・時間等 **希望勤務地・賃金** 学歴/資格 経歴 障害情報 自己PR 各種設定 ブロッカー一覧

基本情報

あなたがハローワークインターネットサービスに登録した求職情報です。
登録した情報を変更したい場合は、求職情報編集画面で変更できます。

氏名 アンタ ユウキ
明日 勇気

- ② 「希望勤務地・賃金」画面が表示されます。

HelloWork Internet Service
ハローワーク インターネットサービス

ホーム 求人検索 求職活動状況 メッセージ 求職者情報・設定

ホーム > 求職者情報・設定

求職者情報・設定

登録日: 2021年9月21日

求職情報を編集 ジョブ・カードのエクスポート (準備中)

基本情報 求職情報提供等 希望職種・時間等 **希望勤務地・賃金** 学歴/資格 経歴 障害情報 自己PR 各種設定 ブロッカー一覧

希望勤務地・賃金

あなたがハローワークインターネットサービスに登録した求職情報です。
登録した情報を変更したい場合は、求職情報編集画面で変更できます。

希望勤務地
東京都 千代田区
東京都 中央区
東京都 港区

7.1.6. 学歴／資格等を確認する

学歴や訓練情報、保有している資格等の情報を確認できます。

■ 操作手順

- ① 「求職者情報・設定」画面の「学歴／資格」タブをクリックします。
- ② 「学歴／資格」画面が表示されます。

■ 操作手順(詳細)

- ① 「求職者情報・設定」画面の「学歴／資格」タブをクリックします。

HelloWork Internet Service
ハローワーク インターネットサービス

ホーム 求人検索 求職活動状況 メッセージ 求職者情報・設定

ホーム > 求職者情報・設定
求職者情報・設定

登録日: 2021年9月21日

求職情報を編集 ジョブ・カードのエクスポート (準備中)

基本情報	求職情報提供等	希望職種・時間等	希望勤務地・賃金	学歴／資格	経歴	障害情報	自己PR	各種設定	ブロッカー一覧
------	---------	----------	----------	--------------	----	------	------	------	---------

基本情報

あなたがハローワークインターネットサービスに登録した求職情報です。
登録した情報を変更したい場合は、求職情報編集画面で変更できます。

氏名: アシタ ユウキ
明日 勇氣

- ② 「学歴／資格」画面が表示されます。

HelloWork Internet Service
ハローワーク インターネットサービス

ホーム 求人検索 求職活動状況 メッセージ 求職者情報・設定

ホーム > 求職者情報・設定
求職者情報・設定

登録日: 2021年9月21日

求職情報を編集 ジョブ・カードのエクスポート (準備中)

基本情報	求職情報提供等	希望職種・時間等	希望勤務地・賃金	学歴／資格	経歴	障害情報	自己PR	各種設定	ブロッカー一覧
------	---------	----------	----------	--------------	----	------	------	------	---------

学歴／資格

あなたがハローワークインターネットサービスに登録した求職情報です。
登録した情報を変更したい場合は、求職情報編集画面で変更できます。

最終学歴: 大学 求職情報公開 区分: 卒業・修了 卒業年月: 平成17年7月

7.1.7. 経歴を確認する

これまで経験した仕事の内容などを確認できます。

■ 操作手順

- ① 「求職者情報・設定」画面の「経歴」タブをクリックします。
- ② 「経歴」画面が表示されます。

■ 操作手順(詳細)

- ① 「求職者情報・設定」画面の「経歴」タブをクリックします。

HelloWork Internet Service
ハローワーク インターネットサービス

ホーム 求人検索 求職活動状況 メッセージ 求職者情報・設定

ホーム > 求職者情報・設定
求職者情報・設定

登録日: 2021年9月21日

求職情報を編集 ジョブ・カードのエクスポート (準備中)

基本情報 求職情報提供等 希望職種・時間等 希望勤務地・賃金 学歴／資格 **経歴** 障害情報 自己PR 各種設定 ブロッカー一覧

基本情報

あなたがハローワークインターネットサービスに登録した求職情報です。
登録した情報を変更したい場合は、求職情報編集画面で変更できます。

氏名 アシタ ユウキ
明日 勇気

- ② 「経歴」画面が表示されます。

HelloWork Internet Service
ハローワーク インターネットサービス

ホーム 求人検索 求職活動状況 メッセージ 求職者情報・設定

ホーム > 求職者情報・設定
求職者情報・設定

登録日: 2021年9月21日

求職情報を編集 ジョブ・カードのエクスポート (準備中)

基本情報 求職情報提供等 希望職種・時間等 希望勤務地・賃金 学歴／資格 **経歴** 障害情報 自己PR 各種設定 ブロッカー一覧

経歴

あなたがハローワークインターネットサービスに登録した求職情報です。
登録した情報を変更したい場合は、求職情報編集画面で変更できます。

就業形態 雇用形態
雇用 正社員

7.1.8. 障害情報を確認する

【障害情報を登録した方のみ】障害の種類や付随する情報・書類などを確認できます。

■操作手順

- ① 「求職者情報・設定」画面の「障害情報」タブをクリックします。
- ② 「障害情報」画面が表示されます。

■操作手順(詳細)

- ① 「求職者情報・設定」画面の「障害情報」タブをクリックします。

HelloWork Internet Service
ハローワーク インターネットサービス

ホーム 求人検索 求職活動状況 メッセージ 求職者情報・設定

ホーム > 求職者情報・設定

求職者情報・設定

登録日: 2021年9月21日

求職情報を編集 ジョブ・カードのエクスポート (準備中)

基本情報 求職情報提供等 希望職種・時間等 希望勤務地・賃金 学歴／資格 経歴 **障害情報** 自己PR 各種設定 ブロッカー一覧

基本情報

あなたがハローワークインターネットサービスに登録した求職情報です。
登録した情報を変更したい場合は、求職情報編集画面で変更できます。

氏名 アシタ ユウキ
明日 勇気

- ② 「障害情報」画面が表示されます。

HelloWork Internet Service
ハローワーク インターネットサービス

ホーム 求人検索 求職活動状況 メッセージ 求職者情報・設定

ホーム > 求職者情報・設定

求職者情報・設定

登録日: 2021年9月21日

求職情報を編集 ジョブ・カードのエクスポート (準備中)

基本情報 求職情報提供等 希望職種・時間等 希望勤務地・賃金 学歴／資格 経歴 **障害情報** 自己PR 各種設定 ブロッカー一覧

障害情報

あなたがハローワークインターネットサービスに登録した求職情報です。
登録した情報を変更したい場合は、求職情報編集画面で変更できます。

障害の種類等
身体
その他の障害の種類等

7.1.9. 自己PRを確認する

求職情報の公開状況や自己PRの内容を確認できます。

■ 操作手順

- ① 「求職者情報・設定」画面の「自己PR」タブをクリックします。
- ② 「自己PR」画面が表示されます。

■ 操作手順(詳細)

- ① 「求職者情報・設定」画面の「自己PR」タブをクリックします。

HelloWork Internet Service
ハローワーク インターネットサービス

ホーム 求人検索 求職活動状況 メッセージ 求職者情報・設定

ホーム > 求職者情報・設定
求職者情報・設定

登録日: 2021年9月21日

求職情報を編集 ジョブ・カードのエクスポート (準備中)

基本情報	求職情報提供等	希望職種・時間等	希望勤務地・賃金	学歴／資格	経歴	障害情報	自己PR	各種設定	ブロッカー一覧
------	---------	----------	----------	-------	----	------	------	------	---------

基本情報

あなたがハローワークインターネットサービスに登録した求職情報です。
登録した情報を変更したい場合は、求職情報編集画面で変更できます。

氏名 アシタ ユウキ
明日 勇気

- ② 「自己PR」画面が表示されます。

HelloWork Internet Service
ハローワーク インターネットサービス

ホーム 求人検索 求職活動状況 メッセージ 求職者情報・設定

ホーム > 求職者情報・設定
求職者情報・設定

登録日: 2021年9月21日

求職情報を編集 ジョブ・カードのエクスポート (準備中)

基本情報	求職情報提供等	希望職種・時間等	希望勤務地・賃金	学歴／資格	経歴	障害情報	自己PR	各種設定	ブロッカー一覧
------	---------	----------	----------	-------	----	------	------	------	---------

自己PR

あなたがハローワークインターネットサービスに登録した求職情報です。
登録した情報を変更したい場合は、求職情報編集画面で変更できます。

希望職業形態 公開
公開状態
希望就業形態 フルタイム

7.1.10. 求職情報を変更する

登録した求職情報を変更できます。求職情報の変更は「求職者情報・設定」画面で行います。

※ここでは「経歴」を変更する手順を例に説明します。

■操作手順

- ① 「求職者情報・設定」画面で変更したい情報のタブ（ここでは「経歴」タブ）をクリックします。
- ② 「経歴」画面が表示されます。
求職情報を編集ボタンをクリックします。
- ③ 「経歴編集」画面が表示されます。
変更したい項目を修正してください。
- ④ 変更を完了する場合は次へ進むボタンをクリックして、「自己 PR 編集」画面を表示してください。
- ⑤ 画面下部にある確認ボタンをクリックします。
- ⑥ 「求職情報変更申込確認」画面が表示されます。
変更内容を確認し、完了ボタンをクリックします。
- ⑦ 「求職情報変更申込完了」画面が表示されます。

■操作手順(詳細)

- ① 「求職者情報・設定」画面で変更したい情報のタブ（ここでは「経歴」タブ）をクリックします。

HelloWork Internet Service
ハローワーク インターネットサービス

ホーム 求人検索 求職活動状況 メッセージ 求職者情報・設定

ホーム > 求職者情報・設定

求職者情報・設定

登録日: 2021年9月21日

求職情報を編集 ジョブ・カードのエクスポート (準備中)

基本情報 求職情報提供等 希望職種・時間等 希望勤務地・賃金 学歴／資格 経歴 障害情報 自己PR 各種設定 ブロッカー一覧

基本情報

あなたがハローワークインターネットサービスに登録した求職情報です。
登録した情報を変更したい場合は、求職情報編集画面で変更できます。

氏名 アシタ ユウキ
明日 勇気

7.登録した求職者情報を確認する 7.1.登録した求職者情報を確認する

- ② 「経歴」画面が表示されます。
求職情報を編集ボタンをクリックします。

HelloWork Internet Service
ハローワーク インターネットサービス

ホーム 求人検索 求職活動状況 メッセージ 求職者情報・設定

ホーム > 求職者情報・設定

求職者情報・設定

登録日: 2021年9月21日

求職情報を編集 ジョブ・カードのエクスポート (準備中)

基本情報	求職情報提供等	希望職種・時間等	希望勤務地・賃金	学歴／資格	経歴	障害情報	自己PR	各種設定	ブロッカー一覧																	
<h3>経歴</h3> <p>あなたがハローワークインターネットサービスに登録した求職情報です。 登録した情報を変更したい場合は、求職情報編集画面で変更できます。</p> <table border="1"><thead><tr><th>就業形態</th><th>雇用形態</th></tr></thead><tbody><tr><td>雇用</td><td>正社員</td></tr><tr><td>職種</td><td>求職情報公開</td></tr><tr><td>仕事内容</td><td>求職情報公開</td></tr></tbody></table> <hr/> <table border="1"><thead><tr><th>退職(予定)理由</th></tr></thead><tbody><tr><td>自己都合</td></tr><tr><td>その他の退職理由</td></tr><tr><td>-</td></tr><tr><td>退職時(現在)の税込月収</td></tr><tr><td>-</td></tr></tbody></table> <hr/> <table border="1"><thead><tr><th>未就職卒業業者</th></tr></thead><tbody><tr><td>未就職卒業業者である</td></tr><tr><td>-</td></tr></tbody></table>										就業形態	雇用形態	雇用	正社員	職種	求職情報公開	仕事内容	求職情報公開	退職(予定)理由	自己都合	その他の退職理由	-	退職時(現在)の税込月収	-	未就職卒業業者	未就職卒業業者である	-
就業形態	雇用形態																									
雇用	正社員																									
職種	求職情報公開																									
仕事内容	求職情報公開																									
退職(予定)理由																										
自己都合																										
その他の退職理由																										
-																										
退職時(現在)の税込月収																										
-																										
未就職卒業業者																										
未就職卒業業者である																										
-																										

リンク集 | サイトマップ | サイトポリシー | プライバシーポリシー | 利用規約 | よくあるご質問 | お問い合わせ先 | 所在地情報 |

All rights reserved, Copyright (C) Employment Security Bureau, Ministry of Health, Labour and Welfare

7.登録した求職者情報を確認する 7.1.登録した求職者情報を確認する

- ③ 「経歴編集」画面が表示されます。
変更したい項目を修正してください。
- ④ 変更を完了する場合は「次へ進む」ボタンをクリックして、「自己PR編集」画面を表示してください。

HelloWork Internet Service
ハローワーク インターネットサービス

ログアウト 厚生労働省

ホーム 求人検索 求職活動状況 メッセージ 求職者情報・設定

ホーム > 求職者情報・設定

求職者情報・設定

1.基本情報 2.求職情報提供等 3.希望職種・時間等 4.希望勤務地・賃金 5.学歴／資格 6.経歴 7.障害情報 8.自己PR

経歴編集

キャンセル

変更したい項目を修正してください。
編集を完了する場合は、「次へ進む」ボタンで最後の画面まで進み、「完了」ボタンをクリックしてください。

必須 と表示されている項目は、必ず入力してください。
任意 と表示されている項目は、可能な範囲で入力してください。
詳しい入力方法は「[求職情報の入力方法](#)」をご覧ください。

☐ 求職情報公開 と表示されている項目は「求職情報提供等」ページで「求職情報を公開する」を選択した場合、求人者に公開される情報です。「自己PR」ページで個別に公開可否を選択できます。

未就職卒業者

経験した主な仕事を最近のものから順番に入力してください（在職中の方は現在の勤務先）。
過去の仕事の経験は、次にどんな仕事ができるのか考える最も重要な情報です。
「求職情報を公開する」を選択し、経験した主な仕事を公開する場合は、最近のものから5件まで、求人者に公開されます。

就業形態
☒ 雇用 ☐ 自営

雇用形態（任意） 全角30文字以内

正社員、契約社員、派遣社員、アルバイトなど

職種（任意）

011 - 01

「職業分類」ボタンをクリックして、希望した職種を選択してください。

その他の退職理由（任意） 全角100文字以内
紙対行、横40文字で編集します。

退職時（現在の）税込月収（任意） 半角数字
300 万円

(20まで入力可)

未就職卒業者である
☐ 該当 ☒ 非該当 ☐ 未選択

前へ戻る 次へ進む

リンク集 | サイトマップ | サイトポリシー | プライバシーポリシー | 利用規約 | よくあるご質問 | お問い合わせ先 | 所在地情報 |

All rights reserved, Copyright (C) Employment Security Bureau, Ministry of Health, Labour and Welfare



別の画面を変更したいときは・・・

- ・画面下部にある「次へ進む」ボタンまたは「前へ戻る」ボタンをクリックして、該当の画面を表示させてください。

⑤ 画面下部にある確認ボタンをクリックします。

Hello/Work Internet Service
ハローワーク インターネットサービス
ログアウト
厚生労働省

ホーム
求人検索
求職活動状況
メッセージ
求職者情報・設定

ホーム > 求職者情報・設定
求職者情報・設定

1.基本情報
2.求職情報提供等
3.希望職種・時間等
4.希望勤務地・賃金
5.学歴／資格
6.経歴
7.障害情報
8.自己PR

自己PR編集
キャンセル

変更したい項目を修正してください。
編集を完了する場合は、「次へ進む」ボタンで最後の画面まで進み、「完了」ボタンをクリックしてください。

求職情報の公開を希望する項目は、「公開する」にそれぞれチェックしてください。
各項目はこれまで入力した情報が反映されています。入力していない項目はここに表示されません。修正する場合は、入力画面に戻って入力し直してください。
また、「専門知識・技術・能力の内容」「アピールポイント」「その他特記事項」を入力してください。求職情報の公開を希望しない場合や入力を終了する場合は、「完了」ボタンをクリックしてください。

障害の種類等
任意

障害の種類等
障害の有無を指示したい場合は選択してください。

☐身体 ☐知的 ☐精神 ☐発達 ☐難病 ☐高次脳機能障害 ☐その他

※チェックした障害の詳細情報が公開されます。

その他の障害の種類等
その他の障害

身体障害の種類等の詳細
視覚、聴覚、平衡、音声言語、上肢切断、上肢機能、下肢切断、下肢機能、体幹、脳病変上肢機能、脳病変移動機能、心臓、腎臓、呼吸器、ぼうこう直腸等、免疫機能、肝機能、その他の身体障害

その他の身体障害の種類等
その他の身体障害

精神障害の種類等の詳細
統合失調症、そううつ病（そう病、うつ病を含む）、てんかん、その他の精神障害

その他の精神障害の種類等
その他の精神障害

その他特記事項
求職情報公開
任意

② 全角300文字以内
縦10行、横30文字で編集します。

希望する勤務条件（例「勤務時間、休日については柔軟に対応できます」）や仕事をするうえで配慮してほしい事項、「専門知識・技術・能力」や「アピールポイント」以外で入力しなかった事項など、自由に入力できます。

外国籍の方（特別永住者である方を除く）は、在留カードの表面の「在留資格」、「在留期間（満了日）」の欄に記載されている事項を記載ください。また、在留カードの表面の「資格外活動許可欄」の欄に記載がある場合は、「資格外活動許可あり」と記載ください。

（記載例）在留資格：留学、在留期間（満了日）：2022年10月20日、資格外活動許可あり

前へ戻る
確認

| リンク集 | サイトマップ | サイトポリシー | プライバシーポリシー | 利用規約 | よくあるご質問 | お問い合わせ先 | 所在地情報 |

All rights reserved, Copyright (C) Employment Security Bureau, Ministry of Health, Labour and Welfare

- ⑥ 「求職情報変更申込確認」画面が表示されます。
変更内容を確認し、**完了**ボタンをクリックします。

HelloWork Internet Service
ハローワーク インターネットサービス

ホーム 求人検索 求職活動状況 メッセージ 求職者情報・設定 ログアウト 厚生労働省

ホーム > 求職者情報・設定

求職情報変更申込確認

求職情報を変更する場合は、「完了」ボタンを押してください。
内容を修正する場合は、「前へ戻る」ボタンを押して入力画面から修正してください。

基本情報

氏名	アシタ ユウキ 明日 勇気
生年月日	1980年3月1日 (41歳)
性別	男性

求職情報公開	希望期間 令和2年4月～ 働いていた(いる)期間 - 現在の状況 在職中
その他特記事項 求職情報公開	-

前へ戻る **完了**

[リンク集](#) | [サイトマップ](#) | [サイトポリシー](#) | [プライバシーポリシー](#) | [利用規約](#) | [よくあるご質問](#) | [お問い合わせ先](#) | [所在地情報](#)

All rights reserved, Copyright (C) Employment Security Bureau, Ministry of Health, Labour and Welfare

- ⑦ 「求職情報変更申込完了」画面が表示されます。

HelloWork Internet Service
ハローワーク インターネットサービス

ホーム 求人検索 求職活動状況 メッセージ 求職者情報・設定 ログアウト 厚生労働省

ホーム > 求職者情報・設定

求職情報変更申込完了

求職情報の変更申込が完了しました。

ホームへ戻る

[リンク集](#) | [サイトマップ](#) | [サイトポリシー](#) | [プライバシーポリシー](#) | [利用規約](#) | [よくあるご質問](#) | [お問い合わせ先](#) | [所在地情報](#)

All rights reserved, Copyright (C) Employment Security Bureau, Ministry of Health, Labour and Welfare

7.1.11. 求職状態と有効期間を変更する

求職状態（有効・無効）と求職登録の有効期間（日付）を確認できます。
また、求職状態（有効・無効）を切り替えることもできます。

- (1) 求職状態と有効期間を確認する
- (2) 求職状態を有効から無効に切り替える
- (3) 求職状態を無効から有効に切り替える



求職登録の有効期間と求職者マイページについて・・・

- ・求職登録の有効期間は、原則として、ハローワークで求職申込み手続きを行った日の属する月の翌々月末です。
- ・有効期間が過ぎて、求職状態が「無効」になった場合、求職者マイページの一部機能が利用できません。
利用できない機能の詳細については、『9.3.利用不可となる場合など』を参照してください。
求職活動を継続したい場合は、「各種設定」画面で求職状態を無効から有効に切り替えてください。

(1) 求職状態と有効期間を確認する

求職状態（有効・無効）と求職登録の有効期間（日付）を確認できます。

■ 操作手順

- ① 「求職者情報・設定」画面の「各種設定」タブをクリックします。
- ② 「各種設定」画面が表示されます。
「求職状態」で求職状態（有効・無効）と求職登録の有効期間を確認してください。

■ 操作手順(詳細)

- ① 「求職者情報・設定」画面の「各種設定」タブをクリックします。

HelloWork Internet Service
ハローワーク インターネットサービス

ホーム 求人検索 求職活動状況 メッセージ 求職者情報・設定

ホーム > 求職者情報・設定
求職者情報・設定

登録日: 2021年5月6日

求職情報を編集 ジョブ・カードのエクスポート (準備中)

基本情報 求職情報提供等 希望職種・時間等 希望勤務地・賃金 学歴／資格 経歴 自己PR **各種設定** ブロッカー一覧

基本情報

あなたがいハローワークインターネットサービスに登録した求職情報です。
登録した情報を変更したい場合は、求職情報編集画面で変更できます。

氏名 アンタ ユウキ
明日 勇気

7.登録した求職者情報を確認する 7.1.登録した求職者情報を確認する

- ② 「各種設定」画面が表示されます。
「求職状態」で求職状態（有効・無効）と求職登録の有効期間を確認してください。

HelloWork Internet Service
ハローワーク インターネットサービス

ログアウト 厚生労働省

ホーム 求人検索 求職活動状況 メッセージ 求職者情報・設定

ホーム > 求職者情報・設定

求職者情報・設定

ジョブ・カードのエクスポート
(準備中)

基本情報	求職情報提供等	希望職種・時間等	希望勤務地・賃金	学歴／資格	経歴	自己PR	各種設定	ブロック一覧
------	---------	----------	----------	-------	----	------	------	--------

求職状態

求職の有効期間は、原則として登録から翌々月の末日です。
有効期間を過ぎると求職状態が「無効」になり、マイページの一部機能をご利用いただけなくなります。
求職状態(有効/無効)ごとのマイページの利用可能範囲は [求職者マイページで](#) できることをご覧ください。
以下のボタンから求職活動の「有効」「無効」(求職取消)を切り替えることができます。「有効」へ切り替えられない場合は、最寄りのハローワークまでお越しください。

求職状態 有効(期限:2021年7月31日)

求職無効

ログインアカウント

マイページにログインするためのID(メールアドレス)とパスワードです。
変更するには、「アカウントを編集」ボタンをクリックしてください。

ID(メールアドレス)	testd135@mailkoukaitest.ne.jp
パスワード	*****

アカウントを編集

利用安定所・求職登録区分

利用安定所	飯田橋公共職業安定所
求職登録区分	オンライン登録者

マイページ退会

マイページを退会すると、マイページにログインできなくなります。
マイページ退会後30日以内であれば、ログイン画面(「アカウント再登録」ボタン)から利用していたログインアカウント(メールアドレスとパスワード)を入力することで、マイページの利用を再開できます。
マイページ退会後31日以上経過している場合、ハローワークの窓口を利用している方は最寄りのハローワークまでお越しください。
ハローワークの窓口を利用していない方(オンライン登録者)は、ハローワークにお越しくださいと、以前登録していた求職情報を利用してマイページの開設手続きを行うことができます。
ハローワークにお越しにならない場合は、改めてアカウント(メールアドレスとパスワード)と求職情報を登録し直してください。

マイページを退会

リンク集 | サイトマップ | サイトポリシー | プライバシーポリシー | 利用規約 | よくある質問 | お問い合わせ先 | 所在地情報 |

All rights reserved, Copyright (C) Employment Security Bureau, Ministry of Health, Labour and Welfare

ページ 最下部へ

(2) 求職状態を有効から無効に切り替える

求職状態を有効から無効に切り替えることができます。

注意 求職状態の有効から無効への切り替えについて

「オンライン自主応募」中の求人がある場合、求職状態を無効に切り替えることはできません。

■ 操作手順

- ① 「求職者情報・設定」画面の「各種設定」タブをクリックします。
- ② 「各種設定」画面が表示されます。
求職無効ボタンをクリックします。
- ③ 「求職無効切替」画面が表示されます。
求職状態を無効にしたい場合は、「求職無効とする理由」を選択し、**完了**ボタンをクリックします。
- ④ 「求職無効／有効切替完了」画面が表示されます。

■ 操作手順(詳細)

- ① 「求職者情報・設定」画面の「各種設定」タブをクリックします。

Hello!Work Internet Service
ハローワーク インターネットサービス

ログアウト 学生生活

ホーム 求人検索 求職活動状況 メッセージ 求職者情報・設定

ホーム > 求職者情報・設定

求職者情報・設定

求職情報を編集 ジョブ・カードのエクスポート (準備中)

登録日: 2021年5月6日

基本情報	求職情報提供等	希望職種・時間等	希望勤務地・賃金	学歴／資格	経歴	自己PR	各種設定	ブロック一覧
基本情報 あなたがハローワークインターネットサービスに登録した求職情報です。 登録した情報を変更したい場合は、求職情報編集画面で変更できます。								
氏名	アサカ ユウキ 明日 勇気							

7.登録した求職者情報を確認する 7.1.登録した求職者情報を確認する

② 「各種設定」画面が表示されます。

求職無効ボタンをクリックします。

HelloWork Internet Service
ハローワーク インターネットサービス

ホーム 求人検索 求職活動状況 メッセージ 求職者情報・設定

ホーム > 求職者情報・設定

求職者情報・設定

ジョブ・カードのエクスポート (準備中)

基本情報	求職情報提供等	希望職種・時間等	希望勤務地・賃金	学歴／資格	経歴	自己PR	各種設定	ブロック一覧
求職状態								
求職の有効期間は、原則として登録から翌々月の末日です。 有効期間が過ぎると求職状態が「無効」になり、マイページの一部機能をご利用いただけなくなります。 求職状態(有効／無効)ごとのマイページの利用可能範囲は 求職者マイページ でご確認ください。 以下のボタンから求職活動の「有効」「無効」(求職取消)を切り替えることができます。「有効」へ切り替えられない場合は、最寄りのハローワークまでお越しください。								
求職状態		有効(期限: 2021年7月31日)						
								求職無効

③ 「求職無効切替」画面が表示されます。

求職状態を無効にしたい場合は、「求職無効とする理由」を選択し、**完了**ボタンをクリックします。

HelloWork Internet Service
ハローワーク インターネットサービス

ホーム 求職者情報・設定

求職者情報・設定

求職無効切替

求職有効から求職無効に切り替えます。よろしいですか？

求職状態	求職無効とする理由
有効(期限: 2021年7月31日)	<div><input type="radio"/> ハローワークの紹介により就職した</div> <div><input type="radio"/> ハローワークの紹介以外で就職した</div> <div><input checked="" type="radio"/> 就職してはいないがハローワークでの求職活動をやめる</div>

キャンセル 完了

求職状態(有効／無効)ごとのマイページの利用可能範囲は **求職者マイページ** でご確認ください。
以下のボタンから求職活動の「有効」「無効」(求職取消)を切り替えることができます。「有効」へ切り替えられない場合は、最寄りのハローワークまでお越しください。

④ 「求職無効／有効切替完了」画面が表示されます。

Hello!Work Internet Service
ハローワーク インターネットサービス

ログアウト

厚生労働省

ホーム

求人検索

求職活動状況

メッセージ

求職者情報・設定

[ホーム](#) > 求職者情報・設定

求職無効／有効切替完了

求職有効／無効切替が完了しました。

(留意点)
システムの処理上、求職有効／無効切替(求職再申込み、求職取り消し)の手続きが完了するまで一定の時間がかかる場合があります。

(有効切替(求職再申込み)された方へ)
求職情報を確認し、必要に応じて変更してください。
障害のある方(未所登録者)で、障害者手帳を更新した場合や障害の状態等に変更があった場合は、ご利用のハローワークにお越ください。
ハローワークでは、求人情報の提供や職業紹介だけでなく、応募書類の作成や面接に関するアドバイスなども行っていますので、ぜひご利用ください。

ホームへ戻る

[リンク集](#) | [サイトマップ](#) | [サイトポリシー](#) | [プライバシーポリシー](#) | [利用規約](#) | [よくあるご質問](#) | [お問い合わせ先](#) | [所在地情報](#) |

All rights reserved, Copyright (C) Employment Security Bureau, Ministry of Health, Labour and Welfare

(3) 求職状態を無効から有効に切り替える

求職状態を無効から有効に切り替えることができます。

■ 操作手順

- ① 「求職者情報・設定」画面の「各種設定」タブをクリックします。
- ② 「各種設定」画面が表示されます。
求職有効ボタンをクリックします。
- ③ 「求職有効切替」画面が表示されます。
求職状態を有効にしたい場合は、完了ボタンをクリックします。
- ④ 「求職無効／有効切替完了」画面が表示されます。

■ 操作手順(詳細)

- ① 「求職者情報・設定」画面の「各種設定」タブをクリックします。

HelloWork Internet Service
ハローワーク インターネットサービス

ログアウト 厚生労働省

ホーム 求人検索 求職活動状況 メッセージ 求職者情報・設定

ホーム > 求職者情報・設定

求職者情報・設定

求職情報を編集 ジョブ・カードのエクスポート (準備中)

登録日: 2021年5月6日

基本情報 求職情報提供等 希望職種・時間等 希望勤務地・賃金 学歴／資格 経歴 自己PR 各種設定 ブロッカー一覧

基本情報

あなたがいーハローワークインターネットサービスに登録した求職情報です。
登録した情報を変更したい場合は、求職情報編集画面で変更できます。

氏名 アシタ ユウキ
明日 勇気

7.登録した求職者情報を確認する 7.1.登録した求職者情報を確認する

- ② 「各種設定」画面が表示されます。
求職有効ボタンをクリックします。

HelloWork Internet Service
ハローワーク インターネットサービス

ホーム 求人検索 求職活動状況 メッセージ 求職者情報・設定

ホーム > 求職者情報・設定

求職者情報・設定

ジョブ・カードのエクスポート (準備中)

基本情報	求職情報提供等	希望職種・時間等	希望勤務地・賃金	学歴／資格	経歴	自己PR	各種設定	ブロック一覧
求職状態								
求職の有効期限は、原則として登録から翌5月の末日です。 有効期限を過ぎると求職状態が「無効」になり、マイページの一部機能をご利用いただけなくなります。 求職状態(有効/無効)ごとのマイページの利用可能範囲は、 求職者マイページでできること をご覧ください。 以下のボタンから求職活動の「有効」「無効」(求職取り消し)を切り替えることができます。「有効」へ切り替えられない場合は、最寄りのハローワークまでお越しください。								
求職状態		無効(無効年月日:2021年6月24日)						
		求職有効						

- ③ 「求職有効切替」画面が表示されます。
求職状態を有効にしたい場合は、完了ボタンをクリックします。

HelloWork Internet Service
ハローワーク インターネットサービス

ホーム 求人検索 求職活動状況 メッセージ 求職者情報・設定

ホーム > 求職者情報・設定

求職者情報・設定

求職有効切替

求職無効から求職有効に切り替えます。よろしいですか?

基本情報	求職情報提供等	希望職種・時間等	希望勤務地・賃金	学歴／資格	経歴	自己PR	各種設定	ブロック一覧
求職状態								
求職状態		無効(無効年月日:2021年6月24日)						
		キャンセル 完了						

- ④ 「求職無効／有効切替完了」画面が表示されます。

HelloWork Internet Service
ハローワーク インターネットサービス

ホーム 求人検索 求職活動状況 メッセージ 求職者情報・設定

ホーム > 求職者情報・設定

求職無効／有効切替完了

求職有効／無効切替が完了しました。

(留意点)
システムの処理上、求職有効／無効切替(求職再申込み、求職取り消し)の手続きが完了するまで一定の時間がかかる場合があります。

(有効切替(求職再申込み)された方へ)
求職情報を確認し、必要に応じて変更してください。
障害のある方(未所登録者)で、障害者手帳を更新した場合や障害の状態等に変更があった場合は、ご利用のハローワークにお越しください。
ハローワークでは、求職情報の提供や職業紹介だけでなく、応募書類の作成や面接に関するアドバイスなども行っていますので、ぜひご利用ください。

[ホームへ戻る](#)

[リンク集](#) | [サイトマップ](#) | [サイトポリシー](#) | [プライバシーポリシー](#) | [利用規約](#) | [よくあるご質問](#) | [お問い合わせ先](#) | [所在地情報](#) |

All rights reserved, Copyright (C) Employment Security Bureau, Ministry of Health, Labour and Welfare

7.1.12. ジョブ・カードをエクスポートする

マイページに登録している求職情報をジョブ・カード形式のファイルにエクスポートできます。

エクスポートしたジョブ・カード形式のファイルを活用して、キャリア・プランニングの相談を受けたり、他の民間サイトで利用することもできます。



ジョブ・カードのエクスポートについて

ジョブ・カードのエクスポート機能は現在改修中のため、一時的にご利用いただけません。
利用再開の際にはお知らせいたします。



ジョブ・カードについて詳しく知りたい場合は・・・

- ・ジョブ・カードの活用については、お近くの都道府県労働局にお問い合わせください。
- ・以下のページからも参照できます。
『ジョブ・カード制度総合サイト (<http://jobcard.mhlw.go.jp>) 』

■操作手順

- ① 「求職者情報・設定」画面の「ジョブ・カードのエクスポート」ボタンをクリックします。
- ② 「ジョブ・カードのエクスポート」画面が表示されます。
エクスポートしたい様式を選択し、「エクスポート」ボタンをクリックします。
- ③ XML ファイル形式になったジョブ・カードがダウンロードされます。

■操作手順(詳細)

- ① 「求職者情報・設定」画面の「ジョブ・カードのエクスポート」ボタンをクリックします。

HelloWork Internet Service
ハローワーク インターネットサービス

ログアウト 学生労働者

ホーム 求人検索 求職活動状況 メッセージ 求職者情報・設定

ホーム > 求職者情報・設定

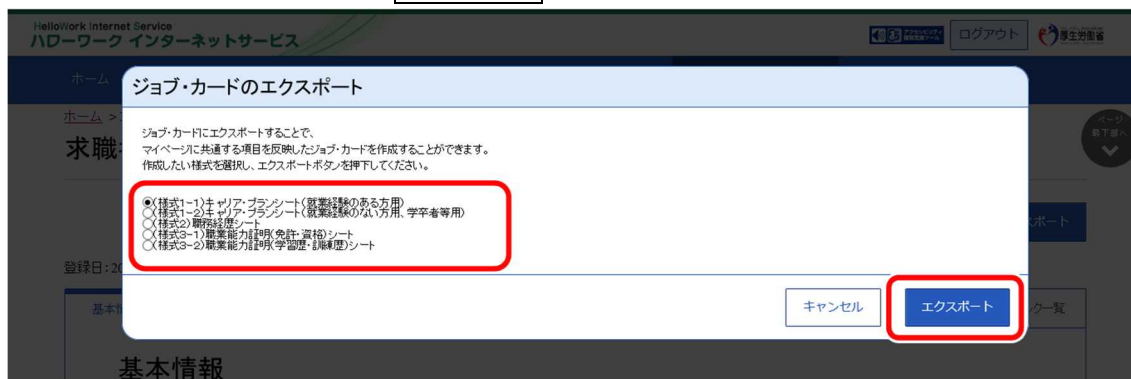
求職者情報・設定

求職情報を編集 ジョブ・カードのエクスポート (準備中)

登録日: 2021年9月21日

基本情報	求職情報提供等	希望職種・時間等	希望勤務地・賃金	学歴／資格	経歴	障害情報	自己PR	各種設定	ブロック一覧
<p>基本情報</p> <p>あなたがハローワークインターネットサービスに登録した求職情報です。 登録した情報を変更したい場合は、求職情報編集画面で変更できます。</p> <p>氏名: アシタ ユウキ 明日 勇気</p>									

- ② 「ジョブ・カードのエクスポート」画面が表示されます。
エクスポートしたい様式を選択し、**エクスポート**ボタンをクリックします。



- ③ XML ファイル形式になったジョブ・カードがダウンロードされます。

8章 アカウント情報を修正する

8.1 アカウント情報を設定する

求職者マイページの「求職者情報・設定」画面にある「各種設定」画面では、アカウント情報を確認・変更できます。

■操作手順

- ① グローバルメニューの「求職者情報・設定」をクリックします。
- ② 「求職者情報・設定」画面が表示されます。
「各種設定」タブをクリックします。
- ③ 「各種設定」画面が表示されます。

■操作手順(詳細)

- ① グローバルメニューの「求職者情報・設定」をクリックします。



- ② 「求職者情報・設定」画面が表示されます。
「各種設定」タブをクリックします。



③ 「各種設定」タブが表示されます。

Hello!Work Internet Service
ハローワーク インターネットサービス

[ログアウト](#)
[学生用電話](#)

[ホーム](#)
[求人検索](#)
[求職活動状況](#)
[メッセージ](#)
[求職者情報・設定](#)

[ホーム](#) > [求職者情報・設定](#)

[求職者情報・設定](#)

[ジョブ・カードのエクスポート \(準備中\)](#)

基本情報	求職情報提供等	希望職種・時間等	希望勤務地・賃金	学歴／資格	経歴	障害情報	自己PR	各種設定	ブロッカー一覧
------	---------	----------	----------	-------	----	------	------	------	---------

求職状態

求職の有効期限は、原則として登録から翌々月の末日です。
有効期限が過ぎると求職状態が「無効」になり、マイページの一部機能をご利用いただけなくなります。
求職状態(有効/無効)ごとのマイページの利用可能範囲は [求職者マイページでできること](#) をご覧ください。
以下のボタンから求職活動の「有効」「無効」(求職期間)を切り替えることができます。「有効」へ切り替えられない場合は、最寄りのハローワークまでお越しください。

求職状態	有効(期限:2021年11月30日)
------	--------------------

[求職無効](#)

ログインアカウント

マイページにログインするためのID(メールアドレス)とパスワードです。
変更するには、「アカウントを編集」ボタンをクリックしてください。

ID(メールアドレス)	hello01@hellowork.ne.jp
パスワード	*****

[アカウントを編集](#)

利用安定所・求職登録区分

利用安定所	飯田橋公共職業安定所
求職登録区分	オンライン登録者

マイページ退会

マイページを退会すると、マイページにログインできなくなります。
マイページ退会後30日以内であれば、ログイン画面(「アカウント再登録」ボタン)から利用していたログインアカウント(メールアドレスとパスワード)を入力することで、マイページの利用を再開できます。
マイページ退会後31日以上経過している場合、ハローワークの窓口を利用している方は最寄りのハローワークまでお越しください。
ハローワークの窓口を利用していない方(オンライン登録者)は、ハローワークにお越し頂くと、以前登録していた求職情報を利用してマイページの開設手続きを行うことができます。
ハローワークにお越しにならない場合は、改めてアカウント(メールアドレスとパスワード)と求職情報を登録し直してください。

[マイページを退会](#)

[リンク集](#) | [サイトマップ](#) | [サイトポリシー](#) | [プライバシーポリシー](#) | [利用規約](#) | [よくある質問](#) | [お問い合わせ先](#) | [所在地情報](#)

All rights reserved, Copyright (C) Employment Security Bureau, Ministry of Health, Labour and Welfare

[ページ最上へ](#)

8.1.1. アカウント情報を編集する

設定済みのアカウント情報を編集・変更します。

■操作手順

- ① 「各種設定」画面の「ログインアカウント」項目にある「アカウントを編集」ボタンをクリックします。
- ② 「ログインアカウント編集」画面が表示されます。
「現在のパスワード」、「新しいID（メールアドレス）」、「新しいパスワード」を入力し、「次へ進む」ボタンをクリックします。
- ③ 「ログインアカウント編集確認」画面が表示されます。
アカウント情報を更新したい場合は、「完了」ボタンをクリックします。
- ④ アカウント情報が更新されます。

■操作手順(詳細)

- ① 「各種設定」画面の「ログインアカウント」項目にある「アカウントを編集」ボタンをクリックします。

HelloWork Internet Service
ハローワーク インターネットサービス

ホーム 求人検索 求職活動状況 メッセージ 求職者情報・設定

ホーム > 求職者情報・設定

求職者情報・設定

ジョブ・カードのエクスポート (準備中)

基本情報	求職情報提供等	希望職種・時間等	希望勤務地・賃金	学歴／資格	経歴	障害情報	自己PR	各種設定	ブロッカー一覧				
<p>求職状態</p> <p>求職の有効期限は、原則として登録から翌々月の末日です。 有効期限が過ぎると求職状態が「無効」になり、マイページの一部機能をご利用いただけなくなります。 求職状態(有効/無効)ごとのマイページの利用可能範囲は 求職者マイページでできることをご覧ください。 以下のボタンから求職活動の「有効」「無効」(求職活動)を切り替えることができます。「有効」へ切り替えられない場合は、最寄りのハローワークまでお越しください。</p> <table border="1"> <tr> <td>求職状態</td> <td>有効(期限: 2021年11月30日)</td> </tr> </table> <p>求職無効</p>										求職状態	有効(期限: 2021年11月30日)		
求職状態	有効(期限: 2021年11月30日)												
<p>ログインアカウント</p> <p>マイページにログインするためのID(メールアドレス)とパスワードです。 変更するには、「アカウントを編集」ボタンをクリックしてください。</p> <table border="1"> <tr> <td>ID(メールアドレス)</td> <td>hello01@hellowork.ne.jp</td> </tr> <tr> <td>パスワード</td> <td>*****</td> </tr> </table> <p>アカウントを編集</p>										ID(メールアドレス)	hello01@hellowork.ne.jp	パスワード	*****
ID(メールアドレス)	hello01@hellowork.ne.jp												
パスワード	*****												

- ② 「ログインアカウント編集」画面が表示されます。
「現在のパスワード」、「新しい ID（メールアドレス）」、「新しいパスワード」を入力し、**次へ進む**ボタンをクリックします。
※「現在のパスワード」は必須入力項目です。

HelloWork Internet Service
ハローワーク インターネットサービス

ホーム 求人検索 求職活動状況 メッセージ 求職者情報・設定

ホーム > 求職者情報・設定

ログインアカウント編集

ログインに使用するアカウント(メールアドレスとパスワード)を変更できます。
現在登録しているパスワードを入力してください。

現在のID(メールアドレス)	hello01@hellowork.ne.jp
現在のパスワード	<div>必須</div> <div>半角数字、英字、記号のすべてを含む8文字以上32文字以内</div>
新しいID(メールアドレス)	<div>任意</div> <div>新しいメールアドレス 半角英数字記号100文字以内</div> <div>新しいメールアドレス(確認用)</div>
新しいパスワード	<div>任意</div> <div>新しいパスワード 半角数字、英字、記号のすべてを含む8文字以上32文字以内</div> <div>新しいパスワード(確認用)</div>

キャンセル **次へ進む**

リンク集 | サイトマップ | サイトポリシー | プライバシーポリシー | 利用規約 | よくあるご質問 | お問い合わせ先 | 所在地情報 |

All rights reserved, Copyright (C) Employment Security Bureau, Ministry of Health, Labour and Welfare

- ③ 「ログインアカウント編集確認」画面が表示されます。
アカウント情報を更新したい場合は、完了ボタンをクリックします。

ログインアカウント編集確認

hello01@hellowork.ne.jp
上記のアカウントを以下のとおり更新しますよろしいですか？

新しいID(メールアドレス)	hello02@hellowork.ne.jp
新しいパスワード	*****

キャンセル 完了

- ④ アカウント情報が更新されます。



メールアドレスを変更すると・・・

- ・変更前と変更後のメールアドレス宛てに、アカウント情報の更新通知が届きます。

9.1 マイページについてのお知らせ

ハローワークインターネットサービスから、アカウントとして登録したメールアドレス宛に自動送信されるメールについて説明します。

No	タイミング	内容	件名
1	アカウント新規登録時	求職者マイページを開設するためにメールアドレスを登録した求職者に対して、パスワード登録をするための認証キーが通知されます。	【ハローワーク】アカウント仮登録完了通知
2	アカウント更新時	マイページのアカウント情報（メールアドレス、パスワード）を更新した旨が通知されます。	【ハローワーク】アカウント更新通知
3	アカウント再登録時	求職者マイページ退会後にアカウントの再登録を申し込むと、再登録するための認証キーが通知されます。	【ハローワーク】アカウント再登録通知
4	パスワード再登録時	パスワードの再登録を申し込んだ際に、認証キーが通知されます。	【ハローワーク】パスワード再登録申込受付通知
5	求職情報登録完了時	求職情報の登録が完了した際に、求職者マイページが開設された旨が通知されます。	【ハローワーク】求職登録完了通知
6	求職情報の一時保存時	登録中の求職情報を一時保存した際に、求職情報の一時保存が完了した旨が通知されます。	【ハローワーク】求職情報の一時保存通知
7	求職情報の一時保存を行ってから7日経過した時	一時保存中の求職情報を削除する旨（予告）が通知されます。	【ハローワーク】求職情報（一時保存）消去予告通知
8	求職情報の一時保存を行ってから14日経過した時	一時保存中の求職情報が削除された旨が通知されます。	【ハローワーク】求職情報（一時保存）の自動消去通知

9.2

マイページを退会する場合

求職者マイページを退会する方法を説明します。マイページから退会すると、マイページにログインできなくなります。



退会の手続きを行わない場合

退会の手続きを行わない場合でも、求職者マイページのアカウントは、求職状態が「無効」になってから5年経過すると、自動的に削除されます。退会後には求職者マイページにログインすることはできません。

■操作手順

- ① グローバルメニューの「求職者情報・設定」をクリックします。
- ② 「求職者情報・設定」画面が表示されます。
「各種設定」タブをクリックします。
- ③ 「各種設定」画面が表示されます。
マイページを退会ボタンを入力します。
- ④ 「求職者マイページ退会確認」画面が表示されます。
完了ボタンをクリックします。
- ⑤ 「求職者マイページ退会完了」画面が表示されます。

■操作手順(詳細)

- ① グローバルメニューの「求職者情報・設定」をクリックします。



- ② 「求職者情報・設定」画面が表示されます。
「各種設定」タブをクリックします。

HelloWork Internet Service
ハローワーク インターネットサービス

ホーム 求人検索 求職活動状況 メッセージ 求職者情報・設定

ホーム > 求職者情報・設定

求職者情報・設定

登録日: 2021年9月21日

求職情報を編集 ジョブ・カードのエクスポート (準備中)

基本情報 求職情報提供等 希望職種・時間等 希望勤務地・賃金 学歴／資格 経歴 障害情報 自己PR **各種設定** ブロッカー一覧

基本情報

- ③ 「各種設定」画面が表示されます。
マイページを退会ボタンをクリックします。
※自主応募中の求人がある場合、マイページを退会ボタンはクリックできません。

HelloWork Internet Service
ハローワーク インターネットサービス

ホーム 求人検索 求職活動状況 メッセージ 求職者情報・設定

ホーム > 求職者情報・設定

求職者情報・設定

ジョブ・カードのエクスポート (準備中)

基本情報 求職情報提供等 希望職種・時間等 希望勤務地・賃金 学歴／資格 経歴 障害情報 自己PR **各種設定** ブロッカー一覧

求職状態

求職の有効期限は、原則として登録から翌々月の末日です。
有効期限が過ぎると求職状態が「無効」になり、マイページの一部機能をご利用いただけなくなります。
求職状態(有効／無効)ごとのマイページの利用可能範囲は、求職者マイページでできることをご覧ください。
以下のボタンから求職活動の「有効／無効」(求職取消)を切り替えることができます。「有効」へ切り替えられない場合は、最寄りのハローワークまでお越しください。

求職状態 有効(期限: 2021年11月30日)

求職無効

ログインアカウント

マイページにログインするためのID(メールアドレス)とパスワードです。
変更するには、「アカウントを編集」ボタンをクリックしてください。

ID(メールアドレス) hello01@hellowork.ne.jp

マイページ退会

マイページを退会すると、マイページにログインできなくなります。
マイページ退会後30日以内であれば、ログイン画面(アカウント再登録ボタン)から利用していたログインアカウント(メールアドレスとパスワード)を入力することで、マイページの利用を再開できます。
マイページ退会後31日以上経過している場合、ハローワークの窓口を利用している方は最寄りのハローワークまでお越しください。
ハローワークの窓口を利用していない方(オンライン登録者)は、ハローワークにお越しいただき、以前登録していた求職情報を利用してマイページの開設手続きを行うことができます。
ハローワークにお越しにならない場合は、改めてアカウント(メールアドレスとパスワード)と求職情報を登録し直してください。

マイページを退会

リンク集 | サイトマップ | サイトポリシー | プライバシーポリシー | 利用規約 | よくある質問 | お問い合わせ先 | 所在地情報 |

All rights reserved, Copyright (C) Employment Security Bureau, Ministry of Health, Labour and Welfare

- ④ 「マイページ退会確認」画面が表示されます。
完了ボタンをクリックします。



- ⑤ 「求職者マイページ退会完了」画面が表示されます。



注意 退会後にマイページの利用を再開するには…

求職者マイページ退会後にマイページの利用を再開する方法は、以下の2通りあります。

(1)求職者マイページ退会後 30 日以内の場合

「求職者マイページログイン」画面にて、**アカウントを再登録**ボタンをクリックし、以前利用していたアカウントのメールアドレスとパスワードを入力してください。

HelloWork Internet Service
ハローワーク インターネットサービス

トップ > ログイン

求職者マイページログイン

アカウントとして登録したメールアドレスとパスワードを入力してください。

ID (メールアドレス)

パスワード

ログイン

[パスワードをお忘れの方](#)

過去30日以内にマイページを退会した方
マイページの利用を再開したい場合は、アカウントの再登録を行います。
「アカウントを再登録」ボタンをクリックし、以前アカウントとして利用していたメールアドレスとパスワードを入力してください。
入力したメールアドレス宛に認証キーが通知されますので、「認証キー入力」画面で入力してください。

アカウントを再登録

マイページ退会後31日以上が経過している方
ハローワークの窓口を利用していた方でマイページの利用を再開したい場合には、最寄りのハローワークまでお越しください。
ハローワークの窓口を利用していない方(オンライン登録者)は、ハローワークにお越しなされると、以前登録した求職情報を利用してマイページの開設手続きを行うことができます。ハローワークにお越しにならない場合は、改めてアカウント(メールアドレスとパスワード)と求職情報を登録し直してください。

[リンク集](#) | [サイトマップ](#) | [サイトポリシー](#) | [プライバシーポリシー](#) | [利用規約](#) | [よくあるご質問](#) | [お問い合わせ先](#) | [所在地情報](#) |

All rights reserved, Copyright (C) Employment Security Bureau, Ministry of Health, Labour and Welfare

(2)求職者マイページ退会後 31 日以上経過している方でハローワークの窓口を利用していない方

ハローワークにお越しいただいた場合は、以前登録していた求職情報を活用してマイページの開設手続きを行うことができます。

ハローワークにお越しにならない場合は、改めてアカウント（メールアドレスとパスワード）と求職情報を登録し直してください。

9.3

利用不可となる場合など

マイページを開設できない方、求職登録が無効となった場合に利用できない機能、一部機能の利用が制限される場合、マイページの利用が不可となる場合について、以下で説明します。

(1) マイページを開設できない方

以下のいずれかに該当する場合、求職者マイページの開設はできません。

- 15 歳以下の方
- 中学・高校在学中（夜間・定時制の生徒を除く）の方

(2) 求職登録が無効となった場合に利用できない機能

求職登録が無効となっている場合は、マイページの機能のうち次の機能はご利用いただけません。

- 求職者情報設定（求職情報の編集）（7 章）
- 求人検索（4 章）
- 求職活動状況（メッセージ送信）（5 章）
- メッセージ管理（メッセージ送信）（6 章）

(3) 一部機能の利用が制限される場合

オンライン自主応募に係る面接不参加（求人者に応募辞退の連絡を行わずに面接に参加しなかったものとして、求人者から報告があった場合）の回数が3か月間で上限を超えた場合は、マイページの機能のうち次の機能はご利用いただけません。

利用制限を解除するためにはハローワークに来所する必要があります。

- 求職者情報設定（求職情報の編集）（7 章）
- 求人検索（オンライン自主応募）（4 章）

(4) マイページの利用が不可となる場合

マイページ利用規約に基づき、ハローワークにおける職業紹介業務の運営を著しく妨げる行為を行った利用者及び利用規約に違反する利用者に対しては、ハローワークは求職者マイページの利用を不可とすることがあります。詳細は、マイページ利用規約をご覧ください。

10章 困ったときは…

10.1 FAQ

求職者マイページのご利用に関して、よくあるご質問と回答を用意してあります。
お問い合わせの前にご確認ください。

■操作手順

- ① 求職者マイページのフッターエリアにある「よくあるご質問」をクリックしてください。
- ② 別ウィンドウに「よくあるご質問」の画面が表示されます。

■操作手順(詳細)

- ① 求職者マイページのフッターエリアにある「よくあるご質問」をクリックしてください。



- ② 別ウィンドウに「よくあるご質問」の画面が表示されます。

10.2 | 問い合わせ先

ハローワークインターネットサービスでの求人情報の検索方法、マイページ操作方法に関するお問い合わせは、以下の連絡先でお受けしております。

【電話によるお問い合わせ先】

電話番号：0570-077450

受付日時：月曜～金曜 9:30～18:00（年末年始、祝日除く）

※ナビダイヤルのため、通話料がかかります

※お客様がご利用の電話回線によっては、接続できない場合があります

【メールによるお問い合わせ先】

E-mail：helpdesk@hd.hellowork.mhlw.go.jp

変更履歴

No.	版数	変更日	変更箇所	変更理由・内容
1	1.3	2021/9/21	全般	新規作成